

คู่มือ การใช้คอมพิวเตอร์ช่วยการตรวจสอบบัญชีสหกรณ์ภาคเกษตร  
เรื่อง การใช้โปรแกรมระบบตรวจสอบสหกรณ์เชิงลึก

ระบบสมาชิกและหุ้น

(ส่วนพัฒนาเพิ่มเติม)

กลุ่มพัฒนาระบบตรวจสอบบัญชีคอมพิวเตอร์  
ศูนย์เทคโนโลยีสารสนเทศ  
กรมตรวจบัญชีสหกรณ์



**การใช้โปรแกรมระบบตรวจสอบสหกรณ์เชิงลึก  
ระบบสมาชิกและหุ้น**

(Cooperative Audit Through System : CATS\_MEMBER)

## คำนำ

คู่มือการใช้คอมพิวเตอร์ช่วยการตรวจสอบบัญชีสหกรณ์ภาคการเกษตร เรื่อง “การใช้โปรแกรมระบบตรวจสอบสหกรณ์เชิงลึก ระบบสมาชิกและหุ้น ส่วนพัฒนาเพิ่มเติม (Cooperative Audit Through System : CATS\_Member)” ได้จัดทำขึ้น โดยมีวัตถุประสงค์เพื่อใช้เป็นแนวทางสำหรับการใช้ CATS ในการตรวจสอบระบบสมาชิกและหุ้น สำหรับสหกรณ์ภาคการเกษตร

กลุ่มพัฒนาระบบตรวจสอบบัญชีคอมพิวเตอร์ หวังเป็นอย่างยิ่งว่าคู่มือเล่มนี้จะสามารถช่วยให้ผู้สอบบัญชีสามารถใช้โปรแกรมระบบตรวจสอบสหกรณ์เชิงลึก ระบบสมาชิกและหุ้น ส่วนพัฒนาเพิ่มเติม (Cooperative Audit Through System : CATS\_Member) ของกรมตรวจบัญชีสหกรณ์ได้อย่างถูกต้องและบรรลุจุดมุ่งหมาย

กลุ่มพัฒนาระบบตรวจสอบบัญชีคอมพิวเตอร์

ศูนย์เทคโนโลยีสารสนเทศ

กรมตรวจบัญชีสหกรณ์

มกราคม 2556

## สารบัญ

|   | หน้า   |
|---|--------|
| คำนำ  |        |
| บทที่ 1    การติดตั้งระบบตรวจสอบสหกรณ์เชิงลึกระบบสมาชิกและหุ้น<br>ขั้นตอนการติดตั้งโปรแกรม CATS | 1 – 1  |
| บทที่ 2    การตรวจสอบระบบสมาชิกและหุ้น  |        |
| 1. เมนูระบบสมาชิกและหุ้น ส่วนพัฒนาเพิ่มเติม   | 2 – 2  |
| 1.1 เมนูนำเข้าข้อมูล GL 2.2   | 2 – 4  |
| 1.2 เมนูหุ้นเคลื่อนไหว  | 2 – 7  |
| 1.3 เมนูหุ้นเทียบ GL  | 2 – 12 |
| 1.4 เมนูค่าธรรมเนียมเทียบ GL  | 2 – 18 |
| 1.5 เมนูสรุปใบสำคัญเพิ่มหุ้นค่าธรรมเนียม  | 2 – 24 |
| 1.6 เมนูทะเบียนหุ้นรหัสสมาชิก   | 2 – 34 |
| 1.7 เมนูทะเบียนหุ้นชื่อสมาชิก   | 2 – 38 |
| 2. เมนูระบบเงินปันผลและเฉลี่ยคืน  | 2 – 42 |
| 2.1 เมนูตรวจสอบการคำนวณเงินปันผล  | 2 – 45 |
| 2.2 เมนูตรวจสอบการจ่ายเงินปันผลเป็นเงินสด   | 2 – 49 |
| 2.3 เมนูการปรับปรุงเงินปันผลและเฉลี่ยคืน  | 2 – 53 |
| 2.4 เมนูสรุปการจ่ายเงินปันผลแต่ละประเภท   | 2 – 56 |
| 2.5 เมนูสรุปปันผลค้างจ่ายรายกลุ่ม   | 2 – 60 |
| 2.6 เมนูสมาชิกลาออกหลังวันสิ้นปีบัญชี   | 2 – 64 |
| 2.7 เมนูตรวจสอบการคำนวณเฉลี่ยคืน  | 2 – 67 |

## บทที่ 1

การติดตั้งโปรแกรมระบบตรวจสอบสหกรณ์เชิงลึก  
ระบบสมาชิกและหุ้น

## ที่ 1

## การติดตั้งโปรแกรมระบบตรวจสอบสหกรณ์เชิงลิกระบบสมาชิกและหุ้น

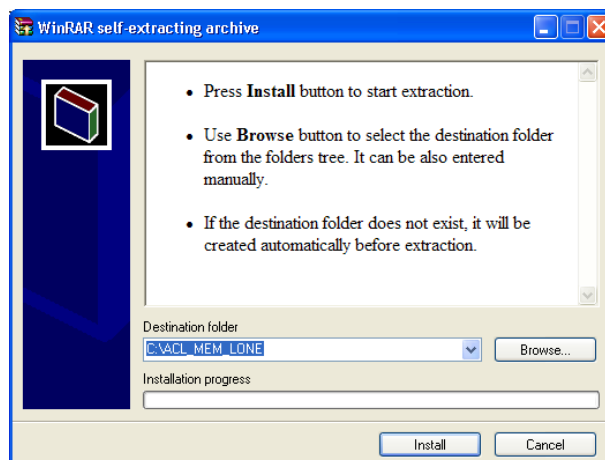
## ขั้นตอนการติดตั้งโปรแกรม CATS

1. Download โปรแกรม ระบบตรวจสอบสหกรณ์เชิงลิกระบบสมาชิกและหุ้น (Cooperative Audit Through System : CATS\_Member) สำหรับสหกรณ์ภาคเกษตรที่เว็บไซต์กลุ่มพัฒนาระบบตรวจสอบบัญชีคอมพิวเตอร์ (สงวนสิทธิ์เฉพาะข้าราชการและพนักงานราชการสังกัดกรมตรวจบัญชีสหกรณ์เท่านั้น)
2. เมื่อทำการ Download โปรแกรมระบบตรวจสอบสหกรณ์เชิงลิกระบบสมาชิกและหุ้น (Cooperative Audit Through System : CATS\_Member) เสร็จเรียบร้อยแล้ว จะได้รับไฟล์ที่มีชื่อว่า CATS9\_Member1\_9\_09092555.exe
3. ทำการ Double Click ที่ไฟล์ CATS9\_Member1\_9\_09092555.exe จะปรากฏหน้าจอ ดังรูปที่ 1 - 1 ติดตั้งโปรแกรม โดยกดปุ่ม Run เพื่อทำการติดตั้ง โปรแกรมระบบตรวจสอบสหกรณ์เชิงลิกระบบสมาชิกและหุ้น



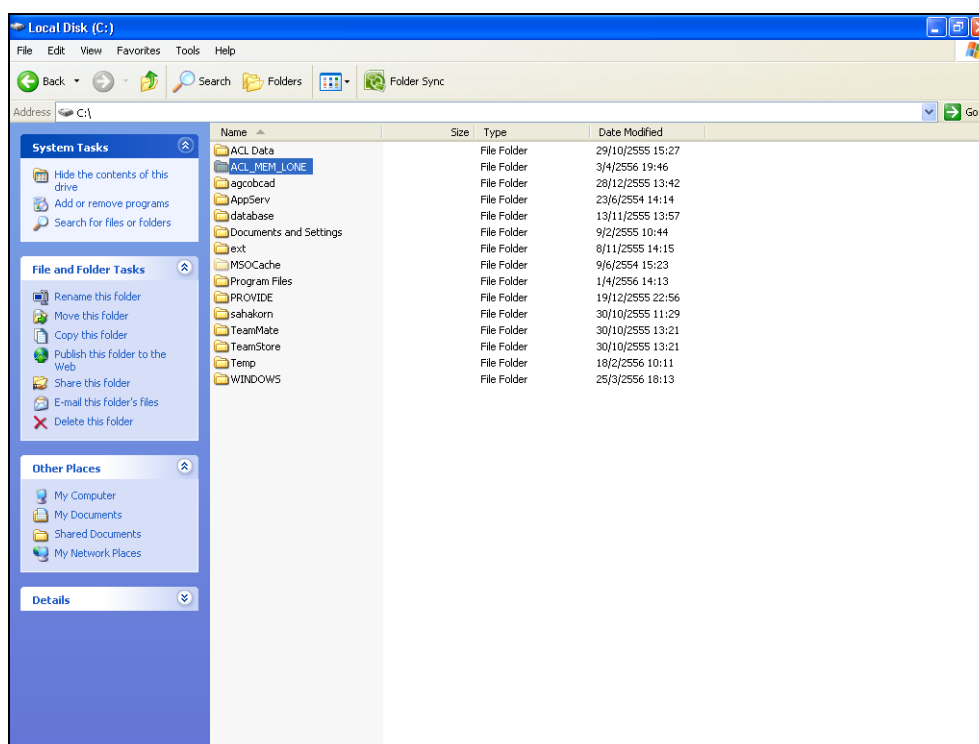
รูปที่ 1 - 1 ติดตั้งโปรแกรม CATS

4. ทำการติดตั้ง โปรแกรมระบบตรวจสอบสหกรณ์เชิงอิเล็กทรอนิกส์ระบบสมาชิกและหุ้น ที่ Drive C โดยการกดปุ่ม Install ดังรูปที่ 1 - 2 ติดตั้งโปรแกรมที่ Drive C โฟลเดอร์ ACL\_MEM\_LONE



รูปที่ 1 - 2 ติดตั้งโปรแกรมที่ Drive C

5. เมื่อทำการติดตั้ง โปรแกรมระบบตรวจสอบสหกรณ์เชิงอิเล็กทรอนิกส์ระบบสมาชิกและหุ้น เสร็จเรียบร้อยแล้ว จะปรากฏโฟลเดอร์ ชื่อ ACL\_MEM\_LONE ที่ Drive C ดังรูปที่ 1 - 3

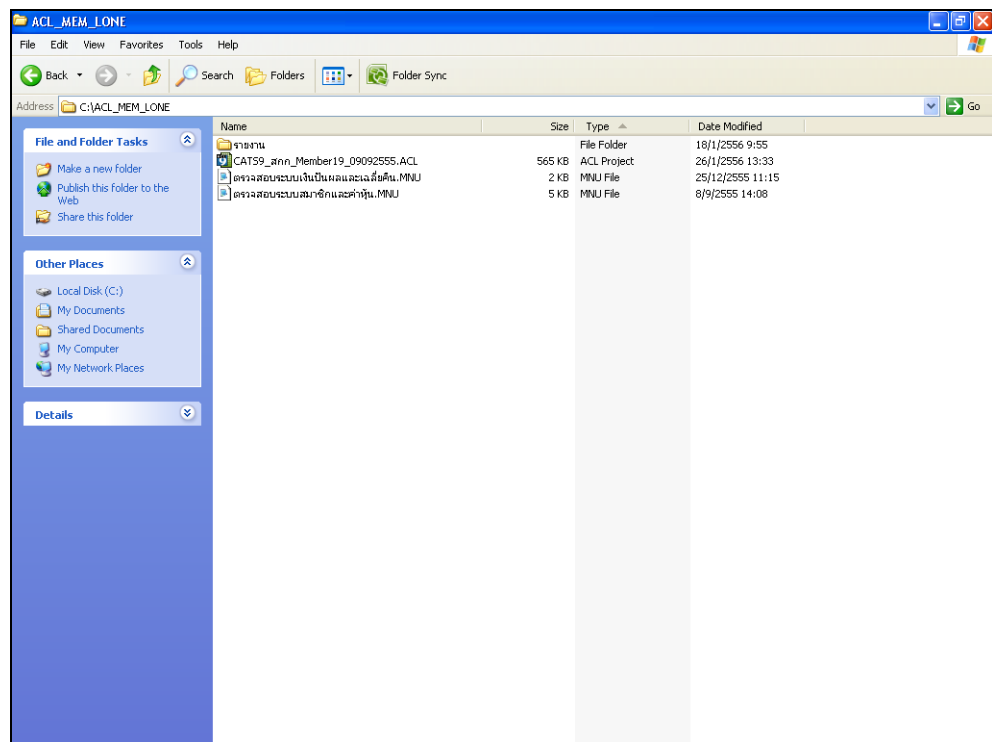


รูปที่ 1 - 3 ACL\_MEM\_LONE

6. Folder : ACL\_MEM\_LONE ระบบตรวจสอบสหกรณ์เชิงลึกระบบสมาชิกและหุ้น ประกอบไปด้วย

- ✦ File Project ชื่อ CATS9\_สกก\_Member19\_09092555.ACL
- ✦ Folder ชื่อ รายงาน
- ✦ File เมนูภาษาไทย ชื่อ ตรวจสอบระบบสมาชิกและค่าหุ้น.MNU
- ✦ File เมนูภาษาไทย ชื่อ ตรวจสอบระบบเงินปันผลและเฉลี่ยคืน.MNU

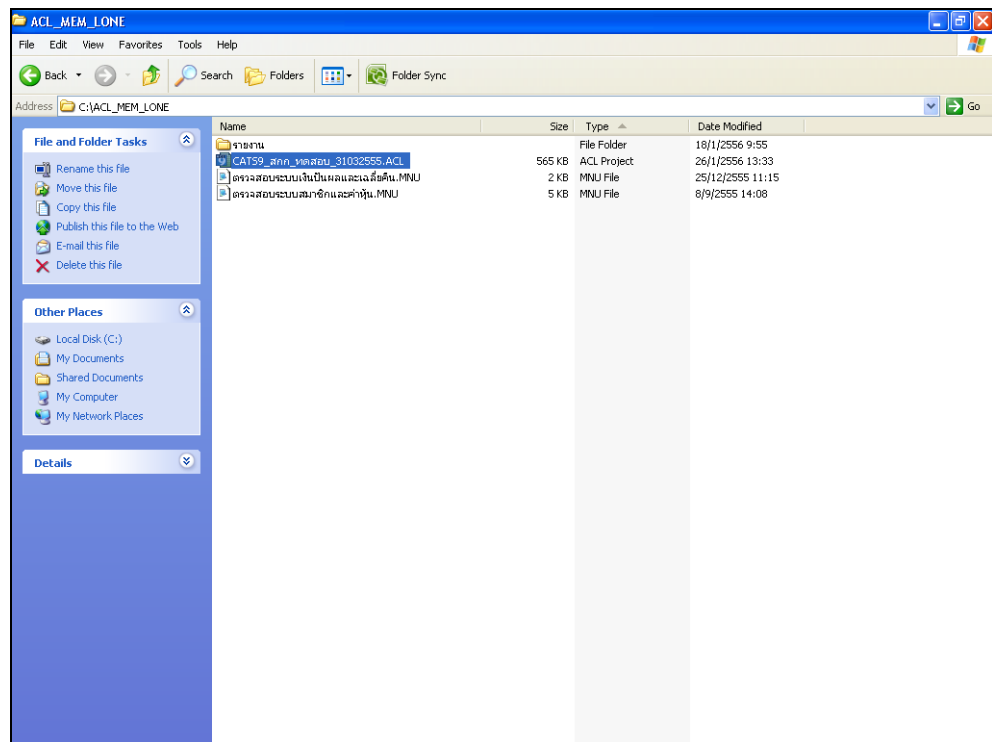
ดังรูปที่ 1 - 4 Folder : ACL\_MEM



รูปที่ 1 - 4 Folder : ACL\_MEM\_LONE

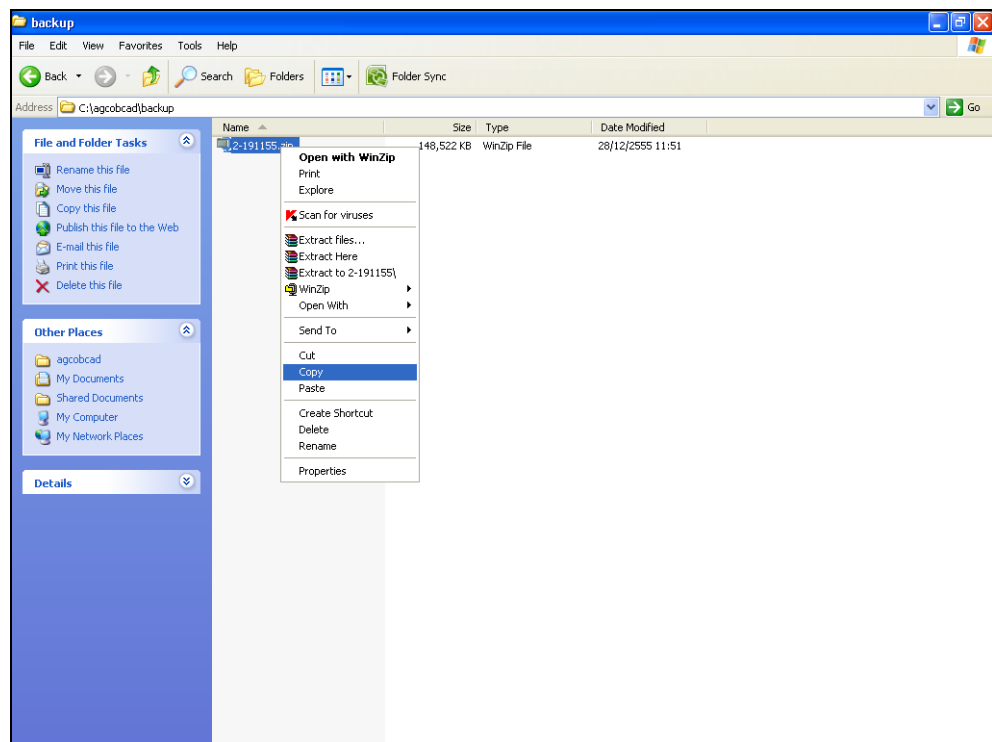


7. เปลี่ยนชื่อ ACL Project ตามชื่อของสหกรณ์ที่ทำการตรวจสอบ ดังรูปที่ 1 - 5 เช่น CATS9\_สกก\_ทดสอบ\_31032555.ACL เป็นต้น



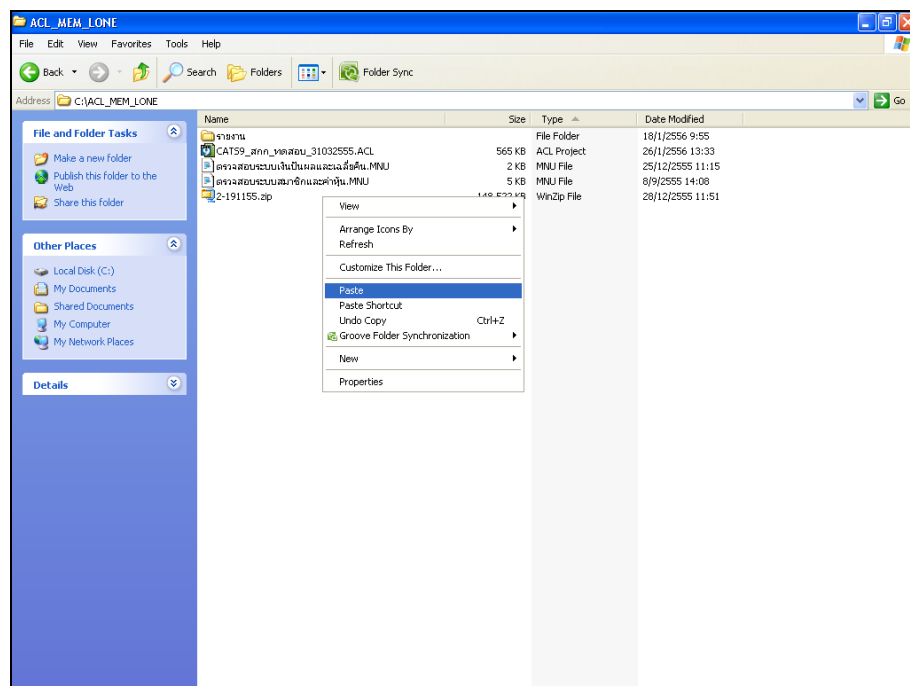
รูปที่ 1 - 5 เปลี่ยนชื่อ ACL Project

8. คัดลอกก่อนข้อมูล ที่ใช้ในการตรวจสอบโปรแกรม ระบบตรวจสอบสหกรณ์เชิงลึก ระบบสมาชิกและหุ้น สำหรับสหกรณ์ภาคเกษตร จาก Drive C:\agcobcad\backup



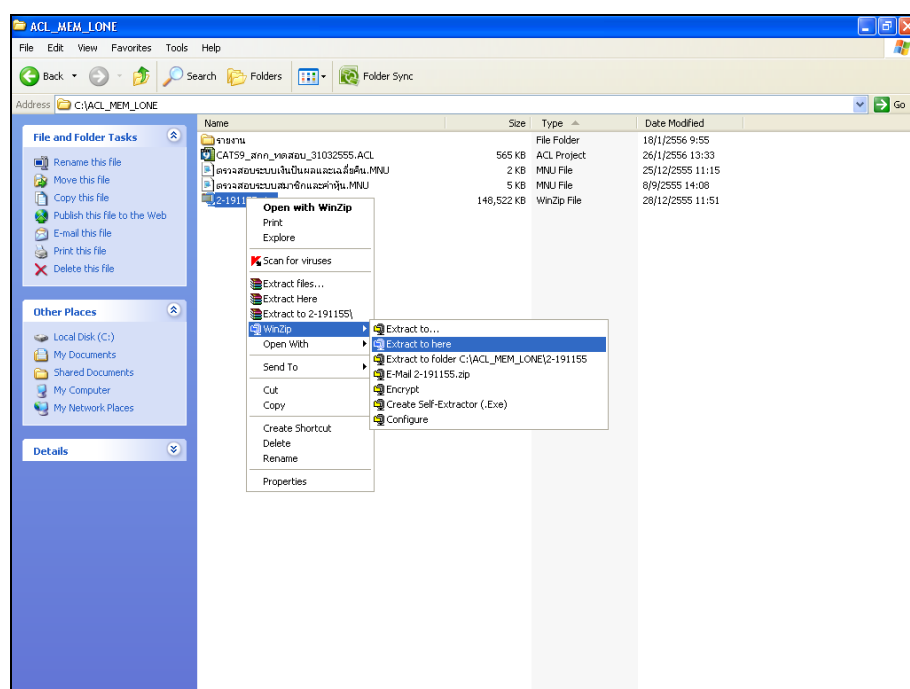
รูปที่ 1 - 6 คัดลอกก่อนข้อมูลระบบสมาชิกและหุ้น

9. คลิกขวา เลือก Paste เพื่อวางก่อนข้อมูล ที่ใช้ในการตรวจสอบโปรแกรมระบบตรวจสอบสหกรณ์เชิงลึก ระบบสมาชิกและหุ้น สำหรับสหกรณ์ภาคเกษตร ไว้ที่ C:\ACL\_MEM\_LONE



รูปที่ 1 - 7 วางก่อนข้อมูลระบบสมาชิกและหุ้น

10. คลิกขวาที่ก่อนข้อมูล 2-191155.zip เพื่อ Unzip ก่อนข้อมูลที่ใช้ในการตรวจสอบโปรแกรมระบบตรวจสอบสหกรณ์เชิงลึก ระบบสมาชิกและหุ้น สำหรับสหกรณ์ภาคเกษตร WinZip ➤ Extract to here



รูปที่ 1 - 8 Unzip ก่อนข้อมูลระบบสมาชิกและหุ้น

ที่ 2

การตรวจสอบระบบสมาชิกและหุ้น

## บทที่ 2

### การตรวจสอบระบบสมาชิกและหุ้น

การพัฒนาระบบตรวจสอบสหกรณ์เชิงลึกสำหรับสหกรณ์ภาคเกษตร จะใช้โปรแกรม ACL เป็นเครื่องมือในการพัฒนา ซึ่งผู้ใช้งานสามารถวิเคราะห์ข้อมูลเพิ่มเติมได้ตามต้องการ ทั้งนี้ได้มีการพัฒนา Standard Scripts ของระบบสมาชิกและหุ้นสำหรับสหกรณ์การเกษตร Version 1.9 ประกอบด้วยเมนูตรวจสอบระบบสมาชิกและหุ้น ดังต่อไปนี้

#### เมนูตรวจสอบระบบสมาชิกและหุ้น

เมนูตรวจสอบระบบสมาชิกและหุ้น สำหรับสหกรณ์ภาคเกษตร ในส่วนเพิ่มเติมประกอบด้วย

➤ **เมนูตรวจสอบระบบสมาชิกและหุ้น ส่วนพัฒนาเพิ่มเติม ประกอบด้วย 7 เมนู**

| ลำดับที่                     | เมนูตรวจสอบ                   | รหัสเมนู    |
|------------------------------|-------------------------------|-------------|
| <b>1. ส่วนพัฒนาเพิ่มเติม</b> |                               |             |
| 1.1                          | นำเข้าข้อมูล GL22             | IMPGL       |
| 1.2                          | หุ้นเคลื่อนไหว                | MS_HUN_01   |
| 1.3                          | หุ้นเทียบ GL                  | MS_HUN_02   |
| 1.4                          | ค่าธรรมเนียมเทียบ GL          | MS_HUN_03   |
| 1.5                          | สรุปใบสำคัญเพิ่มหุ้นธรรมเนียม | MS_HUN_04_0 |
| 1.6                          | ทะเบียนรหัสสมาชิก             | MS_HUN_06   |
| 1.7                          | ทะเบียนหุ้นชื่อสมาชิก         | MS_HUN_05   |

➤ **เมนูตรวจสอบระบบเงินปันผลและเงินเฉลี่ยคืน ประกอบด้วย 7 เมนู**

| ลำดับที่                                   | เมนูตรวจสอบ                       | รหัสเมนู |
|--|-----------------------------------|----------|
| <b>2. ตรวจสอบเงินปันผลและเงินเฉลี่ยคืน</b> |                                   |          |
| 2.1  | ตรวจสอบการคำนวณเงินปันผล          | LE1      |
| 2.2  | ตรวจสอบการจ่ายเงินปันผลเป็นเงินสด | LE2      |
| 2.3  | การปรับปรุงเงินปันผลเฉลี่ยคืน     | LE3      |

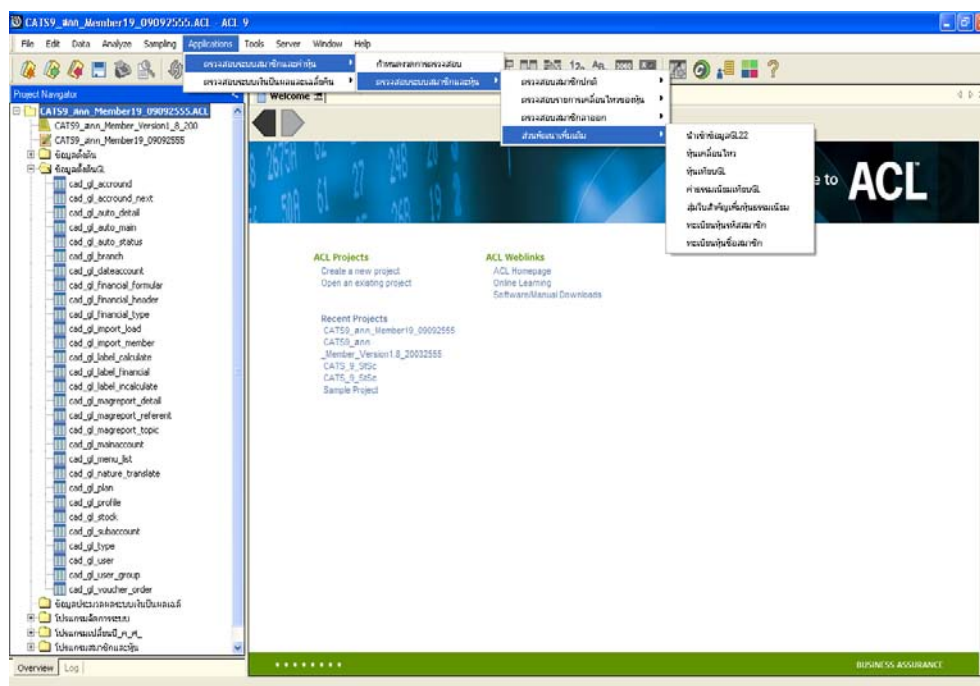
| ลำดับที่ | เมนูตรวจสอบ                     | รหัสเมนู |
|----------|---------------------------------|----------|
| 2.4      | สรุปการจ่ายเงินปันผลแต่ละประเภท | LE4      |
| 2.5      | สรุปเงินปันผลค้างจ่ายรายกลุ่ม   | LE5      |
| 2.6      | สมาชิกลาออกหลังวันสิ้นปี        | LE6      |
| 2.7      | ตรวจสอบการคำนวณเงินเฉลี่ยคืน    | LE7      |

### เมนูส่วนพัฒนาเพิ่มเติม ประกอบด้วย

1. นำเข้าข้อมูลGL22
2. หุ่นเคลื่อนไหว
3. หุ่นเทียบGL
4. ค่าธรรมเนียมเทียบGL
5. สุ่มใบสำคัญเพิ่มหุ้นค่าธรรมเนียม
6. ทะเบียนรหัสสมาชิก
7. ทะเบียนหุ้นชื่อสมาชิก

เลือกเมนู Application ➤ ตรวจสอบระบบสมาชิกและค่าหุ้น ➤ ตรวจสอบระบบสมาชิกและหุ้น ➤ ส่วนพัฒนาเพิ่มเติม ซึ่งประกอบด้วย เมนูส่วนพัฒนาเพิ่มเติมจำนวน 7 เมนู ดังรูปที่ 2 - 1

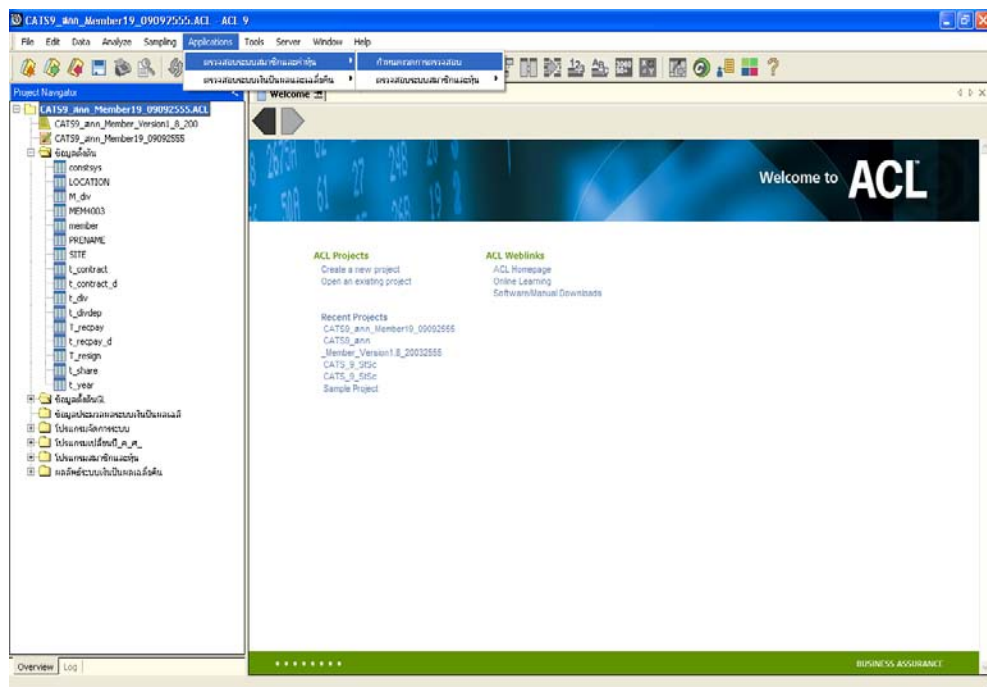
เมนูส่วนพัฒนาเพิ่มเติม



รูปที่ 2 - 1 เมนูส่วนพัฒนาเพิ่มเติม

## กำหนดวงตรวจสอบ

- ก่อนเริ่มทำการตรวจสอบข้อมูลระบบสมาชิกและหุ้น จะต้องกำหนดช่วงเวลาของการตรวจสอบ ดังรูปที่ 2 - 2 เมนูกำหนดวงตรวจสอบ
- การกำหนดช่วงเวลาการตรวจสอบไม่จำเป็นต้องกำหนดใหม่ทุกครั้ง เมื่อมีการเปิดเพิ่มข้อมูล ACL Project โปรแกรมจะเก็บข้อมูลของวงตรวจสอบสุดท้ายที่กำหนดไว้ก่อนปิด ACL Project



รูปที่ 2 - 2 เมนูกำหนดวงตรวจสอบ

- ระบุช่วงการตรวจสอบระบบสมาชิกและหุ้น เช่น สหกรณ์มีรอบปีบัญชี เริ่มตั้งแต่วันที่ 1 เมษายน ถึงวันที่ 31 มีนาคม ของทุกปี ต้องการตรวจสอบของปีปัจจุบัน ซึ่งเริ่มรอบปีบัญชี ตั้งแต่วันที่ 01/04/2555 ถึงวันที่ 31/03/2556 เป็นต้น ดังรูปที่ 2 - 3 กำหนดช่วงวันที่ของรอบปีบัญชี

รูปที่ 2 - 3 กำหนดช่วงวันที่ของรอบปีบัญชี

## 1. ระบบสมาชิกและหุ้น

### 1.1 เมนู : นำเข้าข้อมูลGL22

รหัส Script : IMPGL

#### วัตถุประสงค์การตรวจสอบ

นำข้อมูลระบบบัญชีแยกประเภท เข้าสู่โปรแกรมระบบตรวจสอบสหกรณ์เชิงระบบสมาชิกและหุ้น เพื่อใช้ในการตรวจสอบ

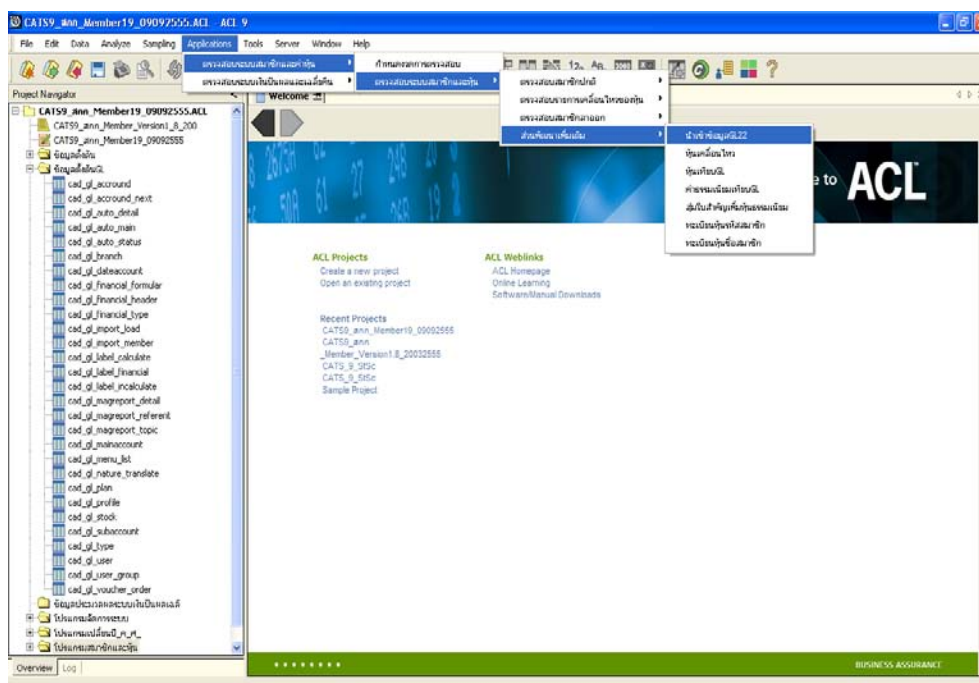
#### หลักฐานที่ใช้ประกอบการตรวจสอบ

1. ฐานข้อมูลระบบบัญชีแยกประเภท โดยทำการเรียกผ่านตัวเชื่อมโยงข้อมูลที่ได้สร้างขึ้นในขั้นตอนการสร้างการเชื่อมโยงข้อมูล (ODBC)

#### วิธีการตรวจสอบ

1. คำสั่ง IMPORT เพื่อดึงข้อมูลจากระบบบัญชีแยกประเภท ผ่านตัวเชื่อมโยงข้อมูล (ODBC)

เลือกเมนู Application ➤ ตรวจสอบระบบสมาชิกและค่าหุ้น ➤ ตรวจสอบระบบสมาชิกและหุ้น ➤ ส่วนพัฒนาเพิ่มเติม ➤ นำเข้าข้อมูลGL22



รูปที่ 2 - 4 เมื่อนำเข้าข้อมูลGL22

## ผลลัพธ์จากการประมวลผล

### ก. วิธีการดูผลลัพธ์

- เมื่อทำการนำเข้าข้อมูลGL เรียบร้อยแล้ว จะปรากฏข้อมูลในตารางที่อยู่ในโฟลเดอร์ข้อมูลเบื้องต้นGL ซึ่งประกอบไปด้วยตารางข้อมูลจำนวน 29 ตาราง ดังนี้

- |                              |                               |
|------------------------------|-------------------------------|
| 1. cad_gl_accround           | 16. cad_gl_magreport_detail   |
| 2. cad_gl_accround_next      | 17. cad_gl_magreport_referent |
| 3. cad_gl_auto_detail        | 18. cad_gl_magreport_topic    |
| 4. cad_gl_auto_main          | 19. cad_gl_mainaccount        |
| 5. cad_gl_auto_status        | 20. cad_gl_menu_list          |
| 6. cad_gl_branch             | 21. cad_gl_nature_translate   |
| 7. cad_gl_dateaccount        | 22. cad_gl_plan               |
| 8. cad_gl_financial_formular | 23. cad_gl_profile            |
| 9. cad_gl_financial_header   | 24. cad_gl_stock              |
| 10. cad_gl_financial_type    | 25. cad_gl_subaccount         |
| 11. cad_gl_import_load       | 26. cad_gl_type               |
| 12. cad_gl_import_member     | 27. cad_gl_user               |
| 13. cad_gl_label_calculate   | 28. cad_gl_user_group         |
| 14. cad_gl_label_financial   | 29. cad_gl_voucher_order      |
| 15. cad_gl_label_incalculate |                               |



## ข. การแสดงผลลัพธ์

- ให้ตรวจสอบข้อมูล โดยโปรแกรมระบบตรวจสอบสหกรณ์เชิงระบบสมาชิกและหุ้น จะนำเข้าสู่ข้อมูลของระบบบัญชีแยกประเภทผ่านตัวเชื่อมโยงข้อมูล (ODBC) ด้วยการ Double Click ที่ตารางทีละตาราง ดังรูปที่ 2 - 5 ผลลัพธ์เมนูนำเข้าสู่ข้อมูล GL22 เพื่อตรวจสอบข้อมูลของแต่ละตารางมีความถูกต้อง ครบถ้วน สมบูรณ์หรือไม่

| bus  | bus type      | bus stock | bus del | bus control | coop num | branch num |
|------|---------------|-----------|---------|-------------|----------|------------|
| 0100 | ธุรกิจเงินฝาก | 0         | N       | Y           | cad      | 00000      |
| 0101 | ธุรกิจเงินฝาก | 0         | N       | N           | cad      | 00000      |
| 0200 | ธุรกิจเงินฝาก | 0         | N       | Y           | cad      | 00000      |
| 0201 | ธุรกิจเงินฝาก | 0         | N       | N           | cad      | 00000      |
| 0300 | ธุรกิจเงินฝาก | 0         | Y       | N           | cad      | 00000      |
| 0301 | ธุรกิจเงินฝาก | 0         | Y       | N           | cad      | 00000      |
| 0302 | ธุรกิจเงินฝาก | 0         | Y       | N           | cad      | 00000      |
| 0303 | ธุรกิจเงินฝาก | 0         | Y       | N           | cad      | 00000      |
| 0304 | ธุรกิจเงินฝาก | 0         | Y       | N           | cad      | 00000      |
| 0305 | ธุรกิจเงินฝาก | 0         | Y       | N           | cad      | 00000      |
| 0306 | ธุรกิจเงินฝาก | 0         | Y       | N           | cad      | 00000      |
| 0400 | ธุรกิจเงินฝาก | 0         | Y       | N           | cad      | 00000      |
| 0401 | ธุรกิจเงินฝาก | 0         | Y       | N           | cad      | 00000      |
| 0500 | ธุรกิจเงินฝาก | 0         | Y       | N           | cad      | 00000      |
| 0501 | ธุรกิจเงินฝาก | 0         | Y       | N           | cad      | 00000      |
| 0502 | ธุรกิจเงินฝาก | 0         | Y       | N           | cad      | 00000      |
| 0503 | ธุรกิจเงินฝาก | 0         | Y       | N           | cad      | 00000      |
| 0504 | ธุรกิจเงินฝาก | 0         | Y       | N           | cad      | 00000      |
| 0505 | ธุรกิจเงินฝาก | 0         | Y       | N           | cad      | 00000      |
| 0506 | ธุรกิจเงินฝาก | 0         | Y       | N           | cad      | 00000      |
| 0600 | ธุรกิจเงินฝาก | 0         | N       | Y           | cad      | 00000      |
| 0601 | ธุรกิจเงินฝาก | 0         | N       | N           | cad      | 00000      |
| 0900 | โครงการ       | 1         | Y       | Y           | cad      | 00000      |

รูปที่ 2 - 5 ผลลัพธ์เมนูนำเข้าสู่ข้อมูลGL22

## 1.2 เมนู : หุ้นเคลื่อนไหว

รหัส Script : MS\_HUN\_01

### วัตถุประสงค์การตรวจสอบ

เพื่อพิสูจน์ว่าการบันทึกรายการซื้อหุ้นเพิ่ม การรับค่าธรรมเนียมแรกเข้า และจ่ายคืนค่าหุ้นเป็นไปอย่างถูกต้องและครบถ้วน

### หลักฐานที่ใช้ประกอบการตรวจสอบ

1. รายงานการรับค่าธรรมเนียมแรกเข้า รายงานการซื้อหุ้นเพิ่ม รายงานสรุปสมาชิกและการถือหุ้น รายงานทุนเรือนหุ้นคงเหลือ รายงานค่าหุ้นค้างจ่ายคงเหลือ รายงานการเคลื่อนไหวค่าหุ้น

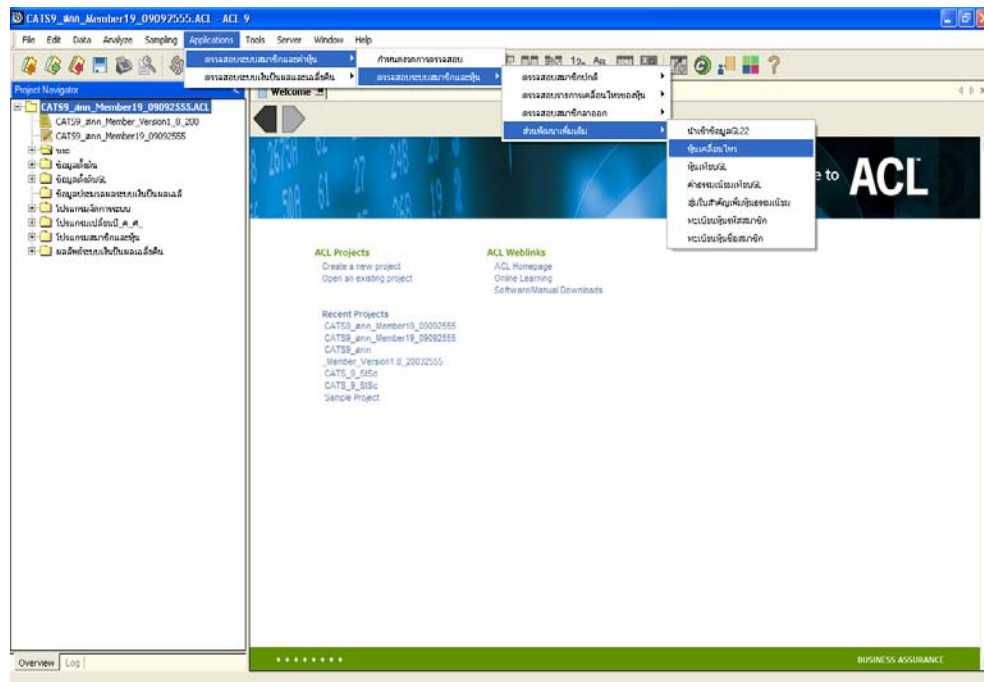
### Table & Field ที่ใช้ในการตรวจสอบ

| ลำดับ | Table   | Field Name  | Remark       |
|-------|---------|---|--------------|
| 1     | T_SHARE | MEMBERID<br>ISSTATUS, TRANDATE, TRANTYPE<br>DUEAMT  | PKEY         |
| 2     | MEMBER  | MEMBC<br>PRECODE<br>MEMBN, MEMBS,UNIT, SEX, STATMEM | PKEY<br>SKEY |
| 3     | PRENAME | PRECODE<br>MEMBP                                    | PKEY         |

### วิธีการตรวจสอบ

1. คำสั่ง EXTRACT, DEFINE FIELD, JOIN เพื่อดึงข้อมูลรายการเคลื่อนไหวค่าหุ้นของสมาชิก
2. คำสั่ง SUMMARIZE วิเคราะห์สรุปรายการเคลื่อนไหวค่าหุ้น เพื่อนำไปเปรียบเทียบกับบัญชีแยกประเภททั่วไป

เลือกเมนู Application ➤ ตรวจสอบระบบสมาชิกและค่าหุ้น ➤ ตรวจสอบระบบสมาชิกและหุ้น ➤ ส่วนพัฒนาเพิ่มเติม ➤ หุ้นเคลื่อนไหว



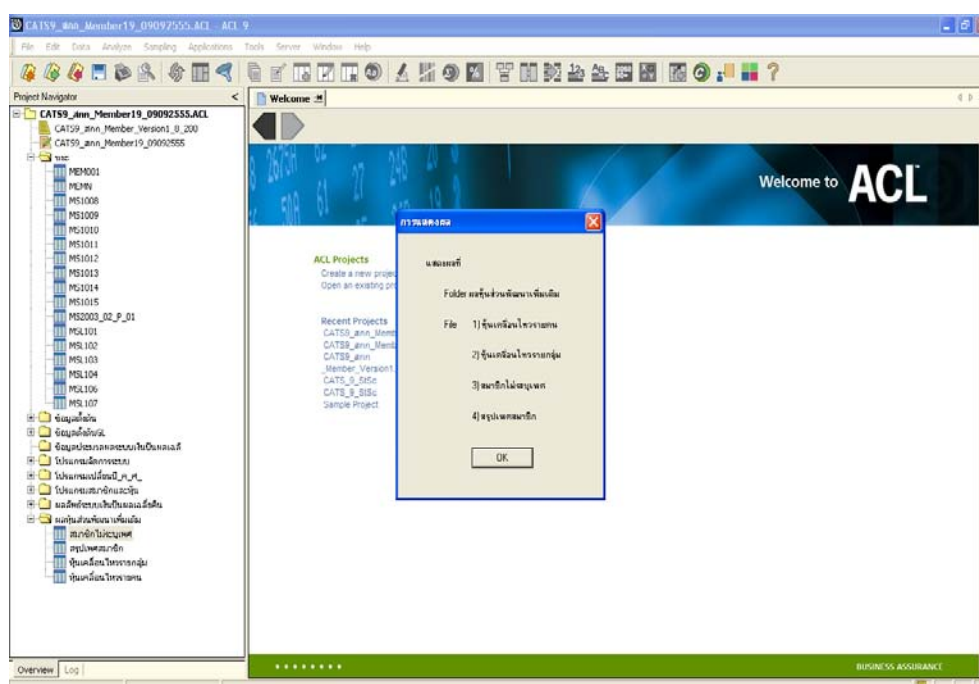
รูปที่ 2 - 6 เมนูหุ่นเคลื่อนไหว

## ผลลัพธ์จากการประมวลผล

### ก. วิธีการดูผลลัพธ์

- ผลลัพธ์แสดงที่โฟลเดอร์ ผลหุ้นส่วนพัฒนาเพิ่มเติม ดังรูปที่ 2 - 7 การแสดงผลเมนูเคลื่อนไหว ซึ่งประกอบด้วยตาราง 4 ตารางได้แก่

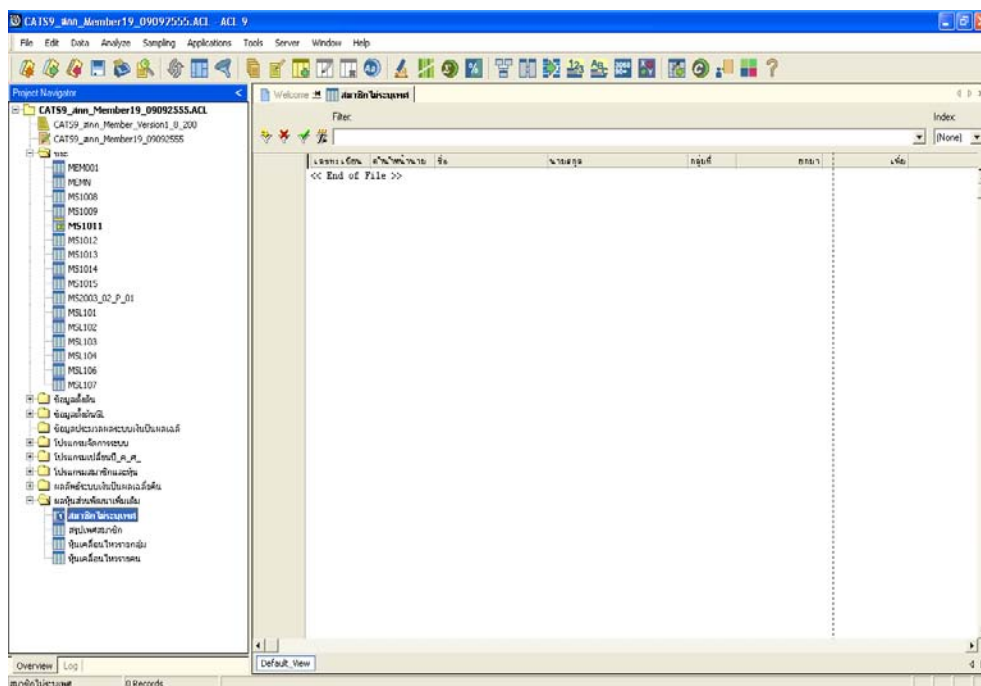
1. ตารางสมาชิกไม่ระบุเพศ
2. ตารางสรุปเพศสมาชิก
3. ตารางหุ้นเคลื่อนไหวรายกลุ่ม
4. ตารางหุ้นเคลื่อนไหวรายคน



รูปที่ 2 - 7 แสดงผลเมนูหุ้นเคลื่อนไหว

## ข. การแสดงผลลัพธ์

- Double Click ที่ตารางสมาชิกไม่ระบุเพศ ดังรูปที่ 2 - 8 แสดงรายการหุ้นเคลื่อนไหวของสมาชิกไม่ระบุเพศ



รูปที่ 2 - 8 แสดงรายการสมาชิกไม่ระบุเพศ

- Double Click ที่ตารางสรุปเพศสมาชิก ดังรูปที่ 2 - 9 แสดงรายการหุ้นเคลื่อนไหวสรุปตามประเภทและเพศของสมาชิก

|   | ประเภทสมาชิก | เพศ | มูลค่า      | กำไร       | ขาด        | กำไรสุทธิ   | ขาดสุทธิ | กำไรสุทธิรวม | ขาดสุทธิรวม | กำไรสุทธิรวม | ขาดสุทธิรวม |
|---|--------------|-----|-------------|------------|------------|-------------|----------|--------------|-------------|--------------|-------------|
| 1 | สมาชิก       | พ   | 56880.00    | 2840.00    | 0.00       | 59720.00    | 19       | 0            | 0           | 19           |             |
| 2 | สมาชิก       | ญ   | 47180.00    | 1300.00    | 0.00       | 48480.00    | 83       | 0            | 0           | 83           |             |
| 3 | สมาชิก       | พ   | 37324470.00 | 4802630.00 | 997300.00  | 41129800.00 | 1697     | 39           | 50          | 1726         |             |
| 4 | สมาชิก       | ญ   | 51487050.00 | 6955320.00 | 1711570.00 | 56730800.00 | 2462     | 90           | 67          | 2532         |             |

รูปที่ 2 - 9 แสดงรายการสรุปเพศสมาชิก

- Double Click ที่ตารางหุ้นเคลื่อนไหวยางกลุ่ม ดังรูปที่ 2 - 10 แสดงรายการหุ้นเคลื่อนไหวยางกลุ่ม

| ID   | วันที่     | ยอด       | ยอดคงเหลือ | COUNT      |
|------|------------|-----------|------------|------------|
| 0001 | 983370.00  | 146960.00 | 51010.00   | 1079320.00 |
| 0002 | 2276980.00 | 264320.00 | 87450.00   | 2453850.00 |
| 0003 | 1320750.00 | 403140.00 | 202200.00  | 1521690.00 |
| 0004 | 1068380.00 | 166120.00 | 65220.00   | 1169280.00 |
| 0005 | 371280.00  | 104350.00 | 3600.00    | 472030.00  |
| 0006 | 1303370.00 | 331810.00 | 99500.00   | 1535680.00 |
| 0007 | 947050.00  | 74500.00  | 0.00       | 1021550.00 |
| 0008 | 1223800.00 | 240500.00 | 21700.00   | 1442600.00 |
| 0009 | 425120.00  | 122890.00 | 1160.00    | 546850.00  |
| 0010 | 780590.00  | 51330.00  | 14000.00   | 817920.00  |
| 0011 | 1473330.00 | 253790.00 | 96190.00   | 1630930.00 |
| 0012 | 1526510.00 | 183500.00 | 32000.00   | 1678010.00 |
| 0013 | 961030.00  | 175440.00 | 4540.00    | 1051720.00 |
| 0014 | 1637790.00 | 109310.00 | 48100.00   | 1690990.00 |
| 0015 | 3673560.00 | 432000.00 | 0.00       | 4105560.00 |
| 0016 | 479600.00  | 94670.00  | 29450.00   | 545900.00  |
| 0017 | 2250930.00 | 433960.00 | 47560.00   | 2645230.00 |
| 0018 | 950.00     | 0.00      | 0.00       | 950.00     |
| 0019 | 533310.00  | 57760.00  | 0.00       | 591070.00  |
| 0020 | 1292560.00 | 133800.00 | 54480.00   | 1371910.00 |
| 0021 | 235480.00  | 387010.00 | 60250.00   | 2551240.00 |
| 0022 | 1163270.00 | 169930.00 | 32240.00   | 1300960.00 |
| 0023 | 830080.00  | 86490.00  | 490.00     | 916080.00  |
| 0024 | 2286560.00 | 238250.00 | 137450.00  | 2407360.00 |
| 0025 | 1024050.00 | 101700.00 | 40000.00   | 1085750.00 |
| 0026 | 1284740.00 | 212570.00 | 35650.00   | 1461660.00 |
| 0027 | 479820.00  | 67260.00  | 53960.00   | 493120.00  |
| 0028 | 1265100.00 | 373600.00 | 0.00       | 1638700.00 |
| 0029 | 1343780.00 | 41300.00  | 0.00       | 1385080.00 |
| 0030 | 1126440.00 | 40290.00  | 12400.00   | 1154330.00 |
| 0031 | 1985690.00 | 181480.00 | 0.00       | 2167170.00 |

รูปที่ 2 - 10 แสดงรายการหุ้นเคลื่อนไหวยางกลุ่ม

- Double Click ที่ตารางหุ้นเคลื่อนไหวยางคน ดังรูปที่ 2 - 11 แสดงรายการหุ้นเคลื่อนไหวยางคน

| ID       | ชื่อ | วันที่ | ยอด  | ยอดคงเหลือ | COUNT    |
|----------|------|--------|------|------------|----------|
| 00000013 | นาย  | นาย    | 0036 | 12810.00   | 100.00   |
| 00000026 | นาย  | นาย    | 0001 | 200.00     | 200.00   |
| 00000030 | นาย  | นาย    | 0001 | 30.00      | 0.00     |
| 00000032 | นาย  | นาย    | 0001 | 1500.00    | 100.00   |
| 00000034 | นาย  | นาย    | 0001 | 300.00     | 0.00     |
| 00000036 | นาย  | นาย    | 0052 | 8950.00    | 100.00   |
| 00000040 | นาย  | นาย    | 0044 | 40220.00   | 100.00   |
| 00000046 | นาย  | นาย    | 0002 | 54000.00   | 100.00   |
| 00000048 | นาย  | นาย    | 0002 | 67200.00   | 100.00   |
| 00000058 | นาย  | นาย    | 0003 | 62500.00   | 62500.00 |
| 00000059 | นาย  | นาย    | 0052 | 68680.00   | 100.00   |
| 00000060 | นาย  | นาย    | 0003 | 430.00     | 0.00     |
| 00000103 | นาย  | นาย    | 0010 | 50.00      | 0.00     |
| 00000119 | นาย  | นาย    | 0005 | 200.00     | 0.00     |
| 00000120 | นาย  | นาย    | 0005 | 910.00     | 910.00   |
| 00000123 | นาย  | นาย    | 0005 | 200.00     | 0.00     |
| 00000133 | นาย  | นาย    | 0007 | 250.00     | 0.00     |
| 00000135 | นาย  | นาย    | 0007 | 470.00     | 0.00     |
| 00000139 | นาย  | นาย    | 0052 | 24330.00   | 100.00   |
| 00000141 | นาย  | นาย    | 0007 | 65900.00   | 0.00     |
| 00000143 | นาย  | นาย    | 0008 | 400.00     | 0.00     |
| 00000144 | นาย  | นาย    | 0049 | 106000.00  | 44100.00 |
| 00000145 | นาย  | นาย    | 0009 | 1620.00    | 100.00   |
| 00000161 | นาย  | นาย    | 0008 | 200.00     | 0.00     |
| 00000169 | นาย  | นาย    | 0049 | 4120.00    | 100.00   |
| 00000177 | นาย  | นาย    | 0009 | 3050.00    | 100.00   |
| 00000179 | นาย  | นาย    | 0011 | 720.00     | 0.00     |
| 00000187 | นาย  | นาย    | 0011 | 6580.00    | 100.00   |
| 00000194 | นาย  | นาย    | 0011 | 1950.00    | 100.00   |
| 00000197 | นาย  | นาย    | 0011 | 59380.00   | 100.00   |
| 00000198 | นาย  | นาย    | 0011 | 990.00     | 990.00   |

รูปที่ 2 - 11 แสดงรายการหุ้นเคลื่อนไหวยางคน

### 1.3 เมนู : หุ้นเทียบGL

รหัส Script : MS\_HUN\_02

#### วัตถุประสงค์การตรวจสอบ

เพื่อใช้ตรวจสอบรายการหุ้นเคลื่อนไหวกับบัญชีคุมของระบบบัญชีแยกประเภท เพื่อพิสูจน์ว่าการบันทึกรายการซื้อหุ้นเพิ่ม การรับค่าธรรมเนียมแรกเข้า และจ่ายคืนค่าหุ้นเป็นไปอย่างถูกต้องและครบถ้วน

#### หลักฐานที่ใช้ประกอบการตรวจสอบ

1. รายงานการเคลื่อนไหวค่าหุ้น รายงานการรับค่าธรรมเนียมแรกเข้า เพื่อเปรียบเทียบกับที่บันทึกรายการเพิ่มหุ้นของทุนเรือนหุ้นและรับค่าธรรมเนียมแรกเข้าในบัญชีแยกประเภทถูกต้องตรงกันหรือไม่

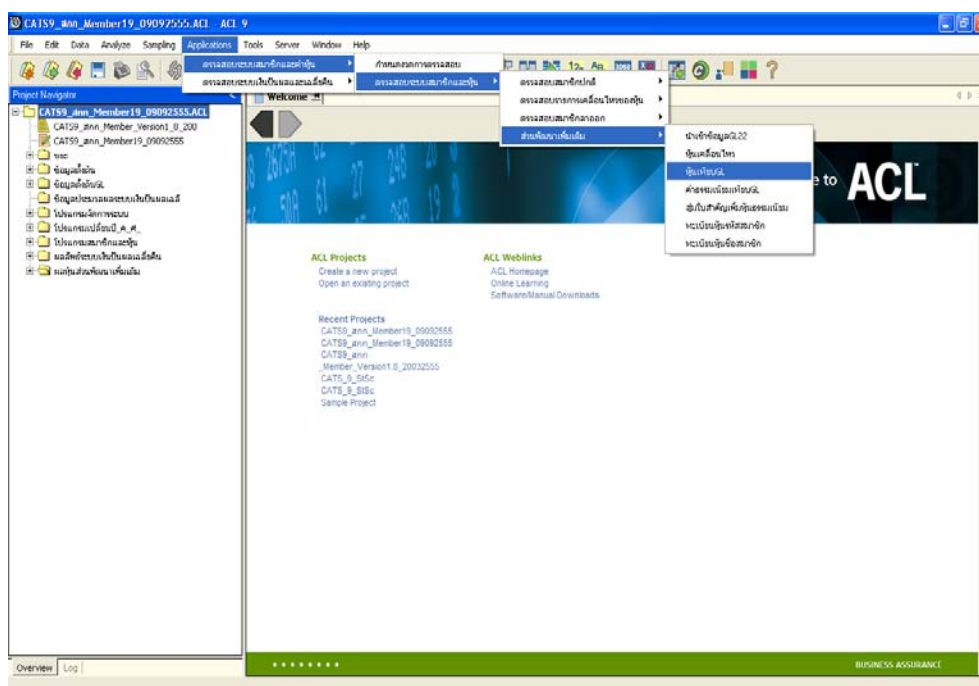
#### Table & Field ที่ใช้ในการตรวจสอบ

| ลำดับ | Table              | Field Name   | Remark       |
|-------|--------------------|--|--------------|
| 1     | T_SHARE            | MEMBERID<br>ISSTATUS, TRANDATE, TRANTYPE,<br>DUEAMT  | PKEY         |
| 2     | MEMBER             | MEMBC<br>PRECODE<br>MEMBN, MEMBS,UNIT, SEX,<br>STATMEM   | PKEY<br>SKEY |
| 3     | PRENAME            | PRECODE<br>MEMBP   | PKEY         |
| 4     | CAD_GL_SUBACCOUNT  | MAIN_ACC_ID, DATE_ID<br>BUS_ID, PLAN_ID,<br>SUB_ACC_DATENOW,<br>SUB_ACC_DRCCR, SUB_ACC_ID,<br>SUB_ACC_MONEY,AUC_ACC_NAME | PKEY         |
| 5     | CAD_GL_MAINACCOUNT | MAIN_ACC_ID, DATE_ID<br>MAIN_ACC_NO, MAIN_ACC_BOOK,<br>MAIN_ACC_COMMENT, FLAG  | SKEY         |
| 6     | CAD_GL_DATEACCOUNT | DATE_ID, DATE_ACCOUNT,<br>CURRENT_DATE_ACCOUNT,<br>ACCRound_ID,<br>CURRENT_DATE_BRINGIN                                  | SKEY         |

## วิธีการตรวจสอบ

1. คำสั่ง EXTRACT, DEFINE FIELD, JOIN เพื่อดึงข้อมูลรายการเคลื่อนไหวค่าหุ้นของสมาชิก
2. คำสั่ง SUMMARIZE วิเคราะห์สรุปรายการเคลื่อนไหวค่าหุ้น เพื่อนำไปเปรียบเทียบกับบัญชีแยกประเภททั่วไป

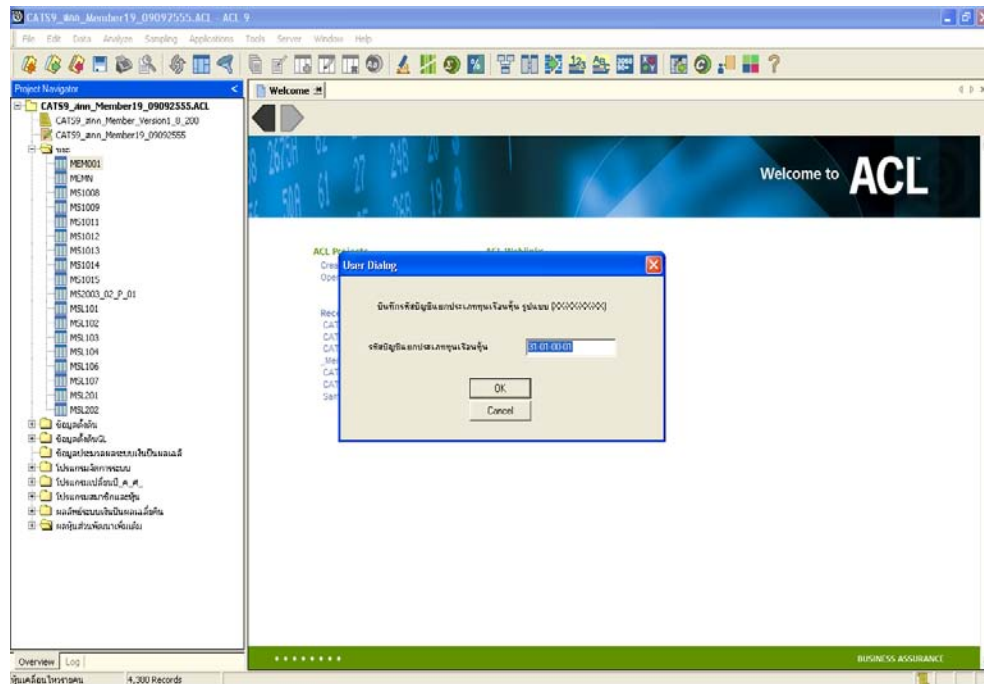
เลือกเมนู Application ➤ ตรวจสอบระบบสมาชิกและค่าหุ้น ➤ ตรวจสอบระบบสมาชิกและหุ้น ➤ ส่วนพัฒนาเพิ่มเติม ➤ หุ้นเทียบGL



รูปที่ 2 - 12 เมนูหุ้นเทียบGL



บันทึกการสืบบัญชีแยกประเภททุนเรือนหุ้น ดังรูปที่ รูปที่ 2 - 13 บันทึกการสืบบัญชีแยกประเภท  
ทุนเรือนหุ้น

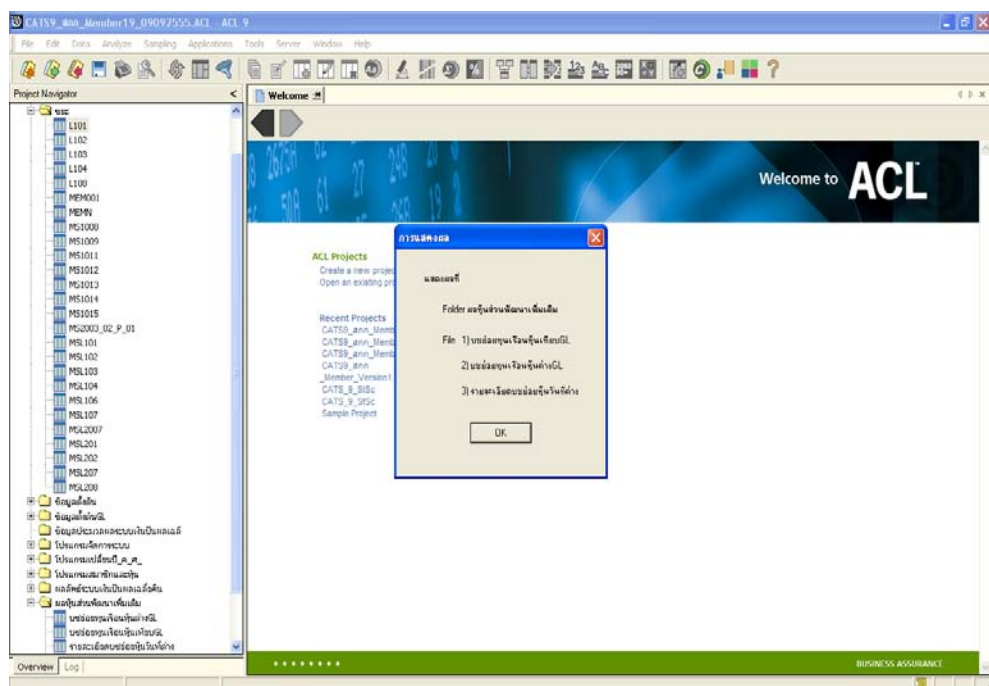


รูปที่ 2 - 13 บันทึกการสืบบัญชีแยกประเภททุนเรือนหุ้น

## ผลลัพธ์จากการประมวลผล

### ก. วิธีการดูผลลัพธ์

- ผลลัพธ์แสดงที่ไฟล์เดอร์ ผลหุ้นส่วนพัฒนาเพิ่มเติม ดังรูปที่ 2 - 14 การแสดงผลเมนูหุ้นเทียบGL ซึ่งประกอบด้วยตาราง 3 ตารางได้แก่
  1. บขย่อยทุนเรือนหุ้นต่างGL
  2. บขย่อยทุนเรือนหุ้นเทียบGL
  3. รายละเอียดบขย่อยหุ้นวันที่ต่าง



รูปที่ 2 - 14 แสดงผลเมนูหุ้นเทียบGL

## ข. การแสดงผลลัพธ์

- Double Click ที่ตารางบขย่อยทุนเรือนหุ้นต่างGL ดังรูปที่ 2 - 15 แสดงรายการบัญชีย่อยทุนเรือนหุ้นที่แตกต่างจาก GL

|                   | วันที่     | เดบิตGL  | เครดิตGL  | เดบิตGL    | เครดิตGL | งบหุ้นสามัญ | งบหุ้นต่าง |
|-------------------|------------|----------|-----------|------------|----------|-------------|------------|
| 1                 | 11/19/2012 | 22000.00 | 364600.00 | -342600.00 | 0.00     | 1350.00     | -1350.00   |
| << End of File >> |            |          |           |            |          |             |            |

รูปที่ 2 - 15 แสดงรายการบัญชีย่อยทุนเรือนหุ้นที่แตกต่างจาก GL

- Double Click ที่ตารางบขย่อยทุนเรือนหุ้นเทียบGL ดังรูปที่ 2 - 16 แสดงรายการบัญชีย่อยทุนเรือนหุ้นเปรียบเทียบกับ GL

|    | วันที่     | เดบิตGL   | เครดิตGL  | เดบิตGL | เครดิตGL  | งบหุ้นสามัญ | งบหุ้นต่าง |
|----|------------|-----------|-----------|---------|-----------|-------------|------------|
| 1  | 04/04/2012 | 1000.00   | 1000.00   | 0.00    | 0.00      | 0.00        | 0.00       |
| 2  | 04/10/2012 | 20000.00  | 20000.00  | 0.00    | 0.00      | 0.00        | 0.00       |
| 3  | 04/11/2012 | 0.00      | 0.00      | 0.00    | 22450.00  | 22450.00    | 0.00       |
| 4  | 04/17/2012 | 0.00      | 0.00      | 0.00    | 132200.00 | 132200.00   | 0.00       |
| 5  | 04/18/2012 | 3000.00   | 3000.00   | 0.00    | 190480.00 | 190480.00   | 0.00       |
| 6  | 04/19/2012 | 341000.00 | 341000.00 | 0.00    | 21950.00  | 21950.00    | 0.00       |
| 7  | 04/20/2012 | 163000.00 | 163000.00 | 0.00    | 0.00      | 0.00        | 0.00       |
| 8  | 04/23/2012 | 50000.00  | 50000.00  | 0.00    | 30450.00  | 30450.00    | 0.00       |
| 9  | 04/24/2012 | 2000.00   | 2000.00   | 0.00    | 0.00      | 0.00        | 0.00       |
| 10 | 04/25/2012 | 10500.00  | 10500.00  | 0.00    | 0.00      | 0.00        | 0.00       |
| 11 | 04/26/2012 | 82000.00  | 82000.00  | 0.00    | 8450.00   | 8450.00     | 0.00       |
| 12 | 04/27/2012 | 5000.00   | 5000.00   | 0.00    | 1160.00   | 1160.00     | 0.00       |
| 13 | 04/30/2012 | 5000.00   | 5000.00   | 0.00    | 0.00      | 0.00        | 0.00       |
| 14 | 05/02/2012 | 500.00    | 500.00    | 0.00    | 0.00      | 0.00        | 0.00       |
| 15 | 05/04/2012 | 130500.00 | 130500.00 | 0.00    | 45500.00  | 45500.00    | 0.00       |
| 16 | 05/08/2012 | 94000.00  | 94000.00  | 0.00    | 0.00      | 0.00        | 0.00       |
| 17 | 05/10/2012 | 45500.00  | 45500.00  | 0.00    | 0.00      | 0.00        | 0.00       |
| 18 | 05/11/2012 | 7000.00   | 7000.00   | 0.00    | 0.00      | 0.00        | 0.00       |
| 19 | 05/14/2012 | 2000.00   | 2000.00   | 0.00    | 62000.00  | 62000.00    | 0.00       |
| 20 | 05/15/2012 | 0.00      | 0.00      | 0.00    | 7700.00   | 7700.00     | 0.00       |
| 21 | 05/16/2012 | 3500.00   | 3500.00   | 0.00    | 0.00      | 0.00        | 0.00       |
| 22 | 05/17/2012 | 76000.00  | 76000.00  | 0.00    | 0.00      | 0.00        | 0.00       |
| 23 | 05/18/2012 | 4000.00   | 4000.00   | 0.00    | 0.00      | 0.00        | 0.00       |
| 24 | 05/21/2012 | 1500.00   | 1500.00   | 0.00    | 72220.00  | 72220.00    | 0.00       |
| 25 | 05/24/2012 | 225500.00 | 225500.00 | 0.00    | 0.00      | 0.00        | 0.00       |
| 26 | 05/25/2012 | 262000.00 | 262000.00 | 0.00    | 0.00      | 0.00        | 0.00       |
| 27 | 05/28/2012 | 10000.00  | 10000.00  | 0.00    | 0.00      | 0.00        | 0.00       |
| 28 | 06/05/2012 | 51000.00  | 51000.00  | 0.00    | 0.00      | 0.00        | 0.00       |
| 29 | 06/07/2012 | 212700.00 | 212700.00 | 0.00    | 0.00      | 0.00        | 0.00       |
| 30 | 06/08/2012 | 134500.00 | 134500.00 | 0.00    | 0.00      | 0.00        | 0.00       |
| 31 | 06/11/2012 | 27500.00  | 27500.00  | 0.00    | 0.00      | 0.00        | 0.00       |

รูปที่ 2 - 16 แสดงรายการบัญชีย่อยทุนเรือนหุ้นเปรียบเทียบกับ GL



#### 1.4 เมนู : ค่าธรรมเนียมเทียบGL

รหัส Script : MS\_HUN\_03

##### วัตถุประสงค์การตรวจสอบ

เพื่อพิสูจน์ความถูกต้อง ครบถ้วนของการเรียกเก็บค่าธรรมเนียมแรกเข้าในการสมัครเป็นสมาชิกเป็นไปตามระเบียบที่สหกรณ์กำหนดหรือไม่ โดยตรวจสอบรายการรับค่าธรรมเนียมแรกเข้ากับบัญชีคุมของระบบบัญชีแยกประเภท

##### หลักฐานที่ใช้ประกอบการตรวจสอบ

1. ระเบียบ และเงื่อนไขของสหกรณ์เกี่ยวกับการเรียกเก็บเงินค่าธรรมเนียมแรกเข้า
2. รายงานสรุปจำนวนผู้สมัครใหม่ รายงานค่าธรรมเนียมแรกเข้า ที่ผ่านการสอบทานจากสหกรณ์ เพื่อกำหนดจำนวนผู้สมัครกับอัตราค่าธรรมเนียมรายคน เปรียบเทียบกับจำนวนเงินที่บันทึกค่าธรรมเนียมแรกเข้าในบัญชีแยกประเภทสัมพันธ์กันหรือไม่

##### Table & Field ที่ใช้ในการตรวจสอบ

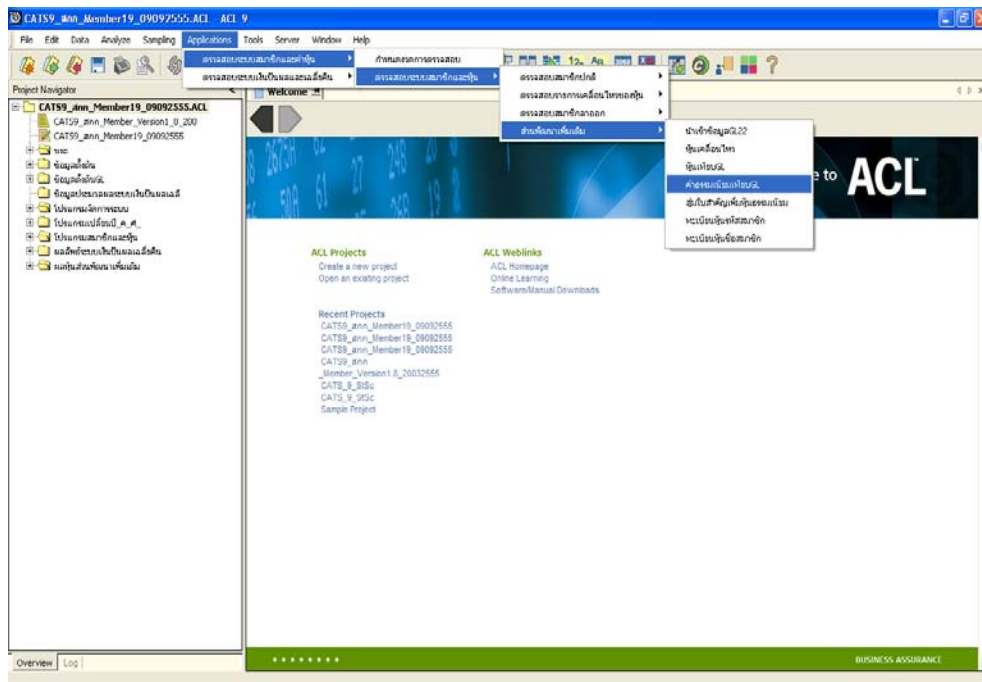
| ลำดับ | Table              | Field Name  | Remark       |
|-------|--------------------|---|--------------|
| 1     | T_SHARE            | MEMBERID<br>ISSTATUS, TRANDATE, TRANTYPE,<br>DUEAMT   | PKEY         |
| 2     | MEMBER             | MEMBC<br>PRECODE<br>MEMBN, MEMBS,UNIT, SEX,<br>STATMEM  | PKEY<br>SKEY |
| 3     | PRENAME            | PRECODE<br>MEMBP  | PKEY         |
| 4     | CAD_GL_SUBACCOUNT  | MAIN_ACC_ID, DATE_ID<br>BUS_ID, PLAN_ID,<br>SUB_ACC_DATENOW,<br>SUB_ACC_DRGR, SUB_ACC_ID,<br>SUB_ACC_MONEY,AUC_ACC_NAME | PKEY         |
| 5     | CAD_GL_MAINACCOUNT | MAIN_ACC_ID, DATE_ID<br>MAIN_ACC_NO, MAIN_ACC_BOOK,<br>MAIN_ACC_COMMENT, FLAG   | SKEY         |
| 6     | CAD_GL_DATEACCOUNT | DATE_ID, DATE_ACCOUNT,<br>CURRENT_DATE_ACCOUNT,<br>ACCROND_ID,  | SKEY         |

| ลำดับ | Table | Field Name           | Remark |
|-------|-------|----------------------|--------|
|       |       | CURRENT_DATE_BRINGIN |        |

### วิธีการตรวจสอบ

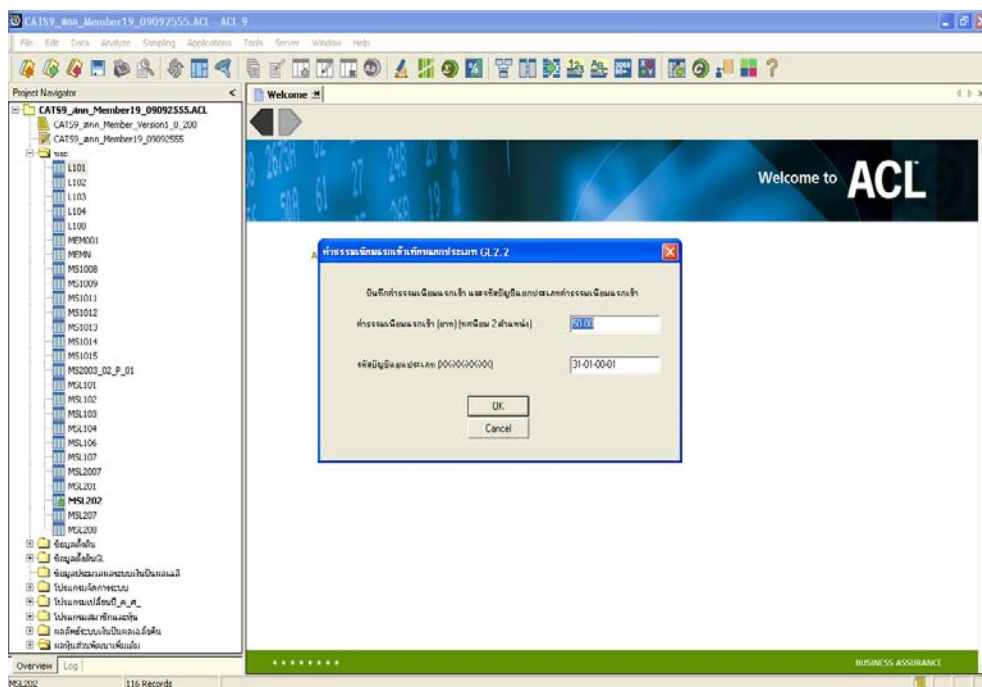
1. ระบุค่าธรรมเนียมแรกเข้าใน DIALOG ตามเงื่อนไขที่ต้องการตรวจสอบ
2. คำสั่ง EXTRACT, DEFINE FIELD, JOIN เพื่อดึงข้อมูลการเก็บค่าธรรมเนียมแรกเข้าตามเงื่อนไขที่ระบุใน DIALOG ที่สามารถอ้างอิงถึงใบเสร็จรับเงิน ในปีที่ต้องการตรวจสอบ เพื่อตรวจสอบว่าข้อมูลสอดคล้องกันหรือไม่

เลือกเมนู Application ➤ ตรวจสอบระบบสมาชิกและค่าหุ้น ➤ ตรวจสอบระบบสมาชิกและหุ้น ➤ ส่วนพัฒนาเพิ่มเติม ➤ ค่าธรรมเนียมเทียบGL



รูปที่ 2 - 18 เมนูค่าธรรมเนียมเทียบGL

บันทึกค่าธรรมเนียมแรกเข้า และรหัสบัญชีแยกประเภทค่าธรรมเนียมแรกเข้า ดังรูปที่ 2 - 19  
บันทึกรหัสบัญชีแยกประเภททุนเรือนหุ้น

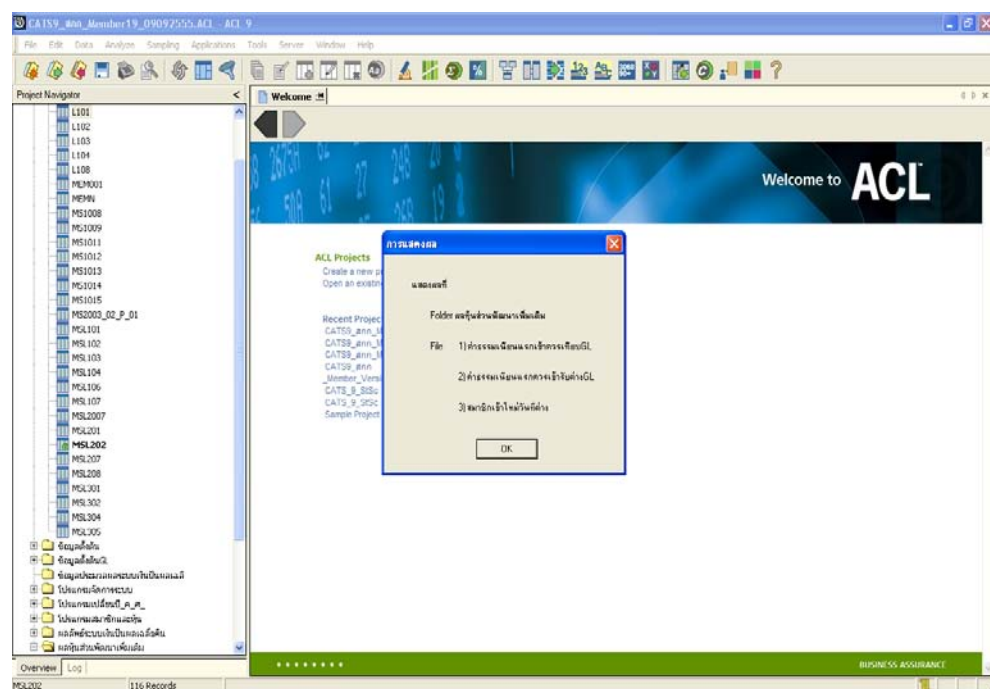


รูปที่ 2 - 19 บันทึกค่าธรรมเนียมแรกเข้าและรหัสบัญชีแยกประเภท

## ผลลัพธ์จากการประมวลผล

### ก. วิธีการดูผลลัพธ์

- ตรวจสอบการเรียกเก็บค่าธรรมเนียมแรกเข้าในการเป็นสมาชิกถูกต้องเป็นไปตามระเบียบของสหกรณ์
- ผลลัพธ์แสดงที่ฟลเดอร์ ผลหุ้นส่วนพัฒนาเพิ่มเติม ดังรูปที่ 2 - 20 การแสดงผลเมนูค่าธรรมเนียมเทียบGL ซึ่งประกอบด้วยตาราง 3 ตารางได้แก่
  1. ค่าธรรมเนียมแรกเข้าควรเทียบGL
  2. ค่าธรรมเนียมแรกเข้าควรรับต่างGL
  3. สมาชิกเข้าใหม่วันที่ต่าง



รูปที่ 2 - 20 แสดงผลเมนูค่าธรรมเนียมเทียบGL



## ข. การแสดงผลลัพธ์

- Double Click ที่ตารางค่าธรรมเนียมแรกเข้าควรเทียบGL ดังรูปที่ 2 - 21 แสดงรายการค่าธรรมเนียมแรกเข้าเทียบกับ GL

| วันที่     | เลขที่GL  | ค่าธรรมเนียมแรกเข้าควรเทียบ | ค่าธรรมเนียมแรกเข้าจริง | เลขที่GL  |
|------------|-----------|-----------------------------|-------------------------|-----------|
| 04/04/2012 | 1000.00   | 0.00                        | 1000.00                 | 0.00      |
| 04/10/2012 | 20000.00  | 0.00                        | 20000.00                | 0.00      |
| 04/11/2012 | 0.00      | 0.00                        | 0.00                    | 22450.00  |
| 04/17/2012 | 0.00      | 0.00                        | 0.00                    | 132000.00 |
| 04/18/2012 | 3000.00   | 300.00                      | 2700.00                 | 190480.00 |
| 04/19/2012 | 341000.00 | 0.00                        | 341000.00               | 21950.00  |
| 04/20/2012 | 163000.00 | 400.00                      | 162600.00               | 0.00      |
| 04/23/2012 | 50000.00  | 0.00                        | 50000.00                | 30450.00  |
| 04/24/2012 | 2000.00   | 0.00                        | 2000.00                 | 0.00      |
| 04/25/2012 | 10500.00  | 50.00                       | 10450.00                | 0.00      |
| 04/26/2012 | 82000.00  | 0.00                        | 82000.00                | 8450.00   |
| 04/27/2012 | 5000.00   | 0.00                        | 5000.00                 | 1160.00   |
| 04/30/2012 | 5000.00   | 0.00                        | 5000.00                 | 0.00      |
| 05/02/2012 | 500.00    | 50.00                       | 450.00                  | 0.00      |
| 05/04/2012 | 130500.00 | 0.00                        | 130500.00               | 45500.00  |
| 05/08/2012 | 94000.00  | 50.00                       | 93950.00                | 0.00      |
| 05/10/2012 | 45500.00  | 50.00                       | 45450.00                | 0.00      |
| 05/11/2012 | 7000.00   | 100.00                      | 6900.00                 | 0.00      |
| 05/14/2012 | 2000.00   | 200.00                      | 1800.00                 | 62000.00  |
| 05/15/2012 | 0.00      | 0.00                        | 0.00                    | 7700.00   |
| 05/16/2012 | 3500.00   | 350.00                      | 3150.00                 | 0.00      |
| 05/17/2012 | 76000.00  | 0.00                        | 76000.00                | 0.00      |
| 05/18/2012 | 4000.00   | 0.00                        | 4000.00                 | 0.00      |
| 05/21/2012 | 1500.00   | 50.00                       | 1450.00                 | 72220.00  |
| 05/24/2012 | 225500.00 | 0.00                        | 225500.00               | 0.00      |
| 05/25/2012 | 252000.00 | 0.00                        | 252000.00               | 0.00      |
| 05/28/2012 | 10000.00  | 0.00                        | 10000.00                | 0.00      |
| 06/05/2012 | 51000.00  | 0.00                        | 51000.00                | 0.00      |
| 06/07/2012 | 212700.00 | 0.00                        | 212700.00               | 0.00      |
| 06/08/2012 | 134500.00 | 0.00                        | 134500.00               | 0.00      |
| 06/11/2012 | 27500.00  | 250.00                      | 27250.00                | 0.00      |

รูปที่ 2 - 21 แสดงรายการค่าธรรมเนียมแรกเข้าควรเทียบGL

- Double Click ที่ตารางค่าธรรมเนียมแรกควรเข้ารับต่างGL ดังรูปที่ 2 - 22 แสดงรายการค่าธรรมเนียมแรกเข้าที่แตกต่างจาก GL

| วันที่     | เลขที่GL  | ค่าธรรมเนียมแรกเข้าควรเทียบ | ค่าธรรมเนียมแรกเข้าจริง | เลขที่GL  |
|------------|-----------|-----------------------------|-------------------------|-----------|
| 04/04/2012 | 1000.00   | 0.00                        | 1000.00                 | 0.00      |
| 04/10/2012 | 20000.00  | 0.00                        | 20000.00                | 0.00      |
| 04/11/2012 | 0.00      | 0.00                        | 0.00                    | 22450.00  |
| 04/17/2012 | 0.00      | 0.00                        | 0.00                    | 132000.00 |
| 04/18/2012 | 3000.00   | 300.00                      | 2700.00                 | 190480.00 |
| 04/19/2012 | 341000.00 | 0.00                        | 341000.00               | 21950.00  |
| 04/20/2012 | 163000.00 | 400.00                      | 162600.00               | 0.00      |
| 04/23/2012 | 50000.00  | 0.00                        | 50000.00                | 30450.00  |
| 04/24/2012 | 2000.00   | 0.00                        | 2000.00                 | 0.00      |
| 04/25/2012 | 10500.00  | 50.00                       | 10450.00                | 0.00      |
| 04/26/2012 | 82000.00  | 0.00                        | 82000.00                | 8450.00   |
| 04/27/2012 | 5000.00   | 0.00                        | 5000.00                 | 1160.00   |
| 04/30/2012 | 5000.00   | 0.00                        | 5000.00                 | 0.00      |
| 05/02/2012 | 500.00    | 50.00                       | 450.00                  | 0.00      |
| 05/04/2012 | 130500.00 | 0.00                        | 130500.00               | 45500.00  |
| 05/08/2012 | 94000.00  | 50.00                       | 93950.00                | 0.00      |
| 05/10/2012 | 45500.00  | 50.00                       | 45450.00                | 0.00      |
| 05/11/2012 | 7000.00   | 100.00                      | 6900.00                 | 0.00      |
| 05/14/2012 | 2000.00   | 200.00                      | 1800.00                 | 62000.00  |
| 05/15/2012 | 0.00      | 0.00                        | 0.00                    | 7700.00   |
| 05/16/2012 | 3500.00   | 350.00                      | 3150.00                 | 0.00      |
| 05/17/2012 | 76000.00  | 0.00                        | 76000.00                | 0.00      |
| 05/18/2012 | 4000.00   | 0.00                        | 4000.00                 | 0.00      |
| 05/21/2012 | 1500.00   | 50.00                       | 1450.00                 | 72220.00  |
| 05/24/2012 | 225500.00 | 0.00                        | 225500.00               | 0.00      |
| 05/25/2012 | 252000.00 | 0.00                        | 252000.00               | 0.00      |
| 05/28/2012 | 10000.00  | 0.00                        | 10000.00                | 0.00      |
| 06/05/2012 | 51000.00  | 0.00                        | 51000.00                | 0.00      |
| 06/07/2012 | 212700.00 | 0.00                        | 212700.00               | 0.00      |
| 06/08/2012 | 134500.00 | 0.00                        | 134500.00               | 0.00      |
| 06/11/2012 | 27500.00  | 250.00                      | 27250.00                | 0.00      |

รูปที่ 2 - 22 แสดงรายการค่าธรรมเนียมแรกควรเข้ารับต่างGL

- Double Click ที่ตารางสมาชิกเข้าใหม่วันที่ต่าง ดังรูปที่ 2 - 23 แสดงรายการสมาชิกเข้าใหม่ในวันที่ค่าธรรมเนียมแรกเข้าต่างจาก GL

| ID | วันที่     | รหัส     | ชื่อ      | ที่อยู่ | ค่าธรรมเนียมแรกเข้า | วันที่     |
|----|------------|----------|-----------|---------|---------------------|------------|
| 1  | 04/18/2012 | 00000542 | นางสาว... | ...     | 0003                | 04/18/2012 |
| 2  | 04/18/2012 | 00000543 | นางสาว... | ...     | 0009                | 04/18/2012 |
| 3  | 04/18/2012 | 00000544 | นางสาว... | ...     | 0015                | 04/18/2012 |
| 4  | 04/18/2012 | 00000545 | นางสาว... | ...     | 0015                | 04/18/2012 |
| 5  | 04/18/2012 | 00000546 | นางสาว... | ...     | 0044                | 04/18/2012 |
| 6  | 04/18/2012 | 00000547 | นางสาว... | ...     | 0032                | 04/18/2012 |
| 7  | 04/20/2012 | 00000548 | นางสาว... | ...     | 0042                | 04/20/2012 |
| 8  | 04/20/2012 | 00000549 | นางสาว... | ...     | 0049                | 04/20/2012 |
| 9  | 04/20/2012 | 00000550 | นางสาว... | ...     | 0048                | 04/20/2012 |
| 10 | 04/20/2012 | 00000551 | นางสาว... | ...     | 0049                | 04/20/2012 |
| 11 | 04/20/2012 | 00000552 | นางสาว... | ...     | 0040                | 04/20/2012 |
| 12 | 04/20/2012 | 00000553 | นางสาว... | ...     | 0068                | 04/20/2012 |
| 13 | 04/20/2012 | 00000554 | นางสาว... | ...     | 0077                | 04/20/2012 |
| 14 | 04/20/2012 | 00000555 | นางสาว... | ...     | 0055                | 04/20/2012 |
| 15 | 04/25/2012 | 00000556 | นางสาว... | ...     | 0047                | 04/25/2012 |
| 16 | 05/02/2012 | 00000557 | นางสาว... | ...     | 0047                | 05/02/2012 |
| 17 | 05/08/2012 | 00000558 | นางสาว... | ...     | 0020                | 05/08/2012 |
| 18 | 05/10/2012 | 00000559 | นางสาว... | ...     | 0012                | 05/10/2012 |
| 19 | 05/11/2012 | 00000560 | นางสาว... | ...     | 0015                | 05/11/2012 |
| 20 | 05/11/2012 | 00000561 | นางสาว... | ...     | 0024                | 05/11/2012 |
| 21 | 05/14/2012 | 00000562 | นางสาว... | ...     | 0026                | 05/14/2012 |
| 22 | 05/14/2012 | 00000563 | นางสาว... | ...     | 0012                | 05/14/2012 |
| 23 | 05/14/2012 | 00000564 | นางสาว... | ...     | 0037                | 05/14/2012 |
| 24 | 05/14/2012 | 00000565 | นางสาว... | ...     | 0015                | 05/14/2012 |
| 25 | 05/16/2012 | 00000566 | นางสาว... | ...     | 0077                | 05/16/2012 |
| 26 | 05/16/2012 | 00000567 | นางสาว... | ...     | 0070                | 05/16/2012 |
| 27 | 05/16/2012 | 00000568 | นางสาว... | ...     | 0041                | 05/16/2012 |
| 28 | 05/16/2012 | 00000569 | นางสาว... | ...     | 0041                | 05/16/2012 |
| 29 | 05/16/2012 | 00000570 | นางสาว... | ...     | 0062                | 05/16/2012 |
| 30 | 05/16/2012 | 00000571 | นางสาว... | ...     | 0039                | 05/16/2012 |
| 31 | 05/16/2012 | 00000572 | นางสาว... | ...     | 0020                | 05/16/2012 |

รูปที่ 2 - 23 แสดงรายการค่าธรรมเนียมแรกควรเข้ารับต่างGL

## 1.5 เมนู : สุ่มใบสำคัญเพิ่มหุ้นธรรมเนียม

รหัส Script : MS\_HUN\_04

### วัตถุประสงค์การตรวจสอบ

เพื่อยืนยันความมีอยู่จริง และสอบทานความถูกต้องและครบถ้วนของมูลค่าหุ้นในระบบสมาชิกและหุ้น

### หลักฐานที่ใช้ประกอบการตรวจสอบ

1. รายงานสรุปยอดจำนวนเงินคงเหลือของสมาชิก ณ วันที่ตรวจสอบ เพื่อให้ทราบค่าประชากร และนำมาใช้เป็นแนวทางในการกำหนดระดับความเชื่อมั่น และค่านัยสำคัญ ซึ่งเป็นตัวแปรที่สำคัญในการสุ่มตัวอย่าง
2. หนังสือตอบกลับการยืนยันยอดเงินค่าหุ้นที่สมาชิกถือหุ้น
3. รายงานสรุปเกี่ยวกับการจัดส่งหนังสือยืนยันยอดค่าหุ้นสมาชิกที่ผ่านมา เพื่อทราบการตอบกลับมายังสหกรณ์ เพื่อเป็นแนวทางในการกำหนดกลุ่มตัวอย่างบัญชีค่าหุ้นสมาชิกในงวดปัจจุบัน

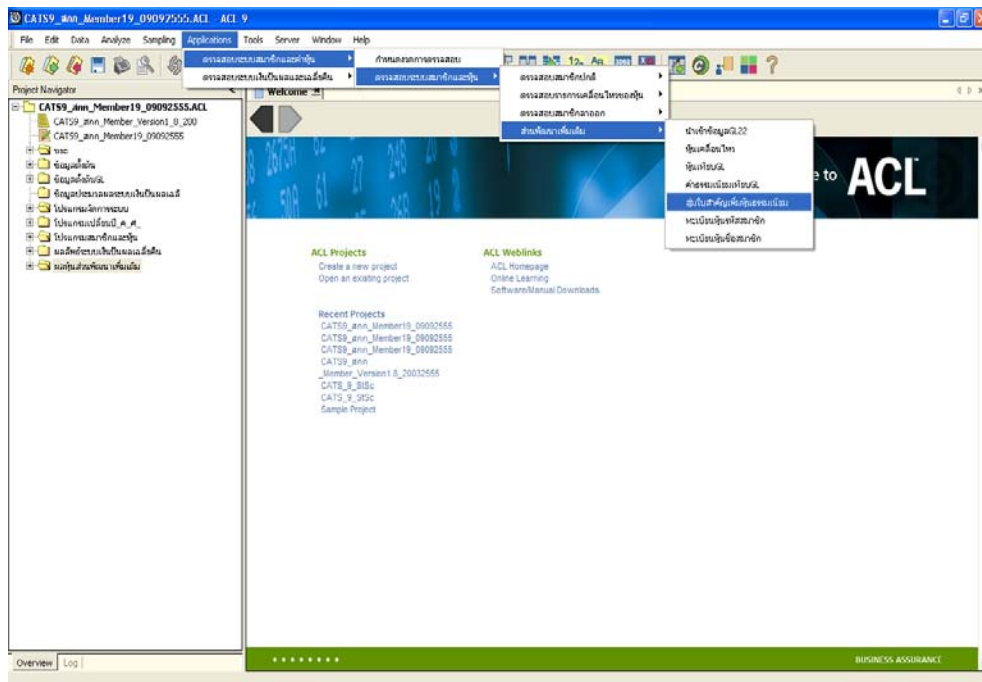
### Table & Field ที่ใช้ในการตรวจสอบ

| ลำดับ | Table      | Field Name   | Remark      |
|-------|------------|--|-------------|
| 1     | T_RECPAY_D | RECPAYID<br>LINEID, FEEOVDDUE, FEEDUE, INTOVDUE,<br>INTDUE, DUEAMT, REXPID                   |             |
| 2     | T_RECPAY   | RECPAYID,<br>TRANTYPE, MEMBERID, TRANDATE<br>CONTRACTID, ISSTATUS, TOTAMT                    |             |
| 3     | MEMBER     | MEMBC<br>MEMBN, MEMBS, MEMBDATE<br>TGSID, UNIT, SEX, IDCARD, ISSTATUS                        | PRIMARY KEY |
| 4     | T_SHARE    | MEMBERID<br>TRANDATE, LINEID, DUEAMT,<br>BALANCEAMT, ISSTATUS, REFERID,<br>SHAREID, TRANTYPE | PRIMARY KEY |

## วิธีการตรวจสอบ

1. ระบุเงื่อนไขการสุ่มตัวอย่าง แบ่งเป็น
  - ระบุค่านัยสำคัญ ได้แก่ ระดับความเชื่อมั่น และค่านัยสำคัญ
  - ระบุจำนวนรายการที่ต้องการสุ่ม
2. ในแต่ละประเภทของการสุ่มตัวอย่างให้ระบุประเภทใบเสร็จรับเงิน แบ่งเป็น
  - NOR คือ ใบเสร็จรับเงินค่าหุ้น
  - FEE คือ ใบเสร็จรับเงินค่าธรรมเนียมแรกเข้า
3. คำสั่ง STATISTICS วิเคราะห์ค่าตัวเลขเชิงสถิติของข้อมูล เพื่อหาค่าสูงสุด ต่ำสุด ค่าเฉลี่ย และค่าเบี่ยงเบนมาตรฐาน ที่จะนำไปใช้ประกอบการสุ่มตัวอย่าง
4. คำสั่ง Profile วิเคราะห์ค่าตัวเลขของข้อมูล เพื่อกำหนดช่วงของข้อมูล (Interval) ในการนำไปกำหนดจุด Cut-off ของประชากร
5. คำสั่ง Sampling สุ่มตัวอย่างของใบเสร็จรับเงิน ซึ่งโปรแกรมจะนำค่าตัวเลขเชิงสถิติมาใช้เป็นค่าตัวแปรในการสุ่มตัวอย่าง
6. จัดทำรายงานสรุปเกี่ยวกับรายการใบเสร็จรับเงินที่สุ่มตัวอย่าง เพื่อใช้เป็นข้อมูลสำหรับการสุ่มตัวอย่างในงวดถัดไป

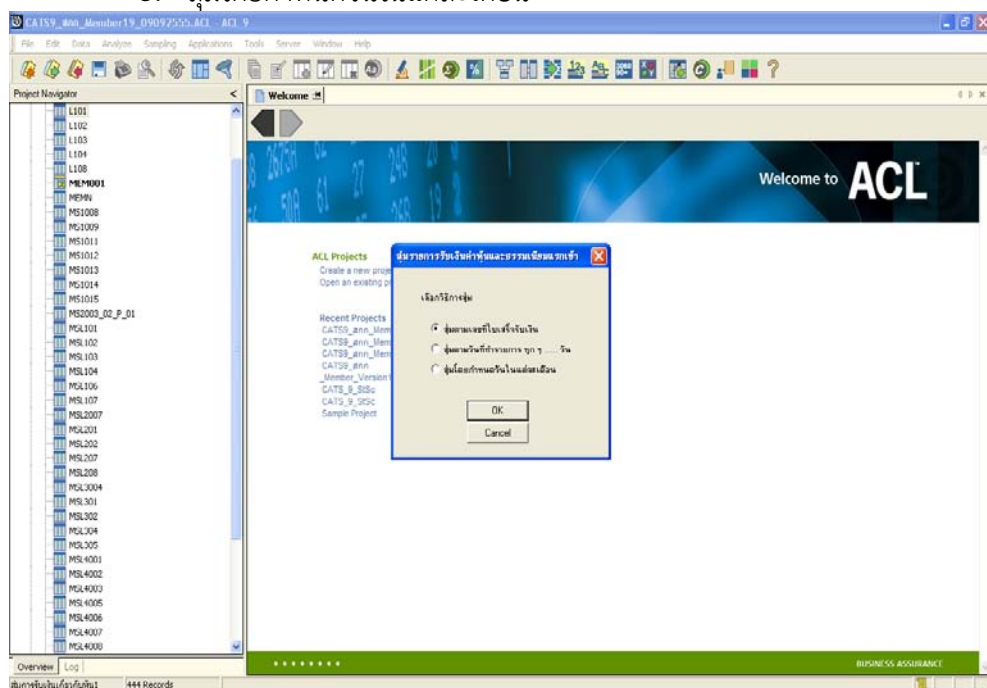
เลือกเมนู Application ➤ ตรวจสอบระบบสมาชิกและค่าหุ้น ➤ ตรวจสอบระบบสมาชิกและหุ้น ➤ ส่วนพัฒนาเพิ่มเติม ➤ สุ่มใบสำคัญเพิ่มหุ้นธรรมเนียม



รูปที่ 2 - 24 เมนูสุ่มใบสำคัญเพิ่มหุ้นธรรมเนียม

เลือกวิธีการสุ่มรายการรับเงินค่าหุ้นและค่าธรรมเนียมแรกเข้า มี 3 วิธี ได้แก่

1. สุ่มตามเลขที่ใบเสร็จรับเงิน
2. สุ่มตามวันที่ทำรายการ ทุก.....วัน
3. สุ่มโดยกำหนดวันในแต่ละเดือน

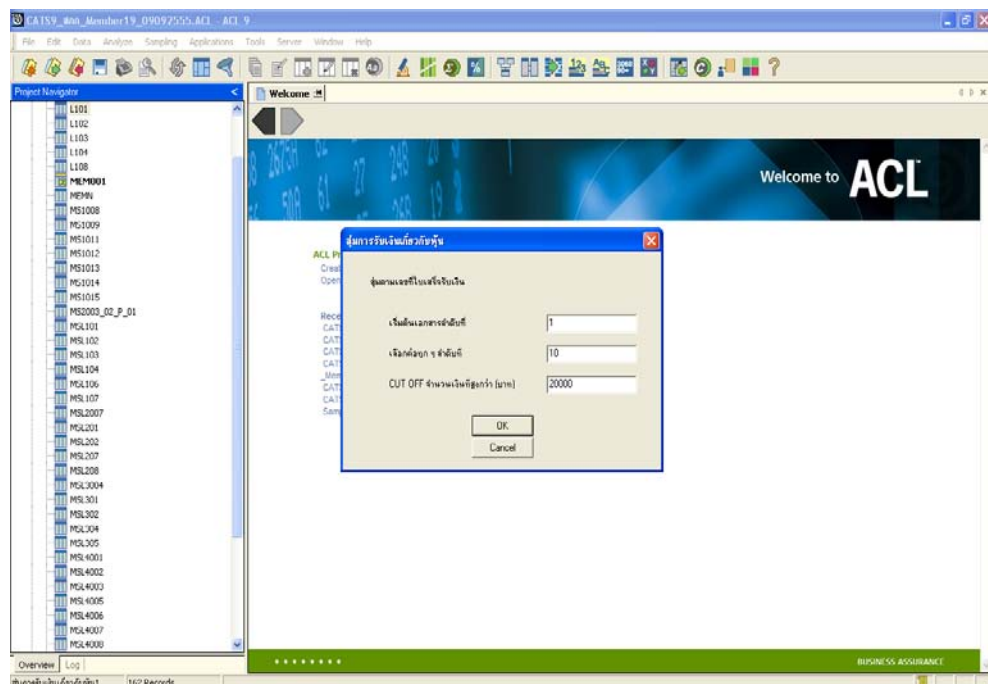


รูปที่ 2 - 25 เลือกวิธีการสุ่มรายการรับเงินค่าหุ้นและค่าธรรมเนียมแรกเข้า

## ผลลัพธ์จากการประมวลผล

### ก. วิธีการดูผลลัพธ์

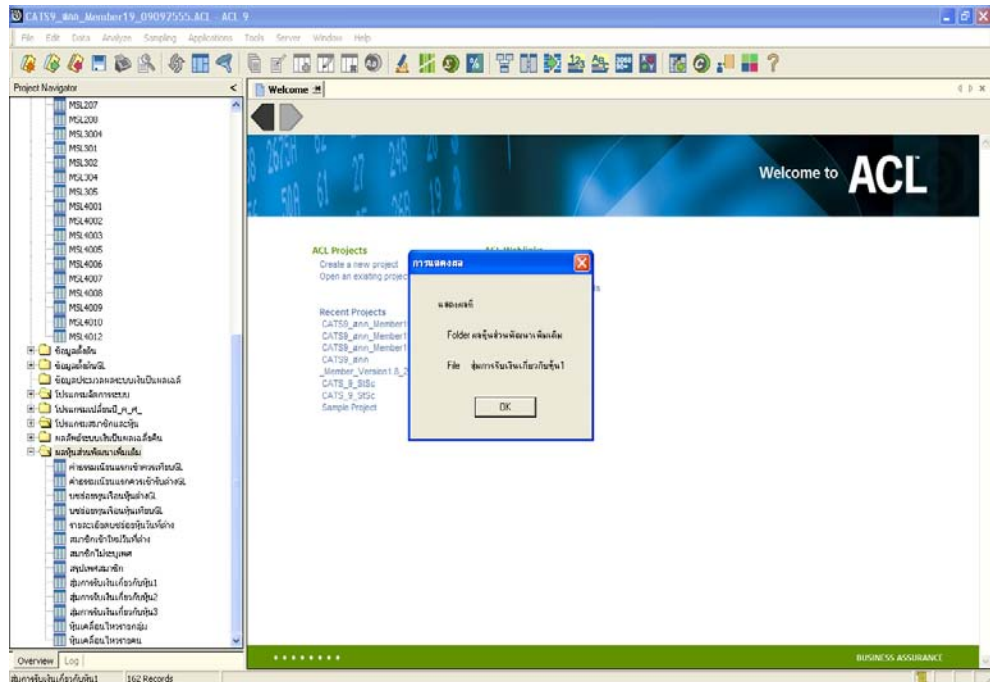
- เลือกวิธีการสุ่มรายการรับเงินค่าหุ้นและค่าธรรมเนียมแรกเข้า แบบสุ่มตามเลขที่ใบเสร็จรับเงิน



รูปที่ 2 - 26 กำหนดเงื่อนไขการสุ่มตามเลขที่ใบเสร็จ



- ผลลัพธ์แสดงที่ฟลเดอร์ ผลหุ้นส่วนพัฒนาเพิ่มเติม ที่ตาราง สุ่มการรับเงินเกี่ยวกับหุ้น1 ดังรูปที่ 2 - 27 การแสดงผลเมนูสุมใบสำคัญเพิ่มหุ้นธรรมเนียม



รูปที่ 2 - 27 แสดงผลเมนูสุมใบสำคัญเพิ่มหุ้นธรรมเนียม แบบสุมตามเลขที่ใบเสร็จรับเงิน

## ข. การแสดงผลลัพธ์

- Double Click ที่ตารางสุมการรับเงินเกี่ยวกับหุ้น1 ดังรูปที่ 2 - 28 แสดงรายการสุมการรับเงินเกี่ยวกับค่าหุ้น ตามเงื่อนไขการสุมตามเลขที่ใบเสร็จรับเงิน

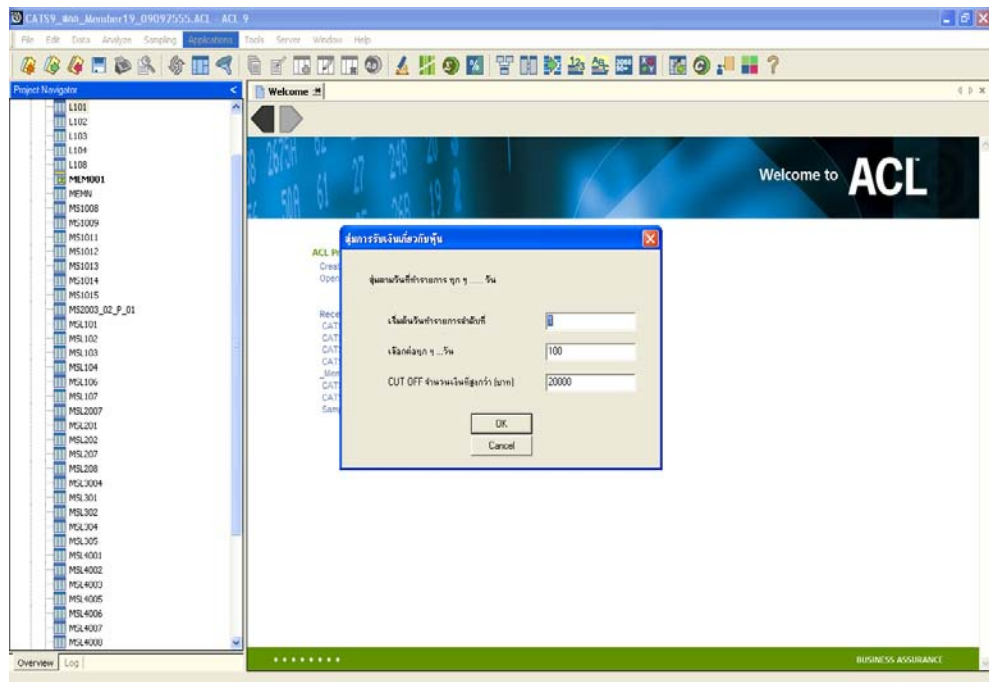
| เลขที่ใบเสร็จรับเงิน | สถานะใบเสร็จ | วันที่รายการ | รหัสสมาชิก | ชื่อ              | อายุ | รายการ    | ยอดรับเงิน | จำนวนใบเสร็จใบเสร็จ |
|----------------------|--------------|--------------|------------|-------------------|------|-----------|------------|---------------------|
| 56REC00376           | Y            | 16/07/2555   | 00000194   | นายไทย สมศิริ     | 0049 | ทุน.โยชน์ | 40,000.00  | 40000.00            |
| 56REC00278           | Y            | 05/07/2555   | 00000222   | นายบุญเคียร ศรีพิ | 0032 | ทุน.โยชน์ | 40,000.00  | 40000.00            |
| 56REC00902           | Y            | 19/11/2555   | 00000047   | นายคำเข็บ อภัย    | 0053 | ทุน.โยชน์ | 100.00     | 100.00              |
| 56REC00404           | Y            | 20/07/2555   | 00000465   | นายสม ทรัพย์      | 0015 | ทุน.โยชน์ | 60,000.00  | 60000.00            |
| 56REC00726           | Y            | 03/10/2555   | 00000542   | นายพันธ์ สัมพันธ์ | 0017 | ทุน.โยชน์ | 41,000.00  | 41000.00            |
| 56REC00530           | Y            | 08/08/2555   | 00000737   | นายสมเดช ตรี      | 0021 | ทุน.โยชน์ | 30,000.00  | 30000.00            |
| 56REC00274           | Y            | 05/07/2555   | 00000695   | นายสมเดช ทรัพย์   | 0034 | ทุน.โยชน์ | 100,000.00 | 100000.00           |
| 56REC001002          | Y            | 19/11/2555   | 00001099   | นายสมเดช ทรัพย์   | 0035 | ทุน.โยชน์ | 100.00     | 100.00              |
| 56REC00412           | Y            | 18/07/2555   | 00001170   | นายสมเดช ทรัพย์   | 0037 | ทุน.โยชน์ | 30,000.00  | 30000.00            |
| 56REC00294           | Y            | 06/07/2555   | 00001369   | นายบุญเคียร ศรีพิ | 0076 | ทุน.โยชน์ | 40,000.00  | 40000.00            |
| 56REC00209           | Y            | 27/06/2555   | 00001702   | นายบุญเคียร ศรีพิ | 0026 | ทุน.โยชน์ | 33,790.00  | 32790.00            |
| 56REC00650           | Y            | 10/09/2555   | 00001727   | นายคำเข็บ อภัย    | 0035 | ทุน.โยชน์ | 30,000.00  | 30000.00            |
| 56REC00745           | Y            | 05/10/2555   | 00001727   | นายคำเข็บ อภัย    | 0035 | ทุน.โยชน์ | 30,000.00  | 30000.00            |
| 56REC01102           | Y            | 19/11/2555   | 00001862   | นายสมเดช ทรัพย์   | 0040 | ทุน.โยชน์ | 100.00     | 100.00              |
| 56REC00010           | Y            | 19/04/2555   | 00001961   | นายสมเดช ทรัพย์   | 0036 | ทุน.โยชน์ | 25,000.00  | 25000.00            |
| 56REC00378           | Y            | 16/07/2555   | 00002024   | นายคำเข็บ อภัย    | 0023 | ทุน.โยชน์ | 117,000.00 | 117000.00           |
| 56REC00520           | Y            | 06/08/2555   | 00002024   | นายคำเข็บ อภัย    | 0023 | ทุน.โยชน์ | 50,000.00  | 50000.00            |
| 56REC00763           | Y            | 16/10/2555   | 00002024   | นายคำเข็บ อภัย    | 0023 | ทุน.โยชน์ | 20,000.00  | 20000.00            |
| 56REC00440           | Y            | 19/07/2555   | 00002096   | นายคำเข็บ อภัย    | 0037 | ทุน.โยชน์ | 37,500.00  | 37500.00            |
| 56REC00449           | Y            | 20/07/2555   | 00002136   | นายบุญเคียร ศรีพิ | 0047 | ทุน.โยชน์ | 40,000.00  | 40000.00            |
| 56REC00024           | Y            | 19/04/2555   | 00002203   | นายสมเดช ทรัพย์   | 0034 | ทุน.โยชน์ | 100,000.00 | 100000.00           |
| 56REC01202           | Y            | 19/11/2555   | 00002322   | นายสมเดช ทรัพย์   | 0037 | ทุน.โยชน์ | 100.00     | 100.00              |
| 56REC00447           | Y            | 20/07/2555   | 00002399   | นายสมเดช ทรัพย์   | 0002 | ทุน.โยชน์ | 30,000.00  | 30000.00            |
| 56REC00347           | Y            | 13/07/2555   | 00002376   | นายสมเดช ทรัพย์   | 0021 | ทุน.โยชน์ | 30,000.00  | 30000.00            |
| 56REC00320           | Y            | 10/07/2555   | 00002585   | นายบุญเคียร ศรีพิ | 0021 | ทุน.โยชน์ | 25,000.00  | 25000.00            |
| 56REC00419           | Y            | 18/07/2555   | 00002618   | นายคำเข็บ อภัย    | 0032 | ทุน.โยชน์ | 50,000.00  | 50000.00            |
| 56REC01302           | Y            | 19/11/2555   | 00002675   | นายสมเดช ทรัพย์   | 0004 | ทุน.โยชน์ | 100.00     | 100.00              |
| 56REC00821           | Y            | 26/10/2555   | 00002845   | นายคำเข็บ อภัย    | 0008 | ทุน.โยชน์ | 27,000.00  | 27000.00            |
| 56REC00573           | Y            | 17/08/2555   | 00002864   | นายสมเดช ทรัพย์   | 0012 | ทุน.โยชน์ | 25,000.00  | 25000.00            |
| 56REC00347           | Y            | 03/07/2555   | 00002994   | นายคำเข็บ อภัย    | 0049 | ทุน.โยชน์ | 34,860.00  | 34860.00            |
| 56REC01402           | Y            | 19/11/2555   | 00003009   | นายคำเข็บ อภัย    | 0003 | ทุน.โยชน์ | 100.00     | 100.00              |

รูปที่ 2 - 28 แสดงรายการสุมการรับเงินเกี่ยวกับค่าหุ้น1

## ผลลัพธ์จากการประมวลผล

### ก. วิธีการดูผลลัพธ์

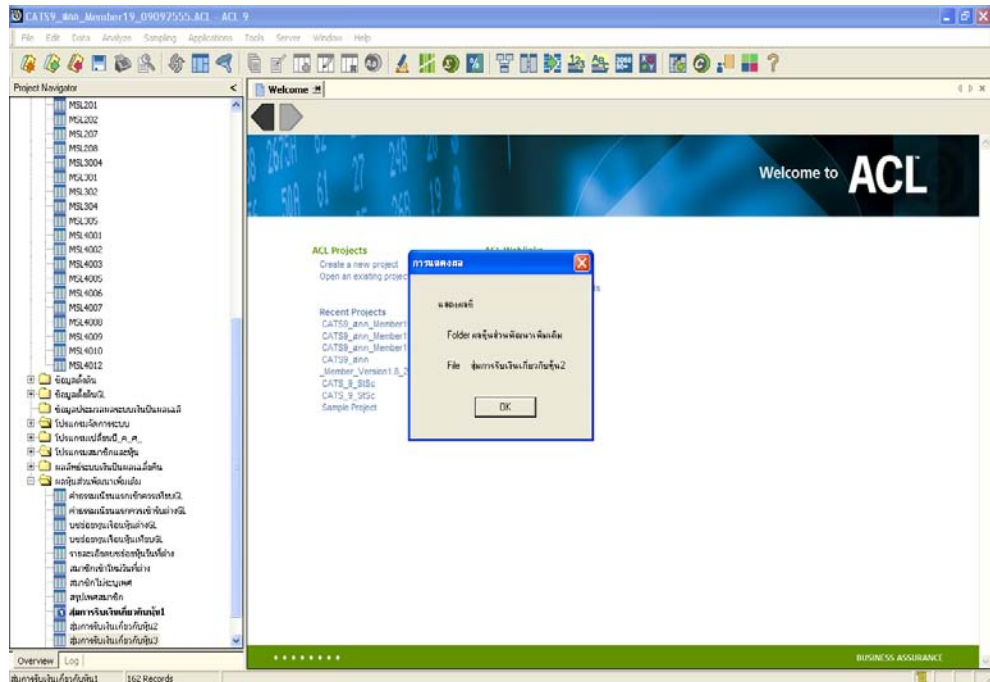
- เลือกวิธีการสุ่มรายการรับเงินค่าหุ้นและค่าธรรมเนียมแรกเข้า แบบสุ่มตามวันที่ทำรายการ  
ทุก.....วัน



รูปที่ 2 - 29 กำหนดเงื่อนไขการสุ่มตามวันที่ทำรายการ ทุก.....วัน



- ผลลัพธ์แสดงที่ฟลเดอร์ ผลหุ้นส่วนพัฒนาเพิ่มเติม ที่ตาราง สุ่มการรับเงินเกี่ยวกับหุ้น2 ดังรูปที่ 2 - 30 การแสดงผลเมนูสุมใบสำคัญเพิ่มหุ้นธรรมเนียม



รูปที่ 2 - 30 แสดงผลเมนูสุมใบสำคัญเพิ่มหุ้นธรรมเนียม แบบสุมตามวันที่ทำรายการ ทุก.....วัน

## ข. การแสดงผลลัพธ์

- Double Click ที่ตารางสุมการรับเงินเกี่ยวกับหุ้น2 ดังรูปที่ 2 - 31 แสดงรายการสุมการรับเงินเกี่ยวกับค่าหุ้น ตามเงื่อนไขการสุมตามวันที่ทำรายการ ทุก.....วัน

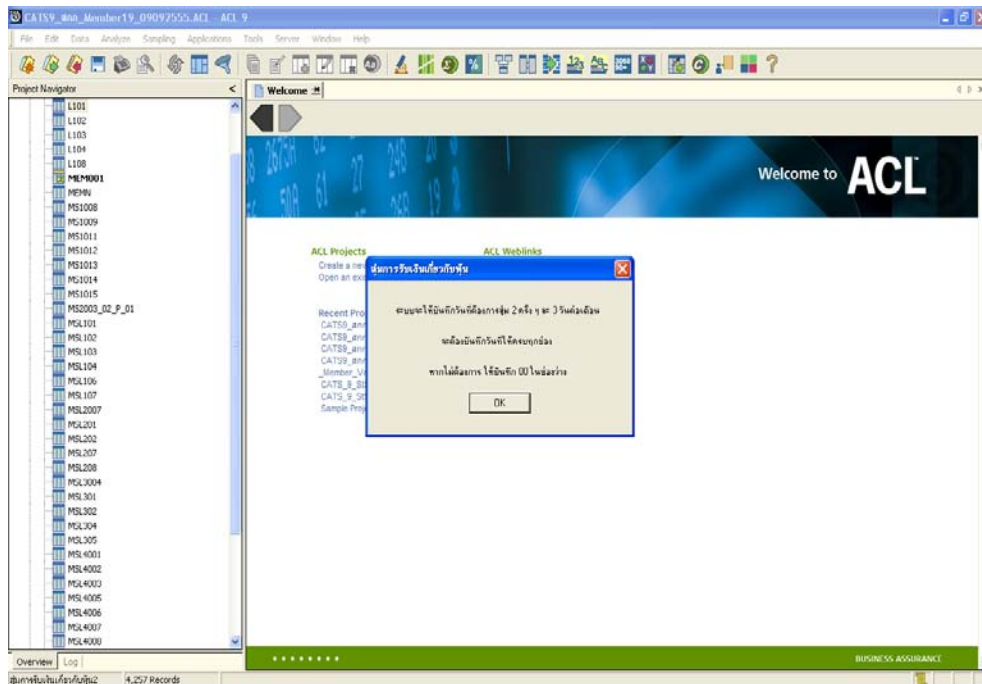
| Serial Number | Date       | Shareholder | Share Type | Share Amount | Subscription Date | Subscription Amount | Subscription Status | Subscription Type | Subscription Date | Subscription Amount | Subscription Status | Subscription Type |
|---------------|------------|-------------|------------|--------------|-------------------|---------------------|---------------------|-------------------|-------------------|---------------------|---------------------|-------------------|
| 1             | 04/04/2555 | 00003737    | 00003737   | 00003737     | 0012              | หุ้นสามัญ           | 1,000.00            | 1000.00           |                   |                     |                     |                   |
| 2             | 04/19/2555 | 00001961    | 00001961   | 00001961     | 0036              | หุ้นสามัญ           | 35,000.00           | 35000.00          |                   |                     |                     |                   |
| 3             | 04/19/2555 | 00002203    | 00002203   | 00002203     | 0034              | หุ้นสามัญ           | 180,000.00          | 180000.00         |                   |                     |                     |                   |
| 4             | 04/19/2555 | 00003154    | 00003154   | 00003154     | 0021              | หุ้นสามัญ           | 10,000.00           | 10000.00          |                   |                     |                     |                   |
| 5             | 04/19/2555 | 00004546    | 00004546   | 00004546     | 0017              | หุ้นสามัญ           | 17,000.00           | 17000.00          |                   |                     |                     |                   |
| 6             | 04/19/2555 | 00004566    | 00004566   | 00004566     | 0053              | หุ้นสามัญ           | 27,000.00           | 27000.00          |                   |                     |                     |                   |
| 7             | 04/19/2555 | 00005152    | 00005152   | 00005152     | 0038              | หุ้นสามัญ           | 17,000.00           | 17000.00          |                   |                     |                     |                   |
| 8             | 04/19/2555 | 00005581    | 00005581   | 00005581     | 0011              | หุ้นสามัญ           | 10,000.00           | 10000.00          |                   |                     |                     |                   |
| 9             | 04/19/2555 | 00006173    | 00006173   | 00006173     | 0034              | หุ้นสามัญ           | 7,000.00            | 7000.00           |                   |                     |                     |                   |
| 10            | 04/19/2555 | 00007293    | 00007293   | 00007293     | 0014              | หุ้นสามัญ           | 10,000.00           | 10000.00          |                   |                     |                     |                   |
| 11            | 04/19/2555 | 00007746    | 00007746   | 00007746     | 0028              | หุ้นสามัญ           | 5,000.00            | 5000.00           |                   |                     |                     |                   |
| 12            | 04/19/2555 | 00008263    | 00008263   | 00008263     | 0012              | หุ้นสามัญ           | 3,000.00            | 3000.00           |                   |                     |                     |                   |
| 13            | 04/19/2555 | 00000279    | 00000279   | 00000279     | 0023              | หุ้นสามัญ           | 7,000.00            | 7000.00           |                   |                     |                     |                   |
| 14            | 04/19/2555 | 00000320    | 00000320   | 00000320     | 0025              | หุ้นสามัญ           | 10,000.00           | 10000.00          |                   |                     |                     |                   |
| 15            | 04/19/2555 | 00000350    | 00000350   | 00000350     | 0033              | หุ้นสามัญ           | 40,000.00           | 40000.00          |                   |                     |                     |                   |
| 16            | 04/19/2555 | 00000405    | 00000405   | 00000405     | 0023              | หุ้นสามัญ           | 15,000.00           | 15000.00          |                   |                     |                     |                   |
| 17            | 04/19/2555 | 00000409    | 00000409   | 00000409     | 0024              | หุ้นสามัญ           | 10,000.00           | 10000.00          |                   |                     |                     |                   |
| 18            | 04/19/2555 | 00000443    | 00000443   | 00000443     | 0036              | หุ้นสามัญ           | 10,000.00           | 10000.00          |                   |                     |                     |                   |
| 19            | 04/19/2555 | 00008517    | 00008517   | 00008517     | 0038              | หุ้นสามัญ           | 10,000.00           | 10000.00          |                   |                     |                     |                   |
| 20            | 04/20/2555 | 00001369    | 00001369   | 00001369     | 0076              | หุ้นสามัญ           | 10,000.00           | 10000.00          |                   |                     |                     |                   |
| 21            | 04/20/2555 | 00002934    | 00002934   | 00002934     | 0022              | หุ้นสามัญ           | 1,000.00            | 1000.00           |                   |                     |                     |                   |
| 22            | 04/20/2555 | 00003560    | 00003560   | 00003560     | 0013              | หุ้นสามัญ           | 20,000.00           | 20000.00          |                   |                     |                     |                   |
| 23            | 04/20/2555 | 00004181    | 00004181   | 00004181     | 0048              | หุ้นสามัญ           | 2,000.00            | 2000.00           |                   |                     |                     |                   |
| 24            | 04/20/2555 | 00004746    | 00004746   | 00004746     | 0013              | หุ้นสามัญ           | 4,000.00            | 4000.00           |                   |                     |                     |                   |
| 25            | 04/20/2555 | 00004781    | 00004781   | 00004781     | 0063              | หุ้นสามัญ           | 10,000.00           | 10000.00          |                   |                     |                     |                   |
| 26            | 04/20/2555 | 00004833    | 00004833   | 00004833     | 0061              | หุ้นสามัญ           | 5,000.00            | 5000.00           |                   |                     |                     |                   |
| 27            | 04/20/2555 | 00005102    | 00005102   | 00005102     | 0069              | หุ้นสามัญ           | 8,000.00            | 8000.00           |                   |                     |                     |                   |
| 28            | 04/20/2555 | 00006556    | 00006556   | 00006556     | 0044              | หุ้นสามัญ           | 30,000.00           | 30000.00          |                   |                     |                     |                   |
| 29            | 04/20/2555 | 00007240    | 00007240   | 00007240     | 0039              | หุ้นสามัญ           | 12,000.00           | 12000.00          |                   |                     |                     |                   |
| 30            | 04/20/2555 | 00007386    | 00007386   | 00007386     | 0041              | หุ้นสามัญ           | 12,000.00           | 12000.00          |                   |                     |                     |                   |
| 31            | 04/20/2555 | 00007600    | 00007600   | 00007600     | 0042              | หุ้นสามัญ           | 5,000.00            | 5000.00           |                   |                     |                     |                   |

รูปที่ 2 - 31 แสดงรายการสุมการรับเงินเกี่ยวกับค่าหุ้น2

## ผลลัพธ์จากการประมวลผล

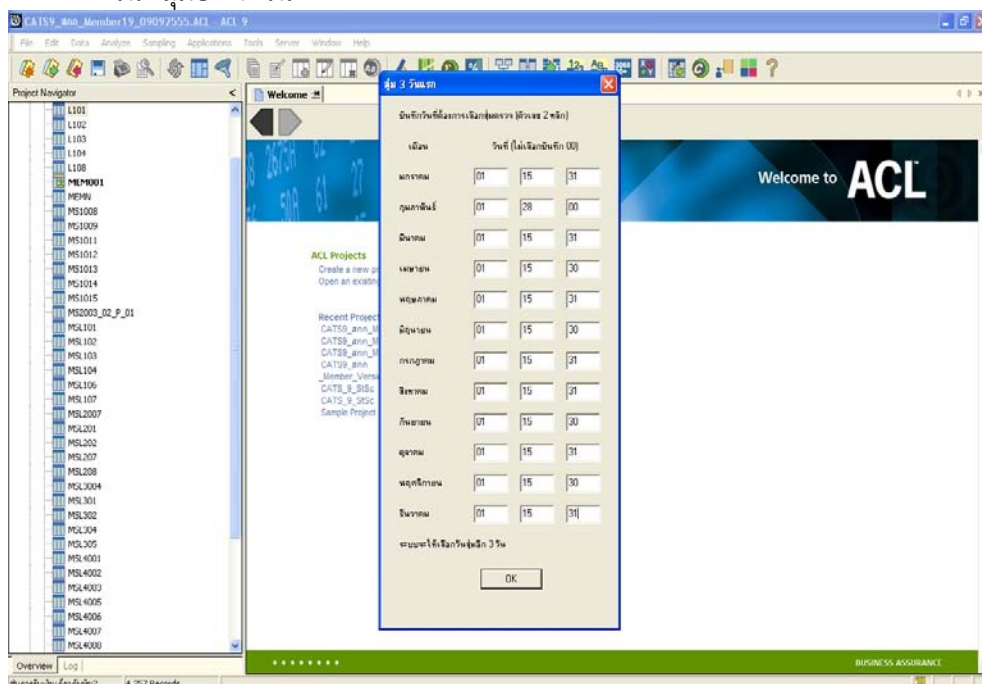
### ก. วิธีการดูผลลัพธ์

- เลือกวิธีการสุ่มรายการรับเงินค่าหุ้นและค่าธรรมเนียมแรกเข้า แบบกำหนดวันในแต่ละเดือน



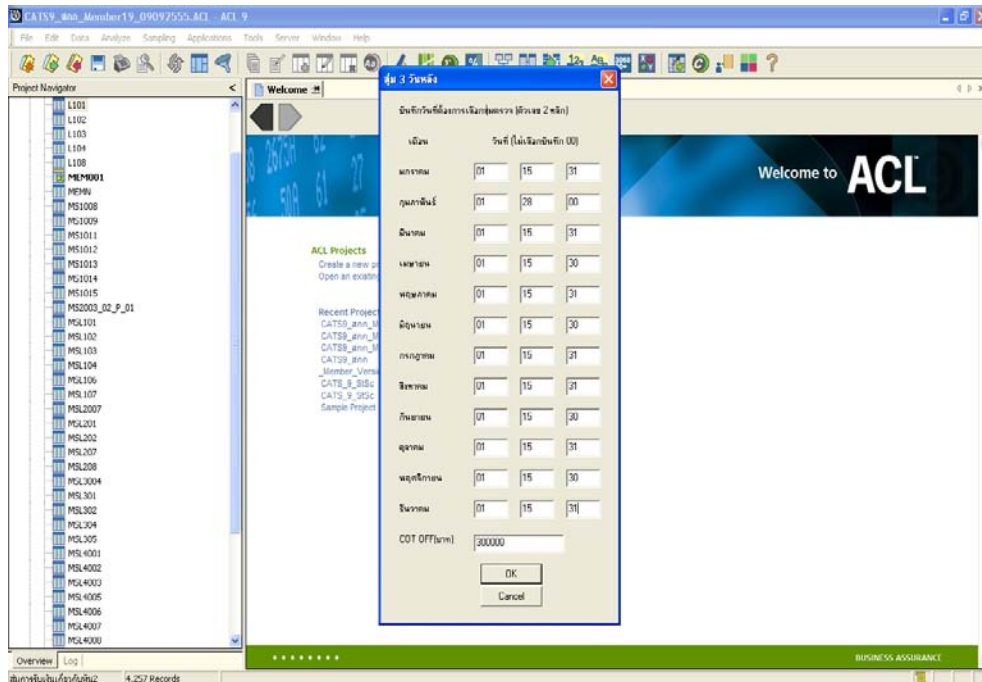
รูปที่ 2 - 32 กำหนดเงื่อนไขการสุ่มแบบกำหนดวันในแต่ละเดือน

- สุ่ม 3 วันแรก บันทึกวันที่ต้องการเลือกสุ่มตรวจ (ตัวเลข 2 หลัก) โดยระบบจะให้เลือกวันที่สุ่มอีก 3 วัน



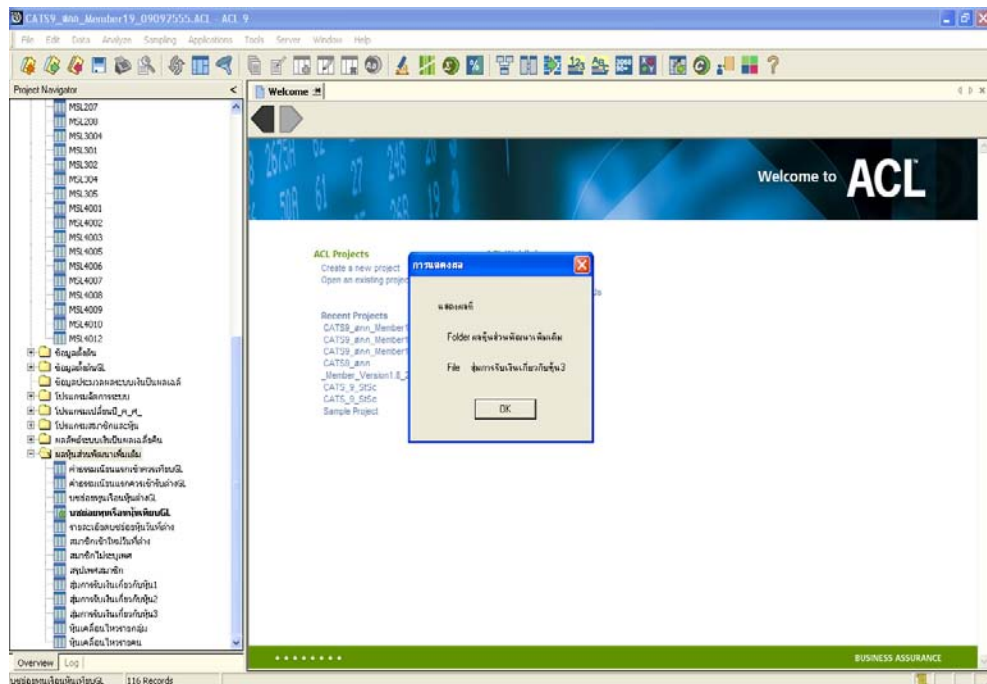
รูปที่ 2 - 33 บันทึกวันที่ต้องการเลือกสุ่มตรวจ 3 วันแรก

- สุ่ม 3 วันหลัง บันทึกวันที่ต้องการเลือกสุ่มตรวจ (ตัวเลข 2 หลัก) โดยระบบจะให้เลือกวันที่สุ่มอีก 3 วัน



รูปที่ 2 - 34 บันทึกวันที่ต้องการเลือกสุ่มตรวจ 3 วันหลัง

- ผลลัพธ์แสดงที่โฟลเดอร์ ผลหุ้นส่วนพัฒนาเพิ่มเติม ที่ตาราง สุ่มการรับเงินเกี่ยวกับหุ้น3ดังรูปที่ 2 - 35 การแสดงผลเมนูสุ่มใบสำคัญเพิ่มหุ้นธรรมเนียม



รูปที่ 2 - 35 แสดงผลเมนูสุ่มใบสำคัญเพิ่มหุ้นธรรมเนียม แบบกำหนดวันในแต่ละเดือน

## ข. การแสดงผลลัพธ์

- Double Click ที่ตารางสุมการรับเงินเกี่ยวกับหุ้น3 ดังรูปที่ 2 - 36 แสดงรายการสุมการรับเงินเกี่ยวกับค่าหุ้น ตามเงื่อนไขการกำหนดวันในแต่ละเดือน

| ID | Status | Date       | Amount   | Name                  |
|----|--------|------------|----------|-----------------------|
| 1  | Y      | 04/30/2555 | 00008545 | นางสาวสุรดา วรรณโพธิ์ |
| 2  | Y      | 08/15/2555 | 00002844 | นางสาวสุรดา วรรณโพธิ์ |
| 3  | Y      | 08/15/2555 | 00008597 | นางสาวสุรดา วรรณโพธิ์ |
| 4  | Y      | 08/15/2555 | 00008597 | นางสาวสุรดา วรรณโพธิ์ |
| 5  | Y      | 08/15/2555 | 00008598 | นางสาวสุรดา วรรณโพธิ์ |
| 6  | Y      | 08/15/2555 | 00008598 | นางสาวสุรดา วรรณโพธิ์ |
| 7  | Y      | 08/15/2555 | 00008599 | นางสาวสุรดา วรรณโพธิ์ |
| 8  | Y      | 08/15/2555 | 00008599 | นางสาวสุรดา วรรณโพธิ์ |
| 9  | Y      | 08/15/2555 | 00008600 | นางสาวสุรดา วรรณโพธิ์ |
| 10 | Y      | 08/15/2555 | 00008600 | นางสาวสุรดา วรรณโพธิ์ |
| 11 | Y      | 08/15/2555 | 00008601 | นางสาวสุรดา วรรณโพธิ์ |
| 12 | Y      | 08/15/2555 | 00008601 | นางสาวสุรดา วรรณโพธิ์ |
| 13 | Y      | 08/15/2555 | 00008602 | นางสาวสุรดา วรรณโพธิ์ |
| 14 | Y      | 08/15/2555 | 00008602 | นางสาวสุรดา วรรณโพธิ์ |
| 15 | Y      | 08/15/2555 | 00008603 | นางสาวสุรดา วรรณโพธิ์ |
| 16 | Y      | 08/15/2555 | 00008603 | นางสาวสุรดา วรรณโพธิ์ |
| 17 | Y      | 08/15/2555 | 00008604 | นางสาวสุรดา วรรณโพธิ์ |
| 18 | Y      | 08/15/2555 | 00008604 | นางสาวสุรดา วรรณโพธิ์ |
| 19 | Y      | 08/15/2555 | 00008605 | นางสาวสุรดา วรรณโพธิ์ |
| 20 | Y      | 08/15/2555 | 00008605 | นางสาวสุรดา วรรณโพธิ์ |
| 21 | Y      | 08/15/2555 | 00008606 | นางสาวสุรดา วรรณโพธิ์ |
| 22 | Y      | 08/15/2555 | 00008606 | นางสาวสุรดา วรรณโพธิ์ |
| 23 | Y      | 08/15/2555 | 00008607 | นางสาวสุรดา วรรณโพธิ์ |
| 24 | Y      | 08/15/2555 | 00008607 | นางสาวสุรดา วรรณโพธิ์ |
| 25 | Y      | 08/15/2555 | 00008608 | นางสาวสุรดา วรรณโพธิ์ |
| 26 | Y      | 08/15/2555 | 00008608 | นางสาวสุรดา วรรณโพธิ์ |
| 27 | Y      | 08/15/2555 | 00008609 | นางสาวสุรดา วรรณโพธิ์ |
| 28 | Y      | 08/15/2555 | 00008609 | นางสาวสุรดา วรรณโพธิ์ |
| 29 | Y      | 10/15/2555 | 00006417 | นางสาวสุรดา วรรณโพธิ์ |
| 30 | Y      | 10/15/2555 | 00008647 | นางสาวสุรดา วรรณโพธิ์ |
| 31 | Y      | 10/15/2555 | 00008647 | นางสาวสุรดา วรรณโพธิ์ |

รูปที่ 2 - 36 แสดงรายการสุมการรับเงินเกี่ยวกับค่าหุ้น3

## 1.6 เมนู : ทะเบียนหุ้นรหัสสมาชิก

รหัส Script : MS\_HUN\_05

### วัตถุประสงค์การตรวจสอบ

เพื่อพิสูจน์การบันทึกรายการทุนเรือนหุ้นเป็นไปอย่างถูกต้องและครบถ้วน ตรงตาม  
งวดการตรวจสอบหรือไม่

### หลักฐานที่ใช้ประกอบการตรวจสอบ

1. รายงานทะเบียนทุนเรือนหุ้น รายงานการเคลื่อนไหวค่าหุ้น เปรียบเทียบกับที่บันทึก  
รายการเพิ่ม-ถอนหุ้นของทุนเรือนหุ้น ในบัญชีแยกประเภทถูกต้องตรงกันหรือไม่

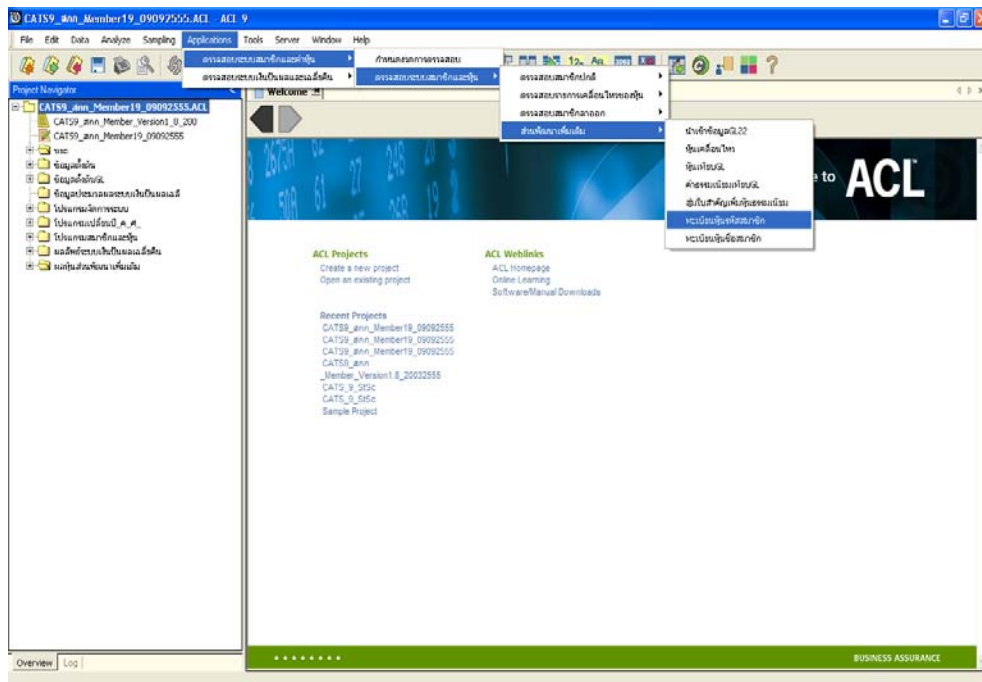
### Table & Field ที่ใช้ในการตรวจสอบ

| ลำดับ | Table   | Field Name  | Remark       |
|-------|---------|---|--------------|
| 1     | T_SHARE | MEMBERID<br>ISSTATUS, TRANDATE, TRANTYPE<br>DUEAMT  | PKEY         |
| 2     | MEMBER  | MEMBC<br>PRECODE<br>MEMBN, MEMBS,UNIT, SEX, STATMEM | PKEY<br>SKEY |
| 3     | PRENAME | PRECODE<br>MEMBP                                    | PKEY         |

### วิธีการตรวจสอบ

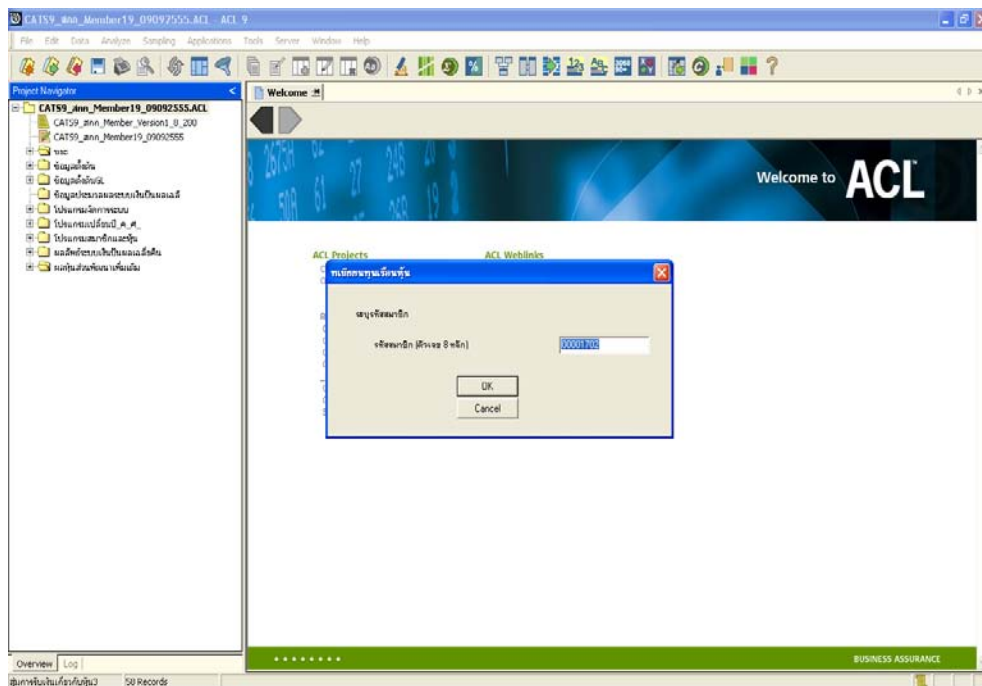
1. คำสั่ง EXTRACT, DEFINE FIELD, JOIN, GROUP เพื่อดึงข้อมูลรายการเคลื่อนไหวค่า  
หุ้นของสมาชิกตามรหัสสมาชิกที่ระบุ

เลือกเมนู Application ➤ ตรวจสอบระบบสมาชิกและค่าหุ้น ➤ ตรวจสอบระบบสมาชิกและหุ้น ➤ ส่วนพัฒนาเพิ่มเติม ➤ ทะเบียนหุ้นรหัสสมาชิก



รูปที่ 2 - 37 เมนูทะเบียนหุ้นรหัสสมาชิก

ระบุรหัสสมาชิก (ตัวเลข 8 หลัก) เพื่อแสดงรายการทะเบียนหุ้นเรือนหุ้น ดังรูปที่ 2 - 38  
ระบุรหัสสมาชิก



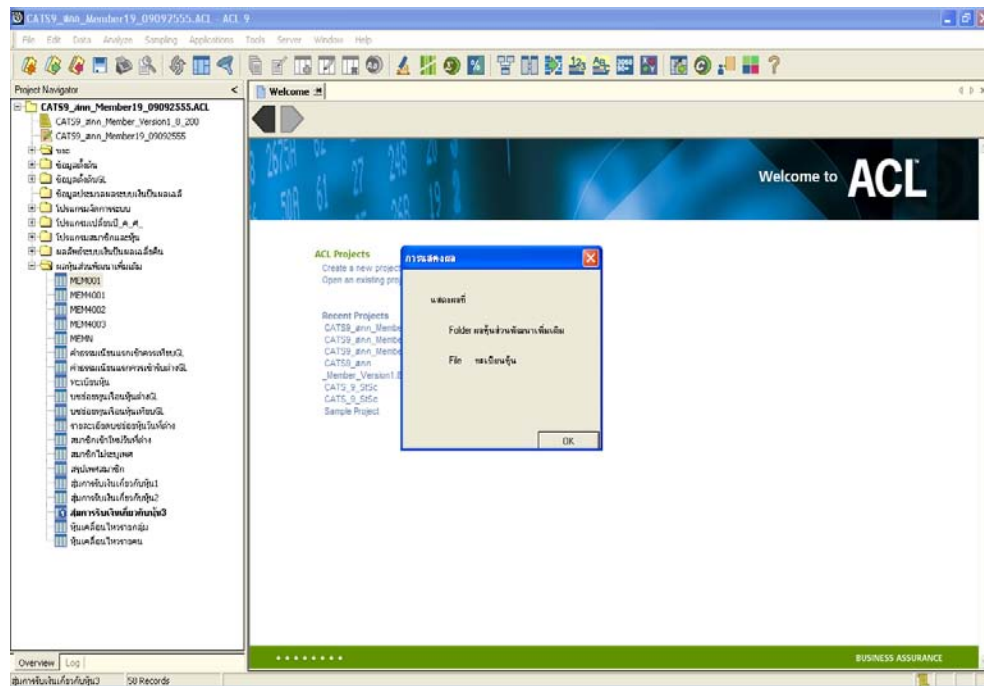
รูปที่ 2 - 38 ระบุรหัสสมาชิก



## ผลลัพธ์จากการประมวลผล

### ก. วิธีการดูผลลัพธ์

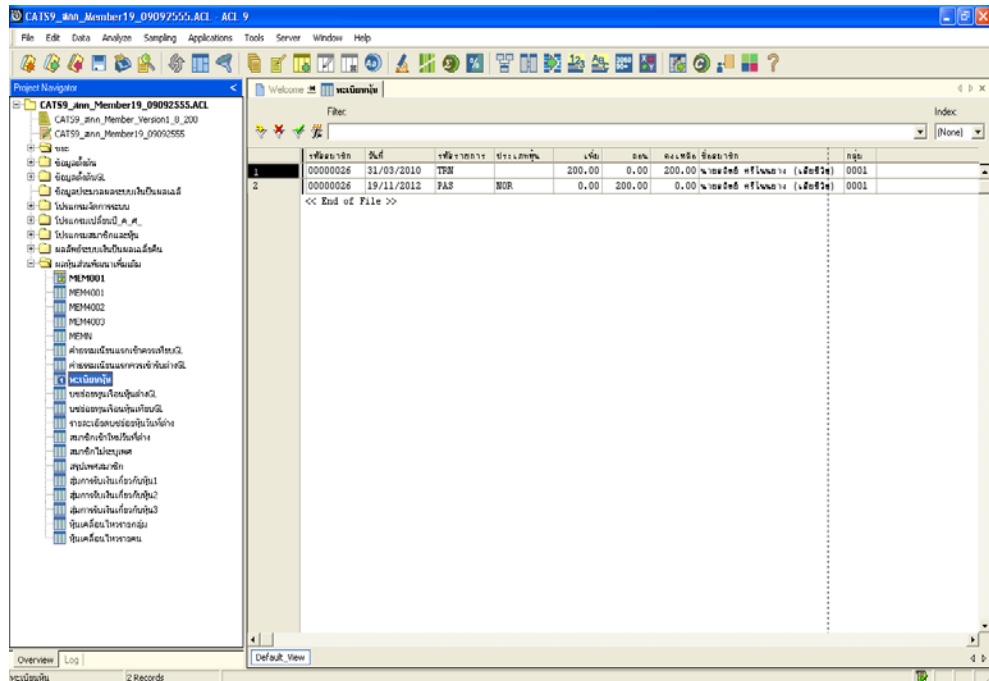
- ผลลัพธ์แสดงที่โฟลเดอร์ ผลหุ้นส่วนพัฒนาเพิ่มเติม ที่ตาราง ทะเบียนหุ้น ดังรูปที่ 2 - 39  
การแสดงผลเมนูทะเบียนหุ้นตามรหัสสมาชิก



รูปที่ 2 - 39 แสดงผลเมนูทะเบียนหุ้นตามรหัสสมาชิก

## ข. การแสดงผลลัพธ์

- Double Click ที่ตาราง ทะเบียนหุ้น ดังรูปที่ 2 - 40 แสดงรายการทะเบียนหุ้นเรือนหุ้นของรหัสสมาชิกที่ระบุ



รูปที่ 2 - 40 แสดงรายการทะเบียนหุ้นเรือนหุ้น



## 1.7 เมนู : ทะเบียนหุ้นสมาชิก

รหัส Script : MS\_HUN\_06

### วัตถุประสงค์การตรวจสอบ

เพื่อพิสูจน์การบันทึกรายการทุนเรือนหุ้นเป็นไปอย่างถูกต้องและครบถ้วน ตรงตาม  
งวดการตรวจสอบหรือไม่

### หลักฐานที่ใช้ประกอบการตรวจสอบ

1. รายงานทะเบียนทุนเรือนหุ้น รายงานการเคลื่อนไหวค่าหุ้น เปรียบเทียบกับที่บันทึก  
รายการเพิ่ม-ถอนหุ้นของทุนเรือนหุ้น ในบัญชีแยกประเภทถูกต้องตรงกันหรือไม่

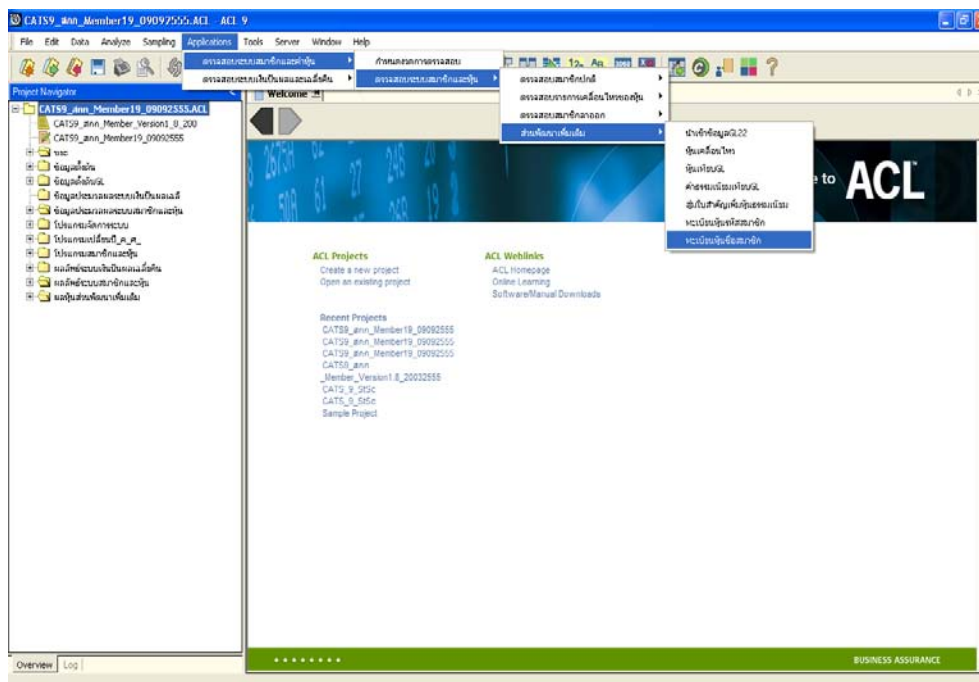
### Table & Field ที่ใช้ในการตรวจสอบ

| ลำดับ | Table   | Field Name  | Remark       |
|-------|---------|---|--------------|
| 1     | T_SHARE | MEMBERID<br>ISSTATUS, TRANDATE, TRANTYPE<br>DUEAMT  | PKEY         |
| 2     | MEMBER  | MEMBC<br>PRECODE<br>MEMBN, MEMBS,UNIT, SEX, STATMEM | PKEY<br>SKEY |
| 3     | PRENAME | PRECODE<br>MEMBP                                    | PKEY         |

### วิธีการตรวจสอบ

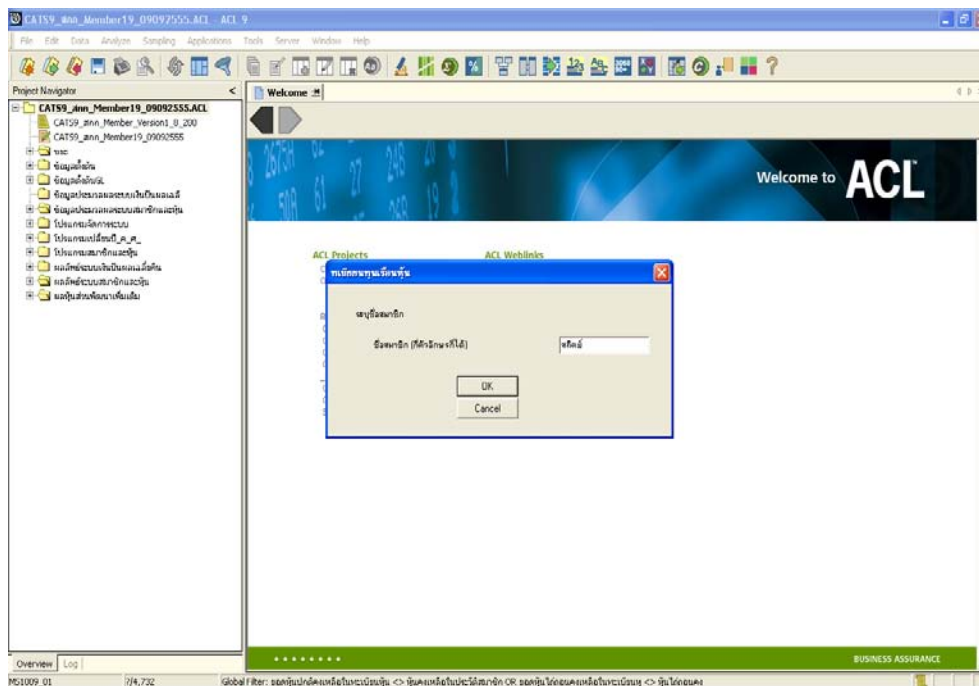
1. คำสั่ง EXTRACT, DEFINE FIELD, JOIN, GROUP เพื่อดึงข้อมูลรายการเคลื่อนไหว  
ค่าหุ้นของสมาชิกตามชื่อสมาชิกที่ระบุ

เลือกเมนู Application ➤ ตรวจสอบระบบสมาชิกและค่าหุ้น ➤ ตรวจสอบระบบสมาชิกและหุ้น ➤ ส่วนพัฒนาเพิ่มเติม ➤ ทะเบียนหุ้นชื่อสมาชิก



รูปที่ 2 - 41 เมนูทะเบียนหุ้นชื่อสมาชิก

ระบุชื่อสมาชิก (ที่ตัวอักษรก็ได้) เพื่อแสดงรายการทะเบียนหุ้นเรือนหุ้น ดังรูปที่ 2 - 42 ระบุชื่อสมาชิก

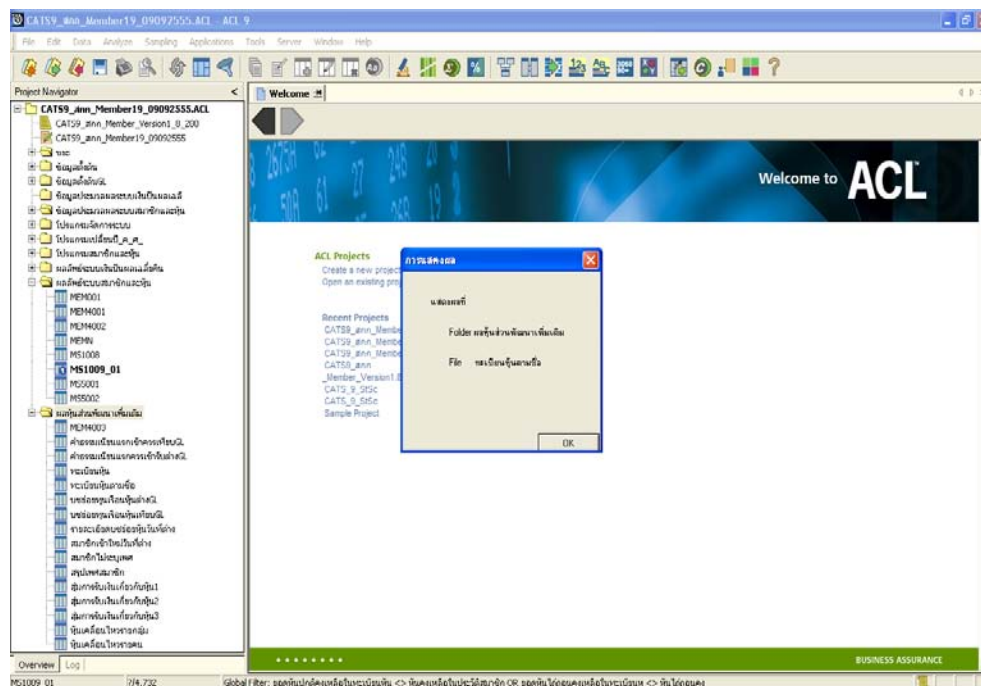


รูปที่ 2 - 42 ระบุชื่อสมาชิก

## ผลลัพธ์จากการประมวลผล

### ก. วิธีการดูผลลัพธ์

- ผลลัพธ์แสดงที่โฟลเดอร์ ผลหุ้นส่วนพัฒนาเพิ่มเติม ที่ตาราง ทะเบียนหุ้นตามชื่อ ดังรูปที่ 2 - 43 การแสดงผลเมนูทะเบียนหุ้นตามชื่อสมาชิก



รูปที่ 2 - 43 แสดงผลเมนูทะเบียนหุ้นตามชื่อสมาชิก

## ข. การแสดงผลลัพธ์

- Double Click ที่ตาราง ทะเบียนหุ้นตามชื่อ ดังรูปที่ 2 - 44 แสดงรายการทะเบียนหุ้นเรือนหุ้นของชื่อสมาชิกที่ระบุ

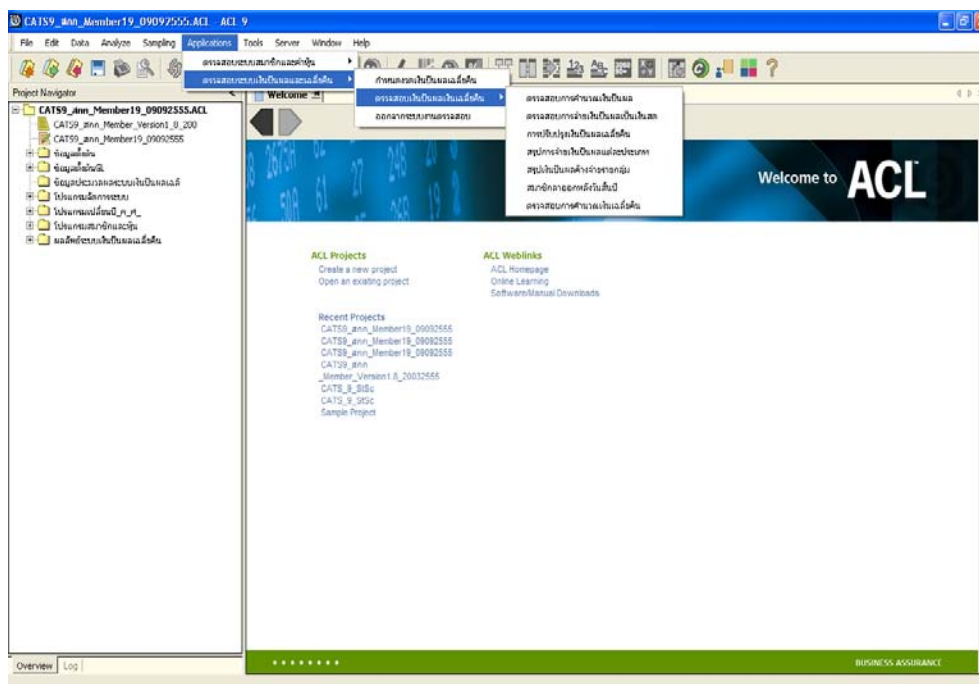
| รหัสนิติ | วันที่   | ชื่อรายการ | ประเภทหุ้น | เงิน      | ส่วน   | คงเหลือ (บาท/สต.) | ชื่อ                  | จำนวน | เลข |
|----------|----------|------------|------------|-----------|--------|-------------------|-----------------------|-------|-----|
| 1        | 00000026 | 31/03/2010 | TRM        | 200.00    | 0.00   | 200.00            | ช.ฟ.น.น.น. (ช.ฟ.น.น.) | 0001  |     |
| 2        | 00000026 | 19/11/2012 | PAE        | 0.00      | 200.00 | 0.00              | ช.ฟ.น.น.น. (ช.ฟ.น.น.) | 0001  |     |
| 3        | 00002862 | 31/03/2010 | TRM        | 207000.00 | 0.00   | 207000.00         | ช.ฟ.น.น.น. (ช.ฟ.น.น.) | 0006  |     |
| 4        | 00002862 | 27/06/2011 | REC        | 10000.00  | 0.00   | 217000.00         | ช.ฟ.น.น.น. (ช.ฟ.น.น.) | 0006  |     |
| 5        | 00002862 | 24/02/2012 | REC        | 50000.00  | 0.00   | 267000.00         | ช.ฟ.น.น.น. (ช.ฟ.น.น.) | 0006  |     |
| 6        | 00002862 | 09/07/2012 | REC        | 10000.00  | 0.00   | 277000.00         | ช.ฟ.น.น.น. (ช.ฟ.น.น.) | 0006  |     |
| 7        | 00002862 | 19/11/2012 | REC        | 100.00    | 0.00   | 277100.00         | ช.ฟ.น.น.น. (ช.ฟ.น.น.) | 0006  |     |
| 8        | 00005594 | 31/03/2010 | TRM        | 4200.00   | 0.00   | 4200.00           | ช.ฟ.น.น.น. (ช.ฟ.น.น.) | 0076  |     |
| 9        | 00005594 | 19/11/2012 | REC        | 100.00    | 0.00   | 4300.00           | ช.ฟ.น.น.น. (ช.ฟ.น.น.) | 0076  |     |
| 10       | 00008595 | 30/07/2012 | REC        | 500.00    | 0.00   | 500.00            | ช.ฟ.น.น.น. (ช.ฟ.น.น.) | 0041  |     |

รูปที่ 2 - 44 แสดงรายการทะเบียนหุ้นเรือนหุ้น

## เมนูตรวจสอบเงินปันผลและเฉลี่ยคืน ประกอบด้วย

1. ตรวจสอบการคำนวณเงินปันผล
2. ตรวจสอบการจ่ายเงินปันผลเป็นเงินสด
3. การปรับปรุงเงินปันผลเฉลี่ยคืน
4. สรุปการจ่ายเงินปันผลแต่ละประเภท
5. สรุปปันผลค้างจ่ายรายกลุ่ม
6. สมาชิกลาออกหลังวันสิ้นปีบัญชี
7. ตรวจสอบการคำนวณเงินเฉลี่ยคืน

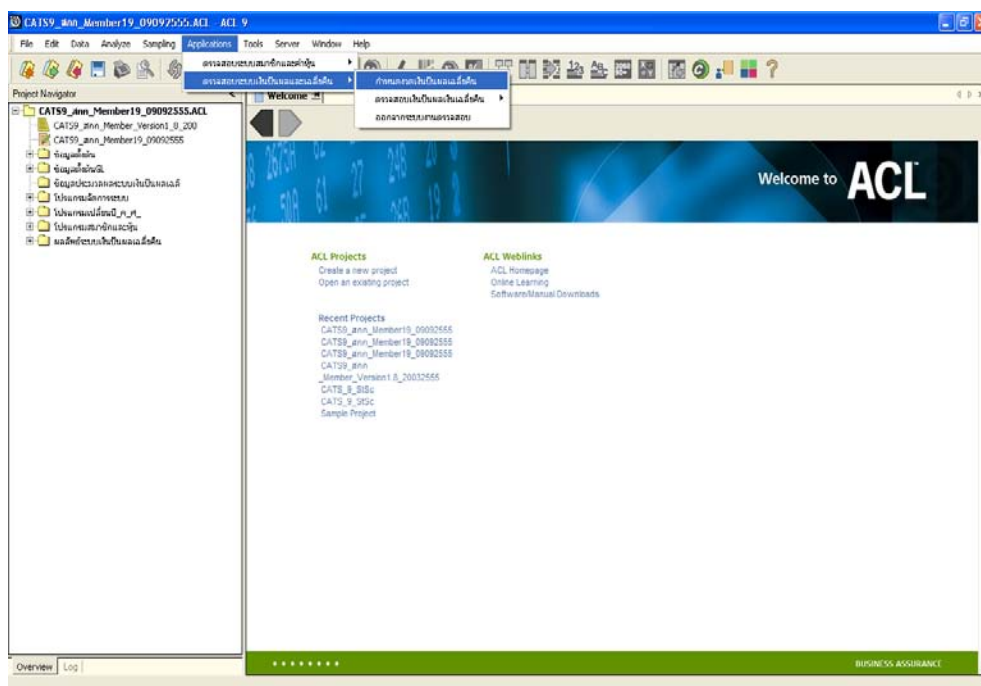
เลือกเมนู Application ➤ ตรวจสอบระบบเงินปันผลและเฉลี่ยคืน ➤ ตรวจสอบเงินปันผลเงินเฉลี่ยคืน ซึ่งประกอบด้วย เมนูส่วนพัฒนาเพิ่มเติมจำนวน 7 เมนู ดังรูปที่ 2 - 45 เมนูตรวจสอบเงินปันผลและเฉลี่ยคืน



รูปที่ 2 - 45 เมนูตรวจสอบระบบเงินปันผลและเฉลี่ยคืน

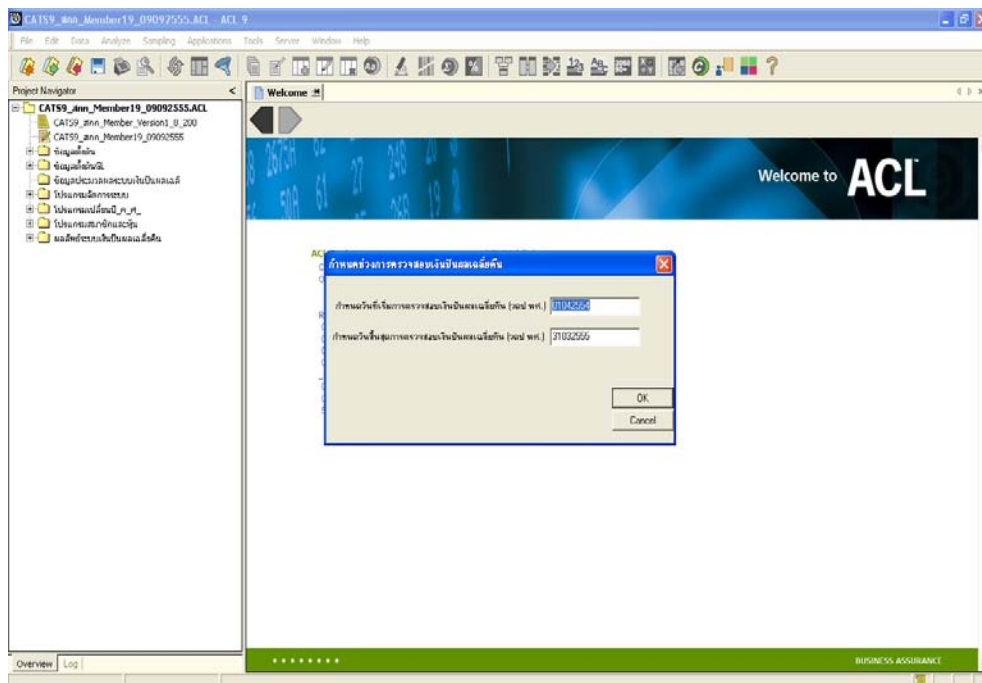
## กำหนดงวดการตรวจสอบ

- ก่อนเริ่มทำการตรวจสอบข้อมูลระบบเงินปันผลและเฉลี่ยคืน จะต้องกำหนดช่วงเวลาของการตรวจสอบ ดังรูปที่ 2 - 46 เมนูกำหนดงวดเงินปันผลและเฉลี่ยคืน
- การกำหนดช่วงเวลาการตรวจสอบไม่จำเป็นต้องกำหนดใหม่ทุกครั้ง เมื่อมีการเปิดเพิ่มข้อมูล ACL Project โปรแกรมจะเก็บข้อมูลของงวดการตรวจสอบสุดท้ายที่กำหนดไว้ก่อนปิด ACL Project



รูปที่ 2 - 46 เมนูกำหนดงวดเงินปันผลและเฉลี่ยคืน

- ระบุช่วงการตรวจสอบระบบเงินปันผลและเฉลี่ยคืน เช่น สหกรณ์มีรอบปีบัญชี เริ่มตั้งแต่วันที่ 1 เมษายน ถึงวันที่ 31 มีนาคม ของทุกปี ต้องการตรวจสอบของปีที่ผ่านมา ซึ่งเริ่มรอบปีบัญชีตั้งแต่วันที่ 01/04/2554 ถึงวันที่ 31/03/2555 เป็นต้น ดังรูปที่ 2 - 47 กำหนดช่วงการตรวจสอบเงินปันผลและเฉลี่ยคืน



รูปที่ 2 - 47 กำหนดช่วงการตรวจสอบเงินปันผลและเฉลี่ยคืน

## 2. ระบบเงินปันผลและเงินเฉลี่ยคืน

### 2.1 เมนู : ตรวจสอบการคำนวณเงินปันผล

รหัส Script : LE1

#### วัตถุประสงค์การตรวจสอบ

เพื่อพิสูจน์การคำนวณเงินปันผลของสมาชิกตามอัตราเงินปันผลที่กำหนด เป็นไปอย่างถูกต้องและครบถ้วน ตรงตามงวดการตรวจสอบหรือไม่

#### หลักฐานที่ใช้ประกอบการตรวจสอบ

1. รายงานประมาณการเงินปันผลและเงินเฉลี่ยคืน รายงานประมวลผลเงินปันผลและเงินเฉลี่ยคืน

#### Table & Field ที่ใช้ในการตรวจสอบ

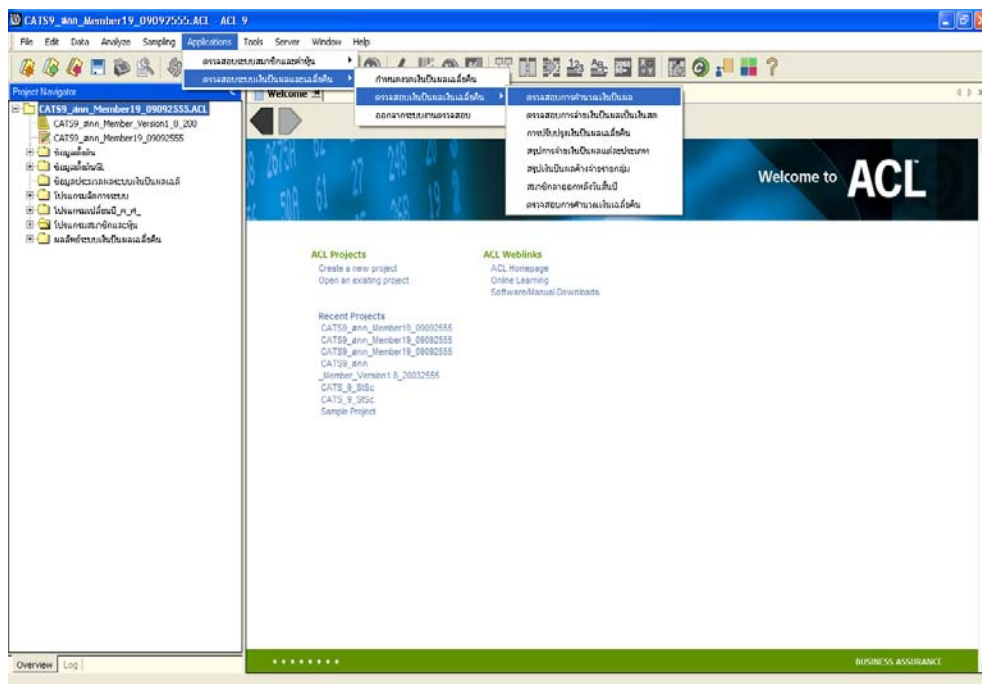
| ลำดับ | Table   | Field Name   | Remark      |
|-------|---------|--|-------------|
| 1     | MEMBER  | MEMBC<br>MEMBN, MEMBS, MEMBDATE, UNIT<br>ISSTATUS , TRANDATE, RESIGN_DATE      | PRIMARY KEY |
| 2     | T_SHARE | MEMBERID<br>YEARID, LINEID, TRANTYPE, DUEAMT<br>TRANDATE, BALANCEAMT, ISSTATUS | PRIMARY KEY |
| 3     | M_DIV   | YEARID<br>D_RATE, ISSTATUS   | PRIMARY KEY |
| 4     | T_DIV   | MERBERID, YEAR<br>D_AMT  | PRIMARY KEY |

#### วิธีการตรวจสอบ

1. ระบุอัตราปันผลของปีการตรวจสอบใน DIALOG ตามเงื่อนไขที่ต้องการตรวจสอบ
2. คำสั่ง EXTRACT, DEFINE FIELD, JOIN, MERGE เพื่อดึงข้อมูลรายการคำนวณเงินปันผลของสมาชิก
3. คำสั่ง SUMMARIZE สรุปรายการการคำนวณเงินปันผลของสมาชิก เพื่อนำไปเปรียบเทียบกับการคำนวณเงินปันผลของสมาชิกโดยโปรแกรมระบบสมาชิกและหุ้น และระบบเงินให้กู้

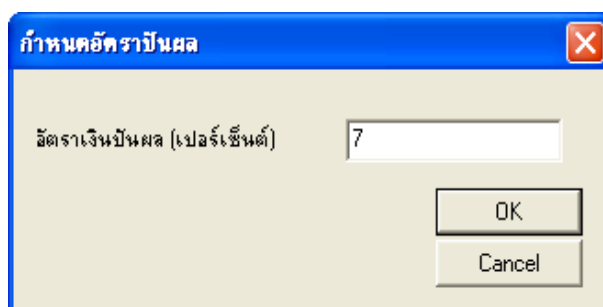


เลือกเมนู Application ➤ ตรวจสอบระบบเงินปันผลและเงินเฉลี่ยคืน ➤ ตรวจสอบเงินปันผลและเงินเฉลี่ยคืน ➤ ตรวจสอบการคำนวณเงินปันผล



รูปที่ 2 - 48 เมนูตรวจสอบการคำนวณเงินปันผล

กำหนดอัตราเงินปันผล ตามมติที่คณะกรรมการสหกรณ์ได้เลือกอัตราเงินปันผล เพื่อทำการคำนวณเงินปันผล โดยระบุหน่วยเป็นเปอร์เซ็นต์ ดังรูปที่ 2 - 49 กำหนดอัตราเงินปันผล

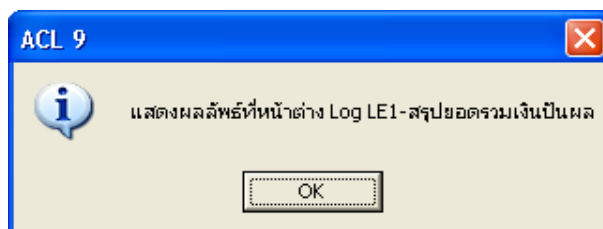


รูปที่ 2 - 49 กำหนดอัตราเงินปันผล

## ผลลัพธ์จากการประมวลผล

### ก. วิธีการดูผลลัพธ์

- ผลลัพธ์แสดงการคำนวณเงินปันผลในปีการตรวจสอบ ที่หน้าต่าง Log LE1-สรุปยอดรวมเงินปันผล ซึ่งจะแสดงรายการการคำนวณยอดเงินปันผลของสมาชิกรายคนที่ได้รับเงินปันผลในปีการตรวจสอบ
- กรณีต้องการดูผลสรุปให้เลือก Tab Log เพื่อดูผลลัพธ์ การคำนวณเงินปันผลรายกลุ่มในปีการตรวจสอบ
- Double Click ที่คำสั่ง Summarize ดังรูปที่ 2 - 50 แสดงการคำนวณเงินปันผลรายกลุ่มในปีการตรวจสอบ



| กลุ่ม | เงินปันผลประเภทเงินปันผล | เงินปันผลประเภทเงินปันผล | เงินปันผลประเภทเงินปันผล | Count |
|-------|--------------------------|--------------------------|--------------------------|-------|
| 0001  | 87,816.78                | 87,816.78                | 0.00                     | 81    |
| 0002  | 146,789.81               | 146,789.81               | 0.00                     | 93    |
| 0003  | 88,943.89                | 88,943.89                | 0.00                     | 70    |
| 0004  | 88,902.01                | 88,902.01                | 0.00                     | 67    |
| 0005  | 22,449.82                | 22,449.82                | 0.00                     | 87    |
| 0006  | 88,929.03                | 88,929.03                | 0.00                     | 40    |
| 0007  | 41,609.76                | 41,609.76                | 0.00                     | 29    |
| 0008  | 78,842.28                | 78,842.28                | 0.00                     | 61    |
| 0009  | 28,766.48                | 28,766.48                | 0.00                     | 41    |
| 0010  | 82,819.17                | 82,819.17                | 0.00                     | 88    |
| 0011  | 93,122.13                | 93,122.13                | 0.00                     | 87    |
| 0012  | 88,761.98                | 88,761.98                | 0.00                     | 81    |
| 0013  | 66,007.69                | 66,007.69                | 0.00                     | 86    |
| 0014  | 26,336.44                | 26,336.44                | 0.00                     | 59    |
| 0015  | 232,217.37               | 232,217.37               | 0.00                     | 61    |
| 0016  | 31,327.86                | 31,327.86                | 0.00                     | 41    |
| 0017  | 46.50                    | 46.50                    | 0.00                     | 6     |

รูปที่ 2 - 50 สรุปผลการคำนวณเงินปันผลรายกลุ่มในปีการตรวจสอบ

## ข. การแสดงผลลัพธ์

- ในกรณีที่ต้องการทราบรายละเอียดของการคำนวณเงินปันผลรายกลุ่ม ให้ Click ที่รหัสกลุ่มสหกรณ์ แสดงตัวอักษรที่ฟ้าเป็น Hyperlink โปรแกรมจะแสดงรายละเอียดของการคำนวณเงินปันผลตามกลุ่มที่เลือก ที่ Tab รายงานการคำนวณเงินปันผล ดังรูปที่ 2 - 51 แสดงผลการคำนวณเงินปันผลรายกลุ่มในปีการตรวจสอบ

| กลุ่ม | รหัสกลุ่ม | ชื่อ      | ประเภท | จำนวนเงินปันผล | จำนวนเงินปันผลต่อหุ้น | จำนวนเงินปันผลต่อหุ้น/จำนวน | จำนวนเงินปันผลต่อหุ้น/จำนวน | จำนวนเงินปันผลต่อหุ้น/จำนวน | จำนวนเงินปันผลต่อหุ้น/จำนวน |
|-------|-----------|-----------|--------|----------------|-----------------------|-----------------------------|-----------------------------|-----------------------------|-----------------------------|
| 2     | 0001      | 000000026 | สมาชิก | 2555           | 200.00000             | 7.00000                     | 7                           | 14.00                       | 000000026                   |
| 3     | 0001      | 000000030 | สมาชิก | 2555           | 50.00000              | 7.00000                     | 7                           | 3.50                        | 000000030                   |
| 4     | 0001      | 000000032 | สมาชิก | 2555           | 1500.00000            | 7.00000                     | 7                           | 105.00                      | 000000032                   |
| 5     | 0001      | 000000034 | สมาชิก | 2555           | 300.00000             | 7.00000                     | 7                           | 21.00                       | 000000034                   |
| 78    | 0001      | 00000511  | สมาชิก | 2555           | 78400.00000           | 7.00000                     | 7                           | 5465.62                     | 00000511                    |
| 97    | 0001      | 00000644  | สมาชิก | 2555           | 200.00000             | 7.00000                     | 7                           | 14.00                       | 00000644                    |
| 122   | 0001      | 00000740  | สมาชิก | 2555           | 33000.00000           | 7.00000                     | 7                           | 2310.00                     | 00000740                    |
| 179   | 0001      | 00001015  | สมาชิก | 2555           | 50.00000              | 7.00000                     | 7                           | 3.50                        | 00001015                    |
| 185   | 0001      | 00001055  | สมาชิก | 2555           | 50.00000              | 7.00000                     | 7                           | 3.50                        | 00001055                    |
| 186   | 0001      | 00001058  | สมาชิก | 2555           | 50.00000              | 7.00000                     | 7                           | 3.50                        | 00001058                    |
| 187   | 0001      | 00001064  | สมาชิก | 2555           | 50.00000              | 7.00000                     | 7                           | 3.50                        | 00001064                    |
| 188   | 0001      | 00001067  | สมาชิก | 2555           | 50.00000              | 7.00000                     | 7                           | 3.50                        | 00001067                    |
| 109   | 0001      | 00001070  | สมาชิก | 2555           | 70600.00000           | 7.00000                     | 7                           | 4070.76                     | 00001070                    |
| 190   | 0001      | 00001072  | สมาชิก | 2555           | 50.00000              | 7.00000                     | 7                           | 3.50                        | 00001072                    |
| 191   | 0001      | 00001075  | สมาชิก | 2555           | 40000.00000           | 7.00000                     | 7                           | 2800.00                     | 00001075                    |
| 240   | 0001      | 00001238  | สมาชิก | 2555           | 300.00000             | 7.00000                     | 7                           | 21.00                       | 00001238                    |
| 249   | 0001      | 00001243  | สมาชิก | 2555           | 49660.00000           | 7.00000                     | 7                           | 3476.20                     | 00001243                    |
| 266   | 0001      | 00001407  | สมาชิก | 2555           | 710.00000             | 7.00000                     | 7                           | 49.70                       | 00001407                    |
| 276   | 0001      | 00001490  | สมาชิก | 2555           | 330.00000             | 7.00000                     | 7                           | 24.50                       | 00001490                    |
| 283   | 0001      | 00001555  | สมาชิก | 2555           | 17100.00000           | 7.00000                     | 7                           | 1197.00                     | 00001555                    |
| 460   | 0001      | 00002213  | สมาชิก | 2555           | 82500.00000           | 7.00000                     | 7                           | 5925.00                     | 00002213                    |
| 470   | 0001      | 00002260  | สมาชิก | 2555           | 50.00000              | 7.00000                     | 7                           | 3.50                        | 00002260                    |
| 519   | 0001      | 00002393  | สมาชิก | 2555           | 50.00000              | 7.00000                     | 7                           | 3.50                        | 00002393                    |
| 544   | 0001      | 00002468  | สมาชิก | 2555           | 2580.00000            | 7.00000                     | 7                           | 180.60                      | 00002468                    |
| 577   | 0001      | 00002579  | สมาชิก | 2555           | 6560.00000            | 7.00000                     | 7                           | 459.20                      | 00002579                    |
| 610   | 0001      | 00002684  | สมาชิก | 2555           | 17100.00000           | 7.00000                     | 7                           | 1197.00                     | 00002684                    |
| 614   | 0001      | 00002701  | สมาชิก | 2555           | 50.00000              | 7.00000                     | 7                           | 3.50                        | 00002701                    |
| 620   | 0001      | 00002709  | สมาชิก | 2555           | 50.00000              | 7.00000                     | 7                           | 3.50                        | 00002709                    |
| 633   | 0001      | 00002745  | สมาชิก | 2555           | 27450.00000           | 7.00000                     | 7                           | 1921.50                     | 00002745                    |
| 639   | 0001      | 00002757  | สมาชิก | 2555           | 300.00000             | 7.00000                     | 7                           | 21.00                       | 00002757                    |
| 703   | 0001      | 00002911  | สมาชิก | 2555           | 350.00000             | 7.00000                     | 7                           | 24.50                       | 00002911                    |

รูปที่ 2 - 51 แสดงผลการคำนวณเงินปันผลในปีการตรวจสอบ

## 2.2 เมนู : ตรวจสอบการจ่ายเงินปันผลเป็นเงินสด

รหัส Script : LE2

### วัตถุประสงค์การตรวจสอบ

เพื่อพิสูจน์การจ่ายเงินปันผลเป็นเงินสด เป็นไปอย่างถูกต้องและครบถ้วน ตรงตามงวดการตรวจสอบหรือไม่

### หลักฐานที่ใช้ประกอบการตรวจสอบ

1. รายงานสรุปใบสำคัญจ่าย ประเภทจ่ายเงินปันผลและเฉลี่ยคืนเป็นเงินสด

### Table & Field ที่ใช้ในการตรวจสอบ

| ลำดับ | Table    | Field Name   | Remark      |
|-------|----------|--|-------------|
| 1     | T_RECPAY | DIVYEAR, GROUPID<br>TRANTYPE, RECPAYID, TRANDATE,<br>ISSTATUS                                      | PRIMARY KEY |
| 2     | T_DIV    | YEARID, GROUPID<br>MEMBERID, D_RATE, D_AMT, A_AMT,<br>D_ADJUST, A_ADJUST, MONEYPYTYPE,<br>ISSTATUS | PRIMARY KEY |
| 3     | MEMBER   | MEMBC<br>MEMBN, MEMBS  | PRIMARY KEY |

### วิธีการตรวจสอบ

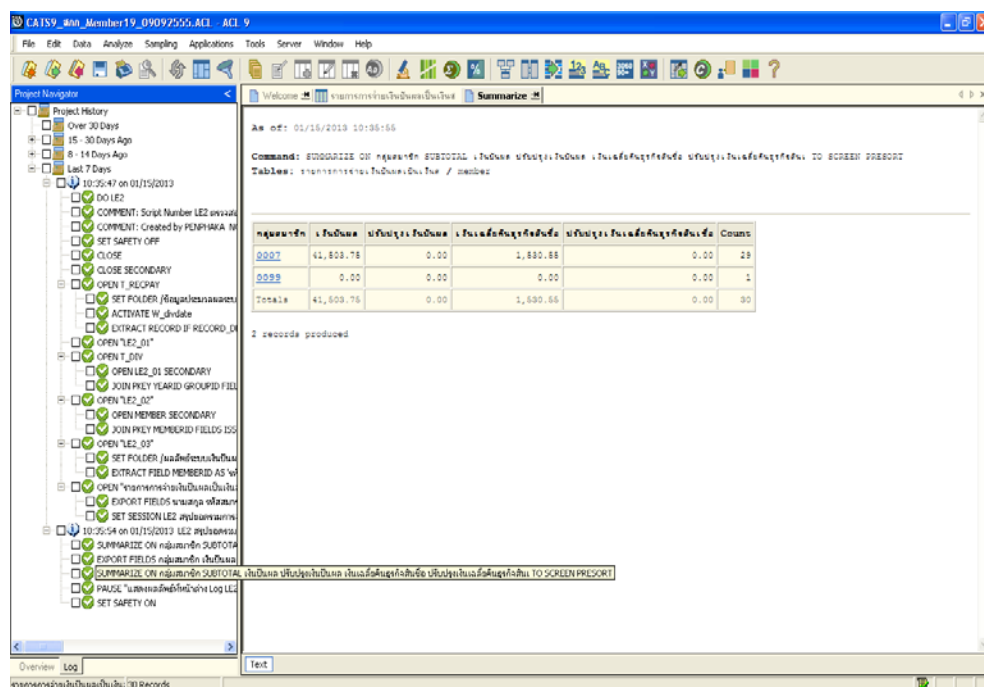
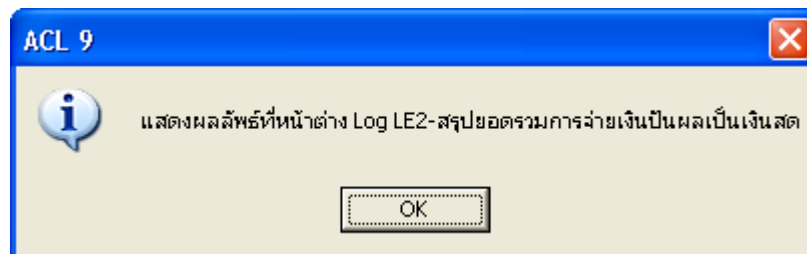
1. คำสั่ง EXTRACT, JOIN เพื่อดึงข้อมูลรายการการจ่ายเงินปันผลเป็นเงินสด
2. คำสั่ง SUMMARIZE เพื่อสรุปรายการการจ่ายเงินปันผลเป็นเงินสดของกลุ่มสมาชิก



## ผลลัพธ์จากการประมวลผล

### ก. วิธีการดูผลลัพธ์

- ผลลัพธ์แสดงการจ่ายเงินปันผลและเฉลี่ยคืนเป็นเงินสดในปีการตรวจสอบ ที่หน้าต่าง Log LE2-สรุปยอดรวมการจ่ายเงินปันผลเป็นเงินสด ซึ่งจะแสดงรายการสมาชิกที่ได้รับเงินปันผลและเฉลี่ยคืนเป็นเงินสด
- กรณีต้องการดูผลสรุปให้เลือก Tab Log เพื่อดูผลลัพธ์ การจ่ายเงินปันผลและเฉลี่ยคืนเป็นเงินสดรายกลุ่มในปีการตรวจสอบ
- Double Click ที่คำสั่ง Summarize ดังรูปที่ 2 - 53 แสดงการจ่ายเงินปันผลเป็นเงินสดรายกลุ่มในปีการตรวจสอบ



รูปที่ 2 - 53 แสดงการจ่ายเงินปันผลเป็นเงินสดในปีการตรวจสอบ

## ข. การแสดงผลลัพธ์

- ในกรณีที่ต้องการทราบรายละเอียดของการคำนวณเงินปันผลรายกลุ่ม ให้ Click ที่รหัสกลุ่มสหกรณ์ แสดงตัวอักษรที่ฟ้าเป็น Hyperlink โปรแกรมจะแสดงรายละเอียดของการคำนวณเงินปันผลตามกลุ่มที่เลือก ที่ Tab รายงานการคำนวณเงินปันผล ดังรูปที่ 2 - 51 แสดงผลการคำนวณเงินปันผลรายกลุ่มในปีการตรวจสอบ

| รหัสนิติบุคคล | ชื่อ    | นามสกุล | สถานะ | ปีคำนวณเงินปันผล | กลุ่มสมาชิก | เลขที่ใบเสร็จ | ปีส่งมอบใบเสร็จ | วันที่ประมวลผลการคำนวณเงินปันผล | ประเภทเงิน |
|---------------|---------|---------|-------|------------------|-------------|---------------|-----------------|---------------------------------|------------|
| 00000133      | อ.เจษฎา | อ.เจษฎา | Y     | 2555             | 0007        | 56PAY00001    | 19112555        | PAY                             | C          |
| 00000135      | อ.นริศ  | อ.นริศ  | Y     | 2555             | 0007        | 56PAY00001    | 19112555        | PAY                             | C          |
| 00000141      | อ.นริศ  | อ.นริศ  | Y     | 2555             | 0007        | 56PAY00001    | 19112555        | PAY                             | C          |
| 00001799      | อ.นริศ  | อ.นริศ  | Y     | 2555             | 0007        | 56PAY00001    | 19112555        | PAY                             | C          |
| 00001800      | อ.นริศ  | อ.นริศ  | Y     | 2555             | 0007        | 56PAY00001    | 19112555        | PAY                             | C          |
| 00001801      | อ.นริศ  | อ.นริศ  | Y     | 2555             | 0007        | 56PAY00001    | 19112555        | PAY                             | C          |
| 00001803      | อ.นริศ  | อ.นริศ  | Y     | 2555             | 0007        | 56PAY00001    | 19112555        | PAY                             | C          |
| 00001806      | อ.นริศ  | อ.นริศ  | Y     | 2555             | 0007        | 56PAY00001    | 19112555        | PAY                             | C          |
| 00001810      | อ.นริศ  | อ.นริศ  | Y     | 2555             | 0007        | 56PAY00001    | 19112555        | PAY                             | C          |
| 00006760      | อ.นริศ  | อ.นริศ  | Y     | 2555             | 0007        | 56PAY00001    | 19112555        | PAY                             | C          |
| 00006761      | อ.นริศ  | อ.นริศ  | Y     | 2555             | 0007        | 56PAY00001    | 19112555        | PAY                             | C          |
| 00006795      | อ.นริศ  | อ.นริศ  | Y     | 2555             | 0007        | 56PAY00001    | 19112555        | PAY                             | C          |
| 00006806      | อ.นริศ  | อ.นริศ  | Y     | 2555             | 0007        | 56PAY00001    | 19112555        | PAY                             | C          |
| 00006851      | อ.นริศ  | อ.นริศ  | Y     | 2555             | 0007        | 56PAY00001    | 19112555        | PAY                             | C          |
| 00006904      | อ.นริศ  | อ.นริศ  | Y     | 2555             | 0007        | 56PAY00001    | 19112555        | PAY                             | C          |
| 00007060      | อ.นริศ  | อ.นริศ  | Y     | 2555             | 0007        | 56PAY00001    | 19112555        | PAY                             | C          |
| 00007259      | อ.นริศ  | อ.นริศ  | Y     | 2555             | 0007        | 56PAY00001    | 19112555        | PAY                             | C          |
| 00007305      | อ.นริศ  | อ.นริศ  | Y     | 2555             | 0007        | 56PAY00001    | 19112555        | PAY                             | C          |
| 00007519      | อ.นริศ  | อ.นริศ  | Y     | 2555             | 0007        | 56PAY00001    | 19112555        | PAY                             | C          |
| 00007981      | อ.นริศ  | อ.นริศ  | Y     | 2555             | 0007        | 56PAY00001    | 19112555        | PAY                             | C          |
| 00007982      | อ.นริศ  | อ.นริศ  | Y     | 2555             | 0007        | 56PAY00001    | 19112555        | PAY                             | C          |
| 00007992      | อ.นริศ  | อ.นริศ  | Y     | 2555             | 0007        | 56PAY00001    | 19112555        | PAY                             | C          |
| 00007993      | อ.นริศ  | อ.นริศ  | Y     | 2555             | 0007        | 56PAY00001    | 19112555        | PAY                             | C          |
| 00008120      | อ.นริศ  | อ.นริศ  | Y     | 2555             | 0007        | 56PAY00001    | 19112555        | PAY                             | C          |
| 00008150      | อ.นริศ  | อ.นริศ  | Y     | 2555             | 0007        | 56PAY00001    | 19112555        | PAY                             | C          |
| 00008157      | อ.นริศ  | อ.นริศ  | Y     | 2555             | 0007        | 56PAY00001    | 19112555        | PAY                             | C          |
| 00008163      | อ.นริศ  | อ.นริศ  | Y     | 2555             | 0007        | 56PAY00001    | 19112555        | PAY                             | C          |
| 00008259      | อ.นริศ  | อ.นริศ  | Y     | 2555             | 0007        | 56PAY00001    | 19112555        | PAY                             | C          |
| 00008356      | อ.นริศ  | อ.นริศ  | Y     | 2555             | 0007        | 56PAY00001    | 19112555        | PAY                             | C          |

รูปที่ 2 - 54 แสดงผลการจ่ายเงินปันผลเป็นเงินสดในปีการตรวจสอบ

## 2.3 เมนู : การปรับปรุงเงินปันผลและเงินเฉลี่ยคืน

รหัส Script : LE3

### วัตถุประสงค์การตรวจสอบ

เพื่อพิสูจน์การปรับปรุงเงินปันผลและเงินเฉลี่ยคืน เป็นไปอย่างถูกต้องและครบถ้วน ตรงตามงวดการตรวจสอบหรือไม่

### หลักฐานที่ใช้ประกอบการตรวจสอบ

1. รายงานการปรับปรุงเงินปันผลและเงินเฉลี่ยคืน

### Table & Field ที่ใช้ในการตรวจสอบ

| ลำดับ | Table | Field Name  | Remark      |
|-------|-------|---|-------------|
| 1     | T_DIV | YEARID<br>D_AMT, D_ADJUST, A_AMT, A_ADJUST<br>MEMBERID, ISSTATUS, GROUPID,<br>D_RATE, A_RATE, D_AMT, A_AMT, | PRIMARY KEY |

### วิธีการตรวจสอบ

1. คำสั่ง EXTRACT, DEFINE FIELD เพื่อดึงข้อมูลรายการปรับปรุงเงินปันผลและเงินเฉลี่ยคืนของสมาชิก

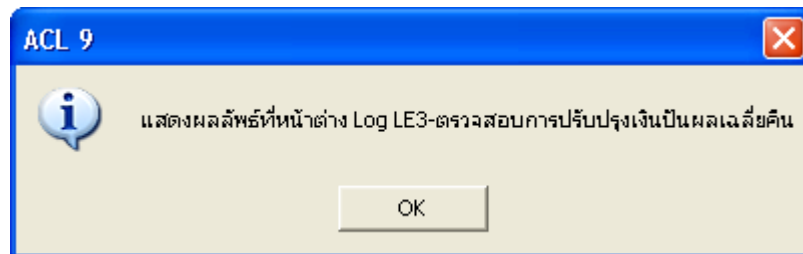




## ผลลัพธ์จากการประมวลผล

ก. วิธีการดูแลผลลัพธ์

- ผลลัพธ์แสดงการปรับปรุงเงินปันผลและเฉลี่ยคืนในการตรวจสอบ ที่หน้าต่าง Log LE3-ตรวจสอบการปรับปรุงเงินปันผลและเงินเฉลี่ยคืน



รูปที่ 2 - 56 เมนูตรวจสอบการปรับปรุงเงินปันผลและเฉลี่ยคืน

### ข. การแสดงผลลัพธ์

- แสดงรายการการปรับปรุงเงินปันผลและเฉลี่ยคืนของสมาชิกในปีการตรวจสอบ ที่หน้าต่าง  
การปรับปรุงเงินปันผลและเงินเฉลี่ยคืน

[illegible]

รูปที่ 2 - 57 แสดงผลการปรับปรุงเงินปันผลและเฉลี่ยคืน

## 2.4 เมนู : สรุปการจ่ายเงินปันผลแต่ละประเภท

รหัส Script : LE4

### วัตถุประสงค์การตรวจสอบ

เพื่อพิสูจน์การจ่ายเงินปันผลแต่ละประเภท เป็นไปอย่างถูกต้องและครบถ้วน ตรงตามงวดการตรวจสอบหรือไม่

### หลักฐานที่ใช้ประกอบการตรวจสอบ

1. รายงานสรุปใบสำคัญจ่าย

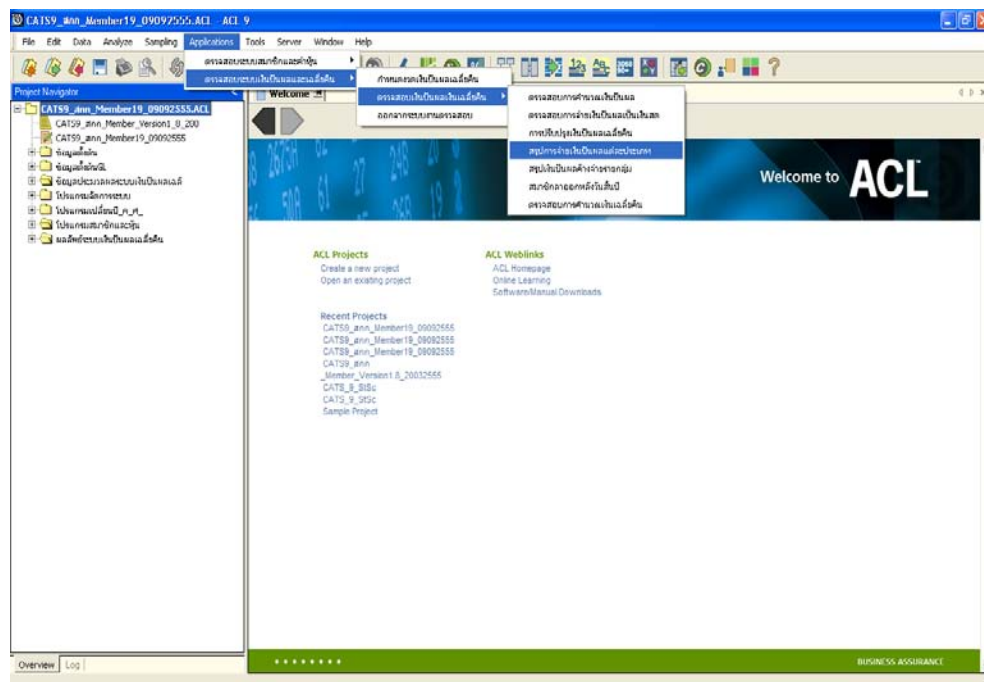
### Table & Field ที่ใช้ในการตรวจสอบ

| ลำดับ | Table       | Field Name   | Remark      |
|-------|-------------|--|-------------|
| 1     | T_DIV       | YEARID, MEMBERID<br>GROUPID, ISSTATUS, D_AMT, A_AMT,<br>RECEIVEDATE, D_ADJUST, A_ADJUST,<br>MONEYTYPE NETBALANCE, REFERID, | PRIMARY KEY |
| 2     | T_RECPAY    | RECPAYID<br>DIVYEAR, GROUPID, MONEYTYPE,<br>ISSTATUS, TOTAMT, TRANDATE,<br>TRANSTYPE                                       | PRIMARY KEY |
| 3     | T_DIVDEP    | YEARID, MEMBERID<br>SHAREAMT, DEPAMT, ISSTATUS,<br>ISSTATUS  | PRIMARY KEY |
| 4     | T_RECPAHY_D | RECPAYID<br>LINEID, MEMBERID, DEUAMT, REXPID   | PRIMARY KEY |
| 5     | MEMBER      | MEMBC<br>MEMBN, MEMBS  | PRIMARY KEY |

### วิธีการตรวจสอบ

1. คำสั่ง EXTRACT, DEFINE FIELD, JOIN, MERGE เพื่อดึงข้อมูลรายการจ่ายเงินปันผลแต่ละประเภทในปีการตรวจสอบ
2. คำสั่ง SUMMARIZE สรุปการจ่ายเงินปันผลแต่ละประเภท

เลือกเมนู Application ➤ ตรวจสอบระบบเงินปันผลและเงินเฉลี่ยคืน ➤ ตรวจสอบเงินปันผลและเงินเฉลี่ยคืน ➤ สรุปการจ่ายเงินปันผลแต่ละประเภท

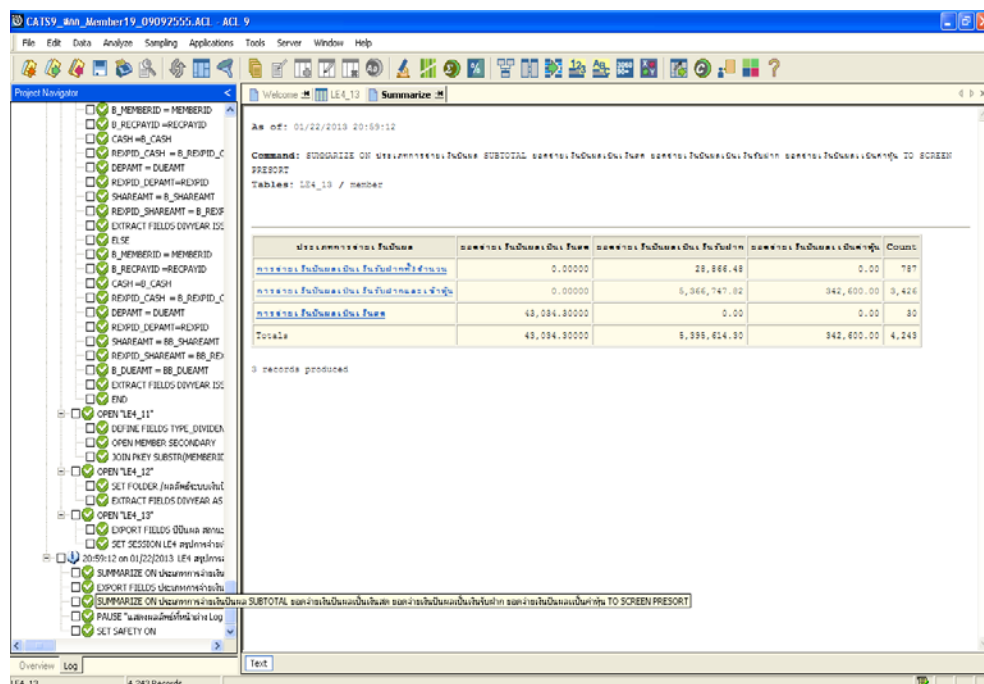
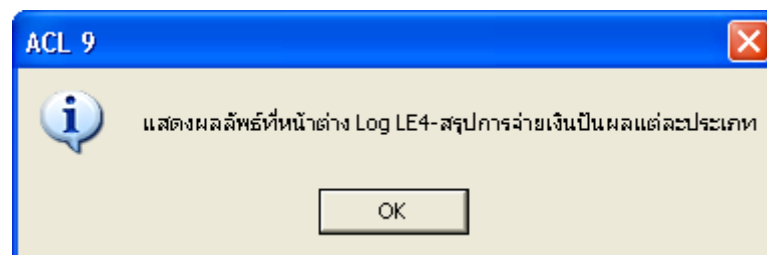


รูปที่ 2 - 58 เมนูสรุปการจ่ายเงินปันผลแต่ละประเภท

## ผลลัพธ์จากการประมวลผล

### ก. วิธีการดูผลลัพธ์

- ผลลัพธ์แสดงการจ่ายเงินปันผลและเฉลี่ยคืนแต่ละประเภทในปีการตรวจสอบ ที่หน้าต่าง Log LE4-สรุปการจ่ายเงินปันผลและเฉลี่ยคืนแต่ละประเภท
- กรณีต้องการดูผลสรุปให้เลือก Tab Log เพื่อดูผลลัพธ์ การจ่ายเงินปันผลแต่ละประเภทในปีการตรวจสอบ
- Double Click ที่คำสั่ง Summarize ดังรูปที่ 2 - 59 แสดงการจ่ายเงินปันผลแต่ละประเภทในปีการตรวจสอบ



รูปที่ 2 - 59 เมนูตรวจสอบการจ่ายเงินปันผลแต่ละประเภท

## ข. การแสดงผลลัพธ์

- ในกรณีที่ต้องการทราบรายละเอียดของการจ่ายเงินปันผลแต่ละประเภท ให้ Click ที่ประเภทการจ่ายเงินปันผล ได้แก่ การจ่ายเงินปันผลเป็นเงินรับฝากทั้งจำนวน การจ่ายเงินปันผลเป็นเงินรับฝากและเข้าหุ้น หรือ การจ่ายเงินปันผลเป็นเงินสด แสดงตัวอักษรที่ฟ้าเป็น Hyperlink โปรแกรมจะแสดงรายการสมาชิกตามประเภทของการจ่ายเงินปันผลที่เลือก ที่ Tab LE4-13 ดังรูปที่ 2 - 60 แสดงผลการจ่ายเงินปันผลแต่ละประเภทในปีการตรวจสอบ

| รหัสนิติ | สถานะ | รหัสสมาชิก | ชื่อ     | นามสกุล | กลุ่มอาชีพ | เลขที่ใบเสร็จ | วันที่ใบเสร็จ | ยอดจ่าย, ใบเสร็จ, ใบฝาก | รายการจ่าย, ใบฝาก |
|----------|-------|------------|----------|---------|------------|---------------|---------------|-------------------------|-------------------|
| 16       | 2555  | Y          | 00000132 | ส.อ.อ.  | สหกรณ์     | 0007          | 56PAT00001    | 19112555                | 17,50000 PDV      |
| 17       | 2555  | Y          | 00000135 | อ.อ.อ.  | สหกรณ์     | 0007          | 56PAT00001    | 19112555                | 32,90000 PDV      |
| 19       | 2555  | Y          | 00000141 | อ.อ.อ.  | สหกรณ์     | 0007          | 56PAT00001    | 19112555                | 4152,91000 PDV    |
| 330      | 2555  | Y          | 00001799 | อ.อ.อ.  | สหกรณ์     | 0007          | 56PAT00001    | 19112555                | 3,50000 PDV       |
| 331      | 2555  | Y          | 00001800 | อ.อ.อ.  | สหกรณ์     | 0007          | 56PAT00001    | 19112555                | 1172,79000 PDV    |
| 332      | 2555  | Y          | 00001801 | อ.อ.อ.  | สหกรณ์     | 0007          | 56PAT00001    | 19112555                | 17,50000 PDV      |
| 333      | 2555  | Y          | 00001803 | อ.อ.อ.  | สหกรณ์     | 0007          | 56PAT00001    | 19112555                | 2000,44000 PDV    |
| 334      | 2555  | Y          | 00001806 | อ.อ.อ.  | สหกรณ์     | 0007          | 56PAT00001    | 19112555                | 3,50000 PDV       |
| 335      | 2555  | Y          | 00001810 | อ.อ.อ.  | สหกรณ์     | 0007          | 56PAT00001    | 19112555                | 21,00000 PDV      |
| 2848     | 2555  | Y          | 00006760 | อ.อ.อ.  | สหกรณ์     | 0007          | 56PAT00001    | 19112555                | 4126,18000 PDV    |
| 2849     | 2555  | Y          | 00006761 | อ.อ.อ.  | สหกรณ์     | 0007          | 56PAT00001    | 19112555                | 897,32000 PDV     |
| 2874     | 2555  | Y          | 00006795 | อ.อ.อ.  | สหกรณ์     | 0007          | 56PAT00001    | 19112555                | 1706,69000 PDV    |
| 2874     | 2555  | Y          | 00006806 | อ.อ.อ.  | สหกรณ์     | 0007          | 56PAT00001    | 19112555                | 3471,94000 PDV    |
| 2896     | 2555  | Y          | 00006851 | อ.อ.อ.  | สหกรณ์     | 0007          | 56PAT00001    | 19112555                | 4714,26000 PDV    |
| 2966     | 2555  | Y          | 00006984 | อ.อ.อ.  | สหกรณ์     | 0007          | 56PAT00001    | 19112555                | 1516,47000 PDV    |
| 3020     | 2555  | Y          | 00007060 | อ.อ.อ.  | สหกรณ์     | 0007          | 56PAT00001    | 19112555                | 3128,80000 PDV    |
| 3161     | 2555  | Y          | 00007259 | อ.อ.อ.  | สหกรณ์     | 0007          | 56PAT00001    | 19112555                | 1648,82000 PDV    |
| 3193     | 2555  | Y          | 00007305 | อ.อ.อ.  | สหกรณ์     | 0007          | 56PAT00001    | 19112555                | 2893,97000 PDV    |
| 3336     | 2555  | Y          | 00007819 | อ.อ.อ.  | สหกรณ์     | 0007          | 56PAT00001    | 19112555                | 1768,93000 PDV    |
| 3717     | 2555  | Y          | 00007981 | อ.อ.อ.  | สหกรณ์     | 0007          | 56PAT00001    | 19112555                | 1043,91000 PDV    |
| 3716     | 2555  | Y          | 00007982 | อ.อ.อ.  | สหกรณ์     | 0007          | 56PAT00001    | 19112555                | 31,50000 PDV      |
| 3736     | 2555  | Y          | 00007992 | อ.อ.อ.  | สหกรณ์     | 0007          | 56PAT00001    | 19112555                | 1943,60000 PDV    |
| 3727     | 2555  | Y          | 00007993 | อ.อ.อ.  | สหกรณ์     | 0007          | 56PAT00001    | 19112555                | 1011,83000 PDV    |
| 3833     | 2555  | Y          | 00008120 | อ.อ.อ.  | สหกรณ์     | 0007          | 56PAT00001    | 19112555                | 1063,66000 PDV    |
| 3862     | 2555  | Y          | 00008150 | อ.อ.อ.  | สหกรณ์     | 0007          | 56PAT00001    | 19112555                | 3086,67000 PDV    |
| 3866     | 2555  | Y          | 00008157 | อ.อ.อ.  | สหกรณ์     | 0007          | 56PAT00001    | 19112555                | 35,00000 PDV      |
| 3872     | 2555  | Y          | 00008163 | อ.อ.อ.  | สหกรณ์     | 0007          | 56PAT00001    | 19112555                | 1013,00000 PDV    |
| 3965     | 2555  | Y          | 00008259 | อ.อ.อ.  | สหกรณ์     | 0007          | 56PAT00001    | 19112555                | 35,00000 PDV      |
| 4039     | 2555  | Y          | 00008335 | อ.อ.อ.  | สหกรณ์     | 0099          | 56PAT04215    | 19112555                | 0,00000 PDV       |
| 4060     | 2555  | Y          | 00008356 | อ.อ.อ.  | สหกรณ์     | 0007          | 56PAT00001    | 19112555                | 475,11000 PDV     |

รูปที่ 2 - 60 แสดงผลการจ่ายเงินปันผลแต่ละประเภทในปีการตรวจสอบ

## 2.5 เมนู : สรุปปันผลค้างจ่ายรายกลุ่ม

รหัส Script : LE5

### วัตถุประสงค์การตรวจสอบ

เพื่อพิสูจน์การจ่ายเงินปันผลและเฉลี่ยคืนรายกลุ่ม เป็นไปอย่างถูกต้องและครบถ้วน ตรงตามงวดการตรวจสอบหรือไม่

### หลักฐานที่ใช้ประกอบการตรวจสอบ

1. รายงานเงินปันผลและเฉลี่ยคืนค้างจ่าย รายงานสรุปเงินปันผลและเฉลี่ยคืนค้างจ่าย

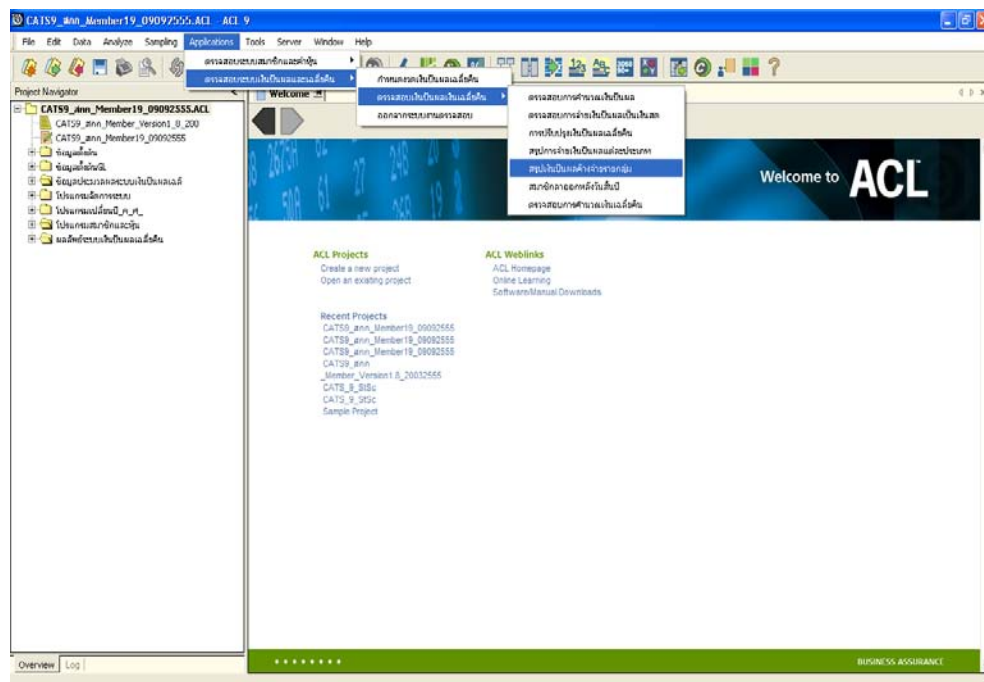
### Table & Field ที่ใช้ในการตรวจสอบ

| ลำดับ | Table  | Field Name  | Remark      |
|-------|--------|---|-------------|
| 1     | T_DIV  | YEARID, GROUPID, MEMBERID<br>D_AMT, A_AMT, ISSTATUS | PRIMARY KEY |
| 2     | SITE   | SITECODE<br>SITENAME                                | PRIMARY KEY |
| 3     | MEMBER | MEMBC<br>MEMBN, MEMBS                               | PRIMARY KEY |

### วิธีการตรวจสอบ

1. คำสั่ง EXTRACT, JOIN เพื่อดึงข้อมูลรายการค้างจ่ายเงินปันผลและเฉลี่ยคืนในปีที่ตรวจสอบ
2. คำสั่ง SUMMARIZE สรุปรายการเงินปันผลค้างจ่ายรายกลุ่มในปีที่ตรวจสอบ

เลือกเมนู Application ➤ ตรวจสอบระบบเงินปันผลและเงินเฉลี่ยคืน ➤ ตรวจสอบเงินปันผลและเงินเฉลี่ยคืน ➤ สรุปปันผลค้างจ่ายรายกลุ่ม



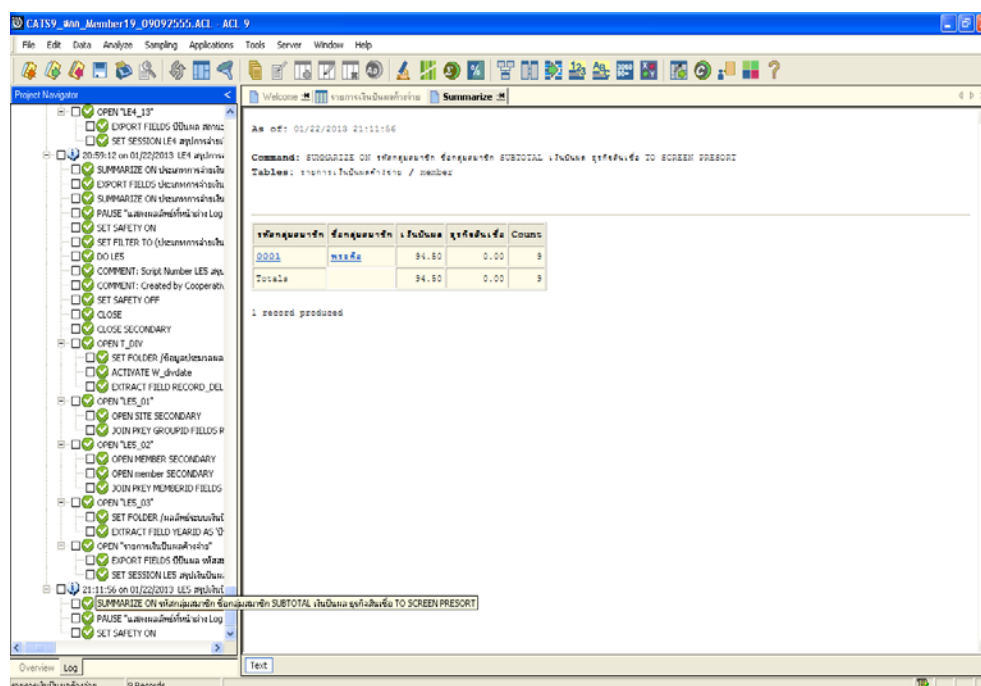
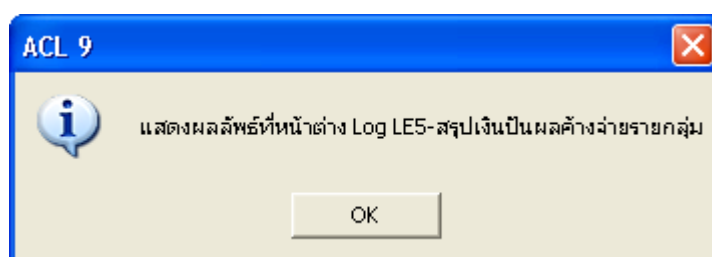
รูปที่ 2 - 61 เมนูสรุปปันผลค้างจ่ายรายกลุ่ม



## ผลลัพธ์จากการประมวลผล

### ก. วิธีการดูผลลัพธ์

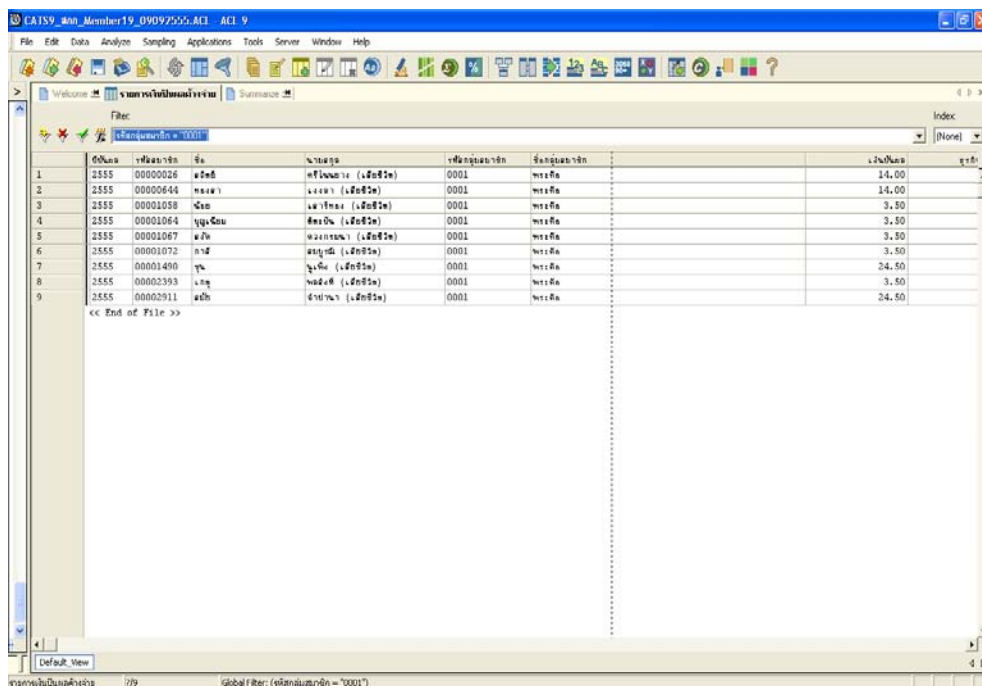
- ผลลัพธ์แสดงรายการเงินปันผลและเฉลี่ยคืนค้างจ่ายรายกลุ่มในปีการตรวจสอบที่หน้าต่าง Log LE5-สรุปปันผลค้างจ่ายรายกลุ่ม
- กรณีต้องการดูผลสรุปให้เลือก Tab Log เพื่อดูผลลัพธ์ รายการเงินปันผลและเฉลี่ยคืนค้างจ่ายรายกลุ่มในปีการตรวจสอบ
- Double Click ที่คำสั่ง Summarize ดังรูปที่ 2 - 62 รายการเงินปันผลและเฉลี่ยคืนค้างจ่ายรายกลุ่มในปีการตรวจสอบ



รูปที่ 2 - 62 เมนูตรวจสอบปันผลค้างจ่ายรายกลุ่ม

## ข. การแสดงผลลัพธ์

- ในกรณีที่ต้องการทราบรายละเอียดของเงินปันผลค้างจ่ายรายกลุ่ม ให้ Click ที่ รหัสกลุ่มสมาชิก แสดงตัวอักษรที่ฟ้าเป็น Hyperlink โปรแกรมจะแสดงรายละเอียดของรายการเงินปันผลค้างจ่ายของสมาชิกตามกลุ่มที่เลือก ที่ Tab รายการเงิน ปันผลค้างจ่าย ดังรูปที่ 2 - 63 แสดงรายการเงินปันผลค้างจ่ายรายกลุ่มในปีการตรวจสอบ



The screenshot shows the CATS\_Member19\_09092555.ACI .ACI 9 application window. The 'Filter' bar is set to 'เลือกกลุ่มสมาชิก = 10001'. The main table displays dividend arrears for group 10001. The table has columns for 'ID', 'รหัสสมาชิก', 'ชื่อ', 'นามสกุล', 'รหัสกลุ่มสมาชิก', 'ชื่อกลุ่มสมาชิก', 'เงินปันผล', and 'รวม'. The data is as follows:

| ID | รหัสสมาชิก    | ชื่อ    | นามสกุล                | รหัสกลุ่มสมาชิก | ชื่อกลุ่มสมาชิก | เงินปันผล | รวม |
|----|---------------|---------|------------------------|-----------------|-----------------|-----------|-----|
| 1  | 2555 00000026 | สมิทธิ์ | ศรีใจงาม (เอ็ดเวิร์ด)  | 0001            | พรรคคิด         | 14.00     |     |
| 2  | 2555 00000644 | พณณา    | ระยอง (เอ็ดเวิร์ด)     | 0001            | พรรคคิด         | 14.00     |     |
| 3  | 2555 00001038 | นิคม    | เอ๋ยทอง (เอ็ดเวิร์ด)   | 0001            | พรรคคิด         | 3.50      |     |
| 4  | 2555 00001064 | บุญฉิม  | ศิริอิน (เอ็ดเวิร์ด)   | 0001            | พรรคคิด         | 3.50      |     |
| 5  | 2555 00001067 | สมิทธิ์ | พวงกระเบา (เอ็ดเวิร์ด) | 0001            | พรรคคิด         | 3.50      |     |
| 6  | 2555 00001072 | ภาณี    | สมบุญดี (เอ็ดเวิร์ด)   | 0001            | พรรคคิด         | 3.50      |     |
| 7  | 2555 00001490 | ชวน     | บุญเค (เอ็ดเวิร์ด)     | 0001            | พรรคคิด         | 24.50     |     |
| 8  | 2555 00002393 | นฤช     | นอสน์ดี (เอ็ดเวิร์ด)   | 0001            | พรรคคิด         | 3.50      |     |
| 9  | 2555 00002911 | สมิทธิ์ | คำปทุม (เอ็ดเวิร์ด)    | 0001            | พรรคคิด         | 24.50     |     |

The status bar at the bottom indicates 'Global Filter: (รหัสกลุ่มสมาชิก = "10001")'.

รูปที่ 2 - 63 แสดงรายการเงินปันผลค้างจ่ายรายกลุ่มในปีการตรวจสอบ

## 2.6 เมนู : สมาชิกลาออกหลังวันสิ้นปีบัญชี

รหัส Script : LE6

### วัตถุประสงค์การตรวจสอบ

เพื่อพิสูจน์การจ่ายเงินปันผลและเฉลี่ยคืน เป็นไปอย่างถูกต้องและครบถ้วน ตรงตามงวดการตรวจสอบหรือไม่

### หลักฐานที่ใช้ประกอบการตรวจสอบ

1. รายงานอนุมัติสมาชิกขอลาออกรายกลุ่ม รายงานอนุมัติสมาชิกขอลาออกรายคน

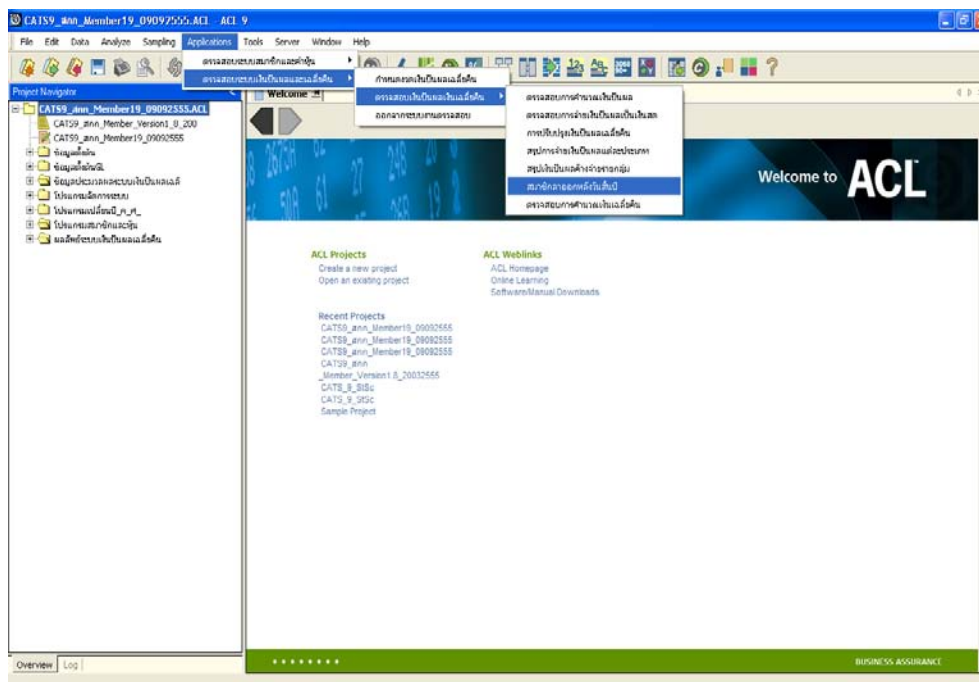
### Table & Field ที่ใช้ในการตรวจสอบ

| ลำดับ | Table  | Field Name   | Remark      |
|-------|--------|--|-------------|
| 1     | MEMBER | MEMBC<br>MEMBN, MEMBS, RESIGN_DATE,<br>ISSTATUS      | PRIMARY KEY |
| 2     | T_DIV  | YEARID, MEMBERID<br>RECEIVEDATE, NERBALANCE, REFERID | PRIMARY KEY |

### วิธีการตรวจสอบ

1. คำสั่ง EXTRACT, DEFINE FIELD, JOIN เพื่อดึงข้อมูลสมาชิกลาออกหลังวันสิ้นปีบัญชีในปีการตรวจสอบ

เลือกเมนู Application ➤ ตรวจสอบระบบเงินปันผลและเงินเฉลี่ยคืน ➤ ตรวจสอบเงินปันผลและเงินเฉลี่ยคืน ➤ สมาชิกลาออกหลังวันสิ้นปีบัญชี

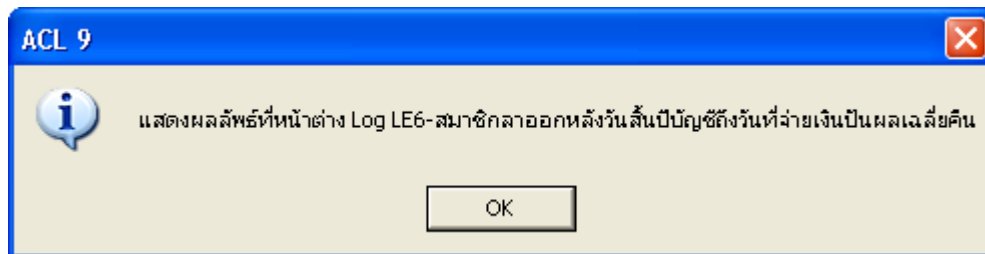


รูปที่ 2 - 64 เมนูสมาชิกลาออกหลังวันสิ้นปีบัญชี

## ผลลัพธ์จากการประมวลผล

ก. วิธีการดูแลผลลัพธ์

- ผลลัพธ์แสดงรายการสมาชิกลาออกหลังวันสิ้นปีบัญชีในปีการตรวจสอบ ที่หน้าต่าง Log LE6-สมาชิกลาออกหลังวันสิ้นปีบัญชีถึงวันที่จ่ายเงินปันผลเฉลี่ยคืน



รูปที่ 2 - 65 เมฆตรวจสอบการจ่ายเงินปันผลเป็นเงินสด

**ข. การแสดงผลลัพธ์**

- แสดงรายการการสมาชิกลาออกหลังวันสิ้นปีบัญชีในการตรวจสอบ ที่หน้าต่าง สมาชิก ลาออกหลังวันสิ้นปีบัญชีถึงวันที่จ่ายเงินปันผลเฉลี่ยคืน

File Edit Data Analyze Sampling Applications Tools Server Window Help

Project Navigator

CATS19\_mbr\_Member19\_09092555.ACL ACI 19

File:

Index: (None)

|    | ร.พ.ช. | รหัสสมาชิก | ชื่อสมาชิก | นามสกุล           | วันที่พ.บ.บังคับใช้ | เลขที่พ.บ.บังคับใช้ | สถานะ   | หมายเหตุ       |
|----|--------|------------|------------|-------------------|---------------------|---------------------|---------|----------------|
| 1  | 2555   | 000000158  | น.ส.นุช    | สุวราชสมภพ        | 19112555            | 56PAT00010          | 4375.00 | สมาชิกขาดสถานะ |
| 2  | 2555   | 000001020  | น.ส.นุช    | ทวยราษฎร์ (เสด็จ) | 19112555            | 56PAT00015          | 63.70   | สมาชิกขาดสถานะ |
| 3  | 2555   | 00000198   | อ.ช.ช.     | โรตนา             | 19112555            | 56PAT00028          | 69.30   | สมาชิกขาดสถานะ |
| 4  | 2555   | 000005006  | อ.ช.ช.     | ทวยราษฎร์         | 19112555            | 56PAT00074          | 2890.00 | สมาชิกขาดสถานะ |
| 5  | 2555   | 00000746   | อ.ช.ช.     | โรตนา             | 19112555            | 56PAT00122          | 34.30   | สมาชิกขาดสถานะ |
| 6  | 2555   | 00000777   | อ.ช.ช.     | ทวยราษฎร์         | 19112555            | 56PAT00125          | 980.00  | สมาชิกขาดสถานะ |
| 7  | 2555   | 00000815   | น.ส.นุช    | ทวยราษฎร์         | 19112555            | 56PAT00130          | 2219.00 | สมาชิกขาดสถานะ |
| 8  | 2555   | 00000962   | อ.ช.ช.     | ทวยราษฎร์         | 19112555            | 56PAT00161          | 129.50  | สมาชิกขาดสถานะ |
| 9  | 2555   | 00000985   | อ.ช.ช.     | ทวยราษฎร์         | 19112555            | 56PAT00168          | 3534.12 | สมาชิกขาดสถานะ |
| 10 | 2555   | 00001128   | อ.ช.ช.     | ทวยราษฎร์         | 19112555            | 56PAT00197          | 2152.13 | สมาชิกขาดสถานะ |
| 11 | 2555   | 00001139   | อ.ช.ช.     | ทวยราษฎร์ (เสด็จ) | 19112555            | 56PAT00200          | 62.30   | สมาชิกขาดสถานะ |
| 12 | 2555   | 00001283   | อ.ช.ช.     | ทวยราษฎร์         | 19112555            | 56PAT00238          | 2355.20 | สมาชิกขาดสถานะ |
| 13 | 2555   | 00001340   | อ.ช.ช.     | ทวยราษฎร์         | 19112555            | 56PAT00041          | 3541.00 | สมาชิกขาดสถานะ |
| 14 | 2555   | 00001370   | อ.ช.ช.     | ทวยราษฎร์         | 19112555            | 56PAT00253          | 2520.00 | สมาชิกขาดสถานะ |
| 15 | 2555   | 00001855   | อ.ช.ช.     | ทวยราษฎร์         | 19112555            | 56PAT00340          | 12.60   | สมาชิกขาดสถานะ |
| 16 | 2555   | 00001940   | อ.ช.ช.     | ทวยราษฎร์ (เสด็จ) | 19112555            | 56PAT00359          | 15.40   | สมาชิกขาดสถานะ |
| 17 | 2555   | 00001951   | อ.ช.ช.     | ทวยราษฎร์         | 19112555            | 56PAT00364          | 239.75  | สมาชิกขาดสถานะ |
| 18 | 2555   | 00001959   | อ.ช.ช.     | ทวยราษฎร์ (เสด็จ) | 19112555            | 56PAT00369          | 70.40   | สมาชิกขาดสถานะ |
| 19 | 2555   | 00001964   | อ.ช.ช.     | ทวยราษฎร์         | 19112555            | 56PAT00372          | 915.37  | สมาชิกขาดสถานะ |
| 20 | 2555   | 00002035   | อ.ช.ช.     | ทวยราษฎร์         | 19112555            | 56PAT00389          | 2705.49 | สมาชิกขาดสถานะ |
| 21 | 2555   | 00002059   | อ.ช.ช.     | ทวยราษฎร์         | 19112555            | 56PAT00395          | 81.20   | สมาชิกขาดสถานะ |
| 22 | 2555   | 00002120   | อ.ช.ช.     | ทวยราษฎร์         | 19112555            | 56PAT00409          | 1857.06 | สมาชิกขาดสถานะ |
| 23 | 2555   | 00002561   | อ.ช.ช.     | ทวยราษฎร์         | 19112555            | 56PAT00555          | 3399.84 | สมาชิกขาดสถานะ |
| 24 | 2555   | 00002700   | อ.ช.ช.     | ทวยราษฎร์ (เสด็จ) | 19112555            | 56PAT00602          | 46.90   | สมาชิกขาดสถานะ |
| 25 | 2555   | 00002817   | อ.ช.ช.     | ทวยราษฎร์         | 19112555            | 56PAT00649          | 4349.01 | สมาชิกขาดสถานะ |
| 26 | 2555   | 00002822   | อ.ช.ช.     | ทวยราษฎร์         | 19112555            | 56PAT00651          | 2721.78 | สมาชิกขาดสถานะ |
| 27 | 2555   | 00002965   | อ.ช.ช.     | ทวยราษฎร์         | 19112555            | 56PAT00711          | 2553.17 | สมาชิกขาดสถานะ |
| 28 | 2555   | 00003146   | อ.ช.ช.     | ทวยราษฎร์ (เสด็จ) | 19112555            | 56PAT00778          | 126.00  | สมาชิกขาดสถานะ |
| 29 | 2555   | 00003147   | อ.ช.ช.     | ทวยราษฎร์ (เสด็จ) | 19112555            | 56PAT00771          | 741.30  | สมาชิกขาดสถานะ |
| 30 | 2555   | 00003245   | อ.ช.ช.     | ทวยราษฎร์         | 19112555            | 56PAT00809          | 3348.83 | สมาชิกขาดสถานะ |
| 31 | 2555   | 00003246   | อ.ช.ช.     | ทวยราษฎร์         | 19112555            | 56PAT00810          | 4595.24 | สมาชิกขาดสถานะ |

Overview Log

Default View

รูปที่ 2 - 66 แสดงรายการสมาชิกลาออกหลังวันสิ้นปีบัญชีถึงวันที่จ่ายเงินปันผลเฉลี่ยคืน

## 2.7 เมนู : ตรวจสอบการคำนวณเงินเฉลี่ยคืน

รหัส Script : LE7

### วัตถุประสงค์การตรวจสอบ

เพื่อพิสูจน์การคำนวณเงินเฉลี่ยคืนของสมาชิกตามอัตราเงินเฉลี่ยคืนที่กำหนด เป็นไปอย่างถูกต้องและครบถ้วน ตรงตามงวดการตรวจสอบหรือไม่

### หลักฐานที่ใช้ประกอบการตรวจสอบ

1. รายงานประมาณการเงินปันผลและเงินเฉลี่ยคืน รายงานประมวลผลเงินปันผลและเงินเฉลี่ยคืน

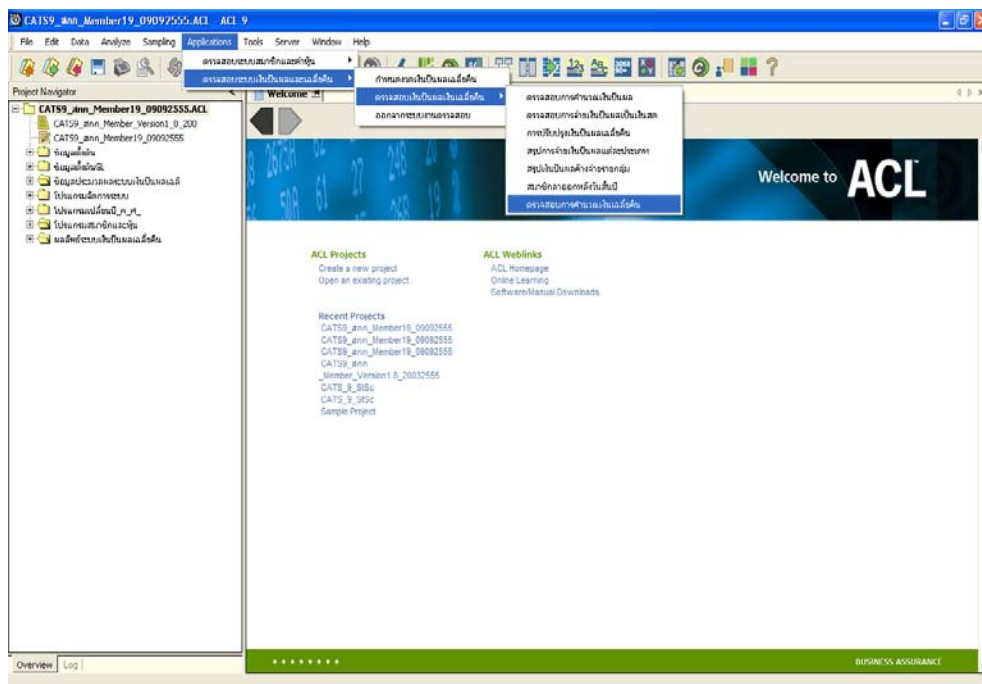
### Table & Field ที่ใช้ในการตรวจสอบ

| ลำดับ | Table        | Field Name   | Remark      |
|-------|--------------|--|-------------|
| 1     | MEMBER       | MEMBC<br>MEMBN, MEMBS, MEMBDATE<br>RESIGN_DATE                         | PRIMARY KEY |
| 2     | T_CONTRATC_D | MEMBERID<br>YEARID, TRANDATE, TRANTYPE,<br>ISSTATUS, INTDUE, INOVERDUE | PRIMARY KEY |
| 3     | T_DIV        | YEARID, MEMBERID<br>GROUPID, NETBALANCE, A_AMT                         | PRIMARY KEY |

### วิธีการตรวจสอบ

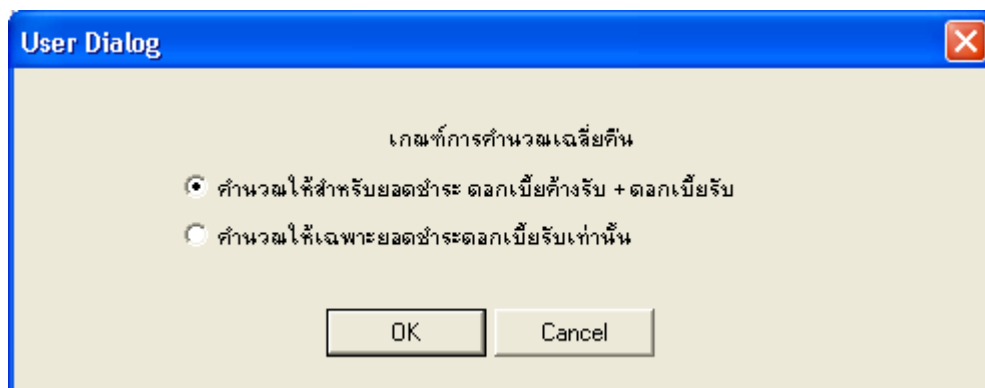
1. เลือกเกณฑ์การคำนวณเงินเฉลี่ยคืนธุรกิจสินเชื่อ
2. ระบ้อัตราเฉลี่ยคืนของปีการตรวจสอบใน DIALOG ตามเงื่อนไขที่ต้องการตรวจสอบ
3. คำสั่ง EXTRACT, DEFINE FIELD, JOIN เพื่อดึงข้อมูลรายการคำนวณเงินปันผลของสมาชิก
4. คำสั่ง SUMMARIZE สรุปรายการการคำนวณเงินเฉลี่ยคืนของสมาชิก เพื่อนำไปเปรียบเทียบกับการคำนวณเงินเฉลี่ยคืนของสมาชิกโดยโปรแกรมระบบสมาชิกและหุ้น และระบบเงินให้กู้

เลือกเมนู Application ➤ ตรวจสอบระบบเงินปันผลและเงินเฉลี่ยคืน ➤ ตรวจสอบเงินปันผลและเงินเฉลี่ยคืน ➤ ตรวจสอบการคำนวณเงินเฉลี่ยคืน



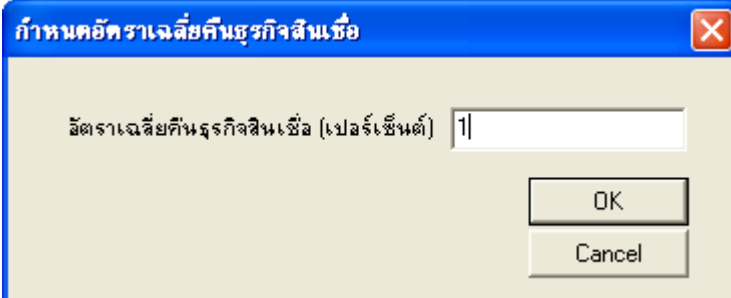
รูปที่ 2 - 67 เมนูตรวจสอบการคำนวณเงินเฉลี่ยคืนธุรกิจสินเชื่อ

เลือกเกณฑ์การคำนวณเงินเฉลี่ยคืนธุรกิจสินเชื่อ



รูปที่ 2 - 68 กำหนดเกณฑ์การคำนวณเงินเฉลี่ยคืนธุรกิจสินเชื่อ

กำหนดอัตราเงินเฉลี่ยคืนธุรกิจสินเชื่อ (เปอร์เซ็นต์) เพื่อทำการประมวลผลเงินเฉลี่ยคืน ดังรูปที่ 2 - 69 ระบุอัตราเงินเฉลี่ยคืนธุรกิจสินเชื่อ



กำหนดอัตราเงินเฉลี่ยคืนธุรกิจสินเชื่อ

อัตราเงินเฉลี่ยคืนธุรกิจสินเชื่อ (เปอร์เซ็นต์) 1

OK

Cancel

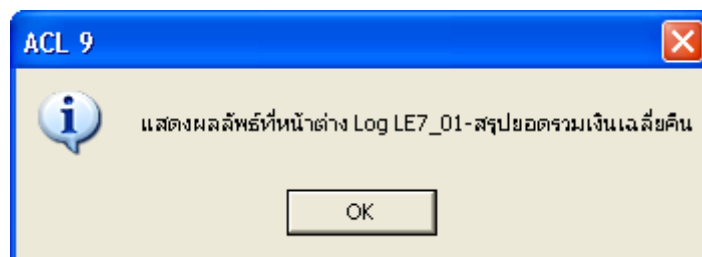
รูปที่ 2 - 69 ระบุอัตราเงินเฉลี่ยคืนธุรกิจสินเชื่อ



## ผลลัพธ์จากการประมวลผล

### ก. วิธีการดูผลลัพธ์

- ผลลัพธ์แสดงการคำนวณเงินเฉลี่ยคืนในปีการตรวจสอบ ที่หน้าต่าง Log LE1-สรุปยอดรวมเงินเฉลี่ยคืน ซึ่งจะแสดงรายการการคำนวณยอดเงินเฉลี่ยคืนของสมาชิกรายคนที่ได้รับเงินเฉลี่ยคืนในปีการตรวจสอบ
- กรณีต้องการดูผลสรุปให้เลือก Tab Log เพื่อดูผลลัพธ์ การคำนวณเงินเฉลี่ยคืนรายกลุ่มในปีการตรวจสอบ
- Double Click ที่คำสั่ง Summarize ดังรูปที่ 2 - 70 แสดงการคำนวณเงินเฉลี่ยคืนรายกลุ่มในปีการตรวจสอบ



| กลุ่มสมาชิก | เงินเฉลี่ยคืนจากหน่วย | เงินเฉลี่ยคืนจาก ACL | รวมเงินเฉลี่ยคืนจากหน่วย | Count |
|-------------|-----------------------|----------------------|--------------------------|-------|
| 0001        | 1,388.83              | 1,388.83             | 0.00                     | 61    |
| 0002        | 2,862.83              | 2,814.90             | 81.47                    | 94    |
| 0003        | 2,124.99              | 2,170.17             | 46.19                    | 70    |
| 0004        | 1,102.92              | 1,102.92             | 0.00                     | 47    |
| 0005        | 944.84                | 944.84               | 0.00                     | 57    |
| 0006        | 9,125.99              | 9,125.99             | 0.00                     | 40    |
| 0007        | 1,630.66              | 1,630.66             | 0.00                     | 29    |
| 0008        | 1,890.81              | 1,890.81             | 0.00                     | 61    |
| 0009        | 899.02                | 899.02               | 0.00                     | 41    |
| 0010        | 1,281.91              | 1,281.91             | 0.00                     | 58    |
| 0011        | 2,346.62              | 2,346.62             | 0.00                     | 87    |
| 0012        | 3,384.84              | 3,384.84             | 0.00                     | 81    |
| 0013        | 1,418.41              | 1,418.41             | 0.00                     | 59    |
| 0014        | 2,011.41              | 2,011.41             | 0.00                     | 50    |
| 0015        | 0.00                  | 0.00                 | 0.00                     | 61    |
| 0016        | 838.70                | 838.70               | 0.00                     | 41    |
| 0017        | 4,217.00              | 4,240.28             | 23.28                    | 80    |
| 0018        | 0.00                  | 0.00                 | 0.00                     | 6     |

รูปที่ 2 - 70 สรุปผลการคำนวณเงินเฉลี่ยคืนรายกลุ่มในปีการตรวจสอบ

## ข. การแสดงผลลัพธ์

- ในกรณีที่ต้องการทราบรายละเอียดของการคำนวณเงินเฉลี่ยคืนรายกลุ่ม ให้ Click ที่รหัสกลุ่มสมาชิก แสดงตัวอักษรที่ฟ้าเป็น Hyperlink โปรแกรมจะแสดงรายละเอียดของการคำนวณเงินเฉลี่ยคืนตามกลุ่มที่เลือก ที่ Tab รายงานการคำนวณเงินเฉลี่ยคืน ดังรูปที่ 2 - 71 แสดงผลการคำนวณเงินเฉลี่ยคืนรายกลุ่มในปีการตรวจสอบ

| รหัส | ชื่อสมาชิก | ชื่อ      | ประเภท             | จำนวนเงิน | จำนวนเงินเฉลี่ยคืน | จำนวนเงินเฉลี่ยคืนต่อหุ้น | จำนวนเงินเฉลี่ยคืนต่อหุ้น | จำนวนเงินเฉลี่ยคืนต่อหุ้น | จำนวนเงินเฉลี่ยคืนต่อหุ้น |
|------|------------|-----------|--------------------|-----------|--------------------|---------------------------|---------------------------|---------------------------|---------------------------|
| 2    | 0001       | 000000026 | สมาชิก (เฉลี่ยคืน) | 2555      | 200.00000          | 7.00000                   | 7                         | 14.00                     | 00000026                  |
| 3    | 0001       | 000000030 | สมาชิก (เฉลี่ยคืน) | 2555      | 50.00000           | 7.00000                   | 7                         | 3.50                      | 00000030                  |
| 4    | 0001       | 000000032 | สมาชิก (เฉลี่ยคืน) | 2555      | 1500.00000         | 7.00000                   | 7                         | 105.00                    | 00000032                  |
| 5    | 0001       | 000000034 | สมาชิก (เฉลี่ยคืน) | 2555      | 300.00000          | 7.00000                   | 7                         | 21.00                     | 00000034                  |
| 78   | 0001       | 000000511 | สมาชิก (เฉลี่ยคืน) | 2555      | 78400.00000        | 7.00000                   | 7                         | 5465.62                   | 000000511                 |
| 97   | 0001       | 000000644 | สมาชิก (เฉลี่ยคืน) | 2555      | 200.00000          | 7.00000                   | 7                         | 14.00                     | 000000644                 |
| 122  | 0001       | 000000740 | สมาชิก (เฉลี่ยคืน) | 2555      | 33000.00000        | 7.00000                   | 7                         | 2310.00                   | 000000740                 |
| 179  | 0001       | 00001015  | สมาชิก (เฉลี่ยคืน) | 2555      | 50.00000           | 7.00000                   | 7                         | 3.50                      | 00001015                  |
| 185  | 0001       | 00001055  | สมาชิก (เฉลี่ยคืน) | 2555      | 50.00000           | 7.00000                   | 7                         | 3.50                      | 00001055                  |
| 186  | 0001       | 00001058  | สมาชิก (เฉลี่ยคืน) | 2555      | 50.00000           | 7.00000                   | 7                         | 3.50                      | 00001058                  |
| 187  | 0001       | 00001064  | สมาชิก (เฉลี่ยคืน) | 2555      | 50.00000           | 7.00000                   | 7                         | 3.50                      | 00001064                  |
| 188  | 0001       | 00001067  | สมาชิก (เฉลี่ยคืน) | 2555      | 50.00000           | 7.00000                   | 7                         | 3.50                      | 00001067                  |
| 109  | 0001       | 00001070  | สมาชิก (เฉลี่ยคืน) | 2555      | 70600.00000        | 7.00000                   | 7                         | 4070.76                   | 00001070                  |
| 190  | 0001       | 00001072  | สมาชิก (เฉลี่ยคืน) | 2555      | 50.00000           | 7.00000                   | 7                         | 3.50                      | 00001072                  |
| 191  | 0001       | 00001075  | สมาชิก (เฉลี่ยคืน) | 2555      | 40000.00000        | 7.00000                   | 7                         | 2000.00                   | 00001075                  |
| 240  | 0001       | 00001230  | สมาชิก (เฉลี่ยคืน) | 2555      | 300.00000          | 7.00000                   | 7                         | 21.00                     | 00001230                  |
| 249  | 0001       | 00001242  | สมาชิก (เฉลี่ยคืน) | 2555      | 49660.00000        | 7.00000                   | 7                         | 3476.20                   | 00001242                  |
| 266  | 0001       | 00001407  | สมาชิก (เฉลี่ยคืน) | 2555      | 710.00000          | 7.00000                   | 7                         | 49.70                     | 00001407                  |
| 276  | 0001       | 00001490  | สมาชิก (เฉลี่ยคืน) | 2555      | 350.00000          | 7.00000                   | 7                         | 24.50                     | 00001490                  |
| 285  | 0001       | 00001555  | สมาชิก (เฉลี่ยคืน) | 2555      | 17100.00000        | 7.00000                   | 7                         | 1132.05                   | 00001555                  |
| 460  | 0001       | 00002213  | สมาชิก (เฉลี่ยคืน) | 2555      | 82300.00000        | 7.00000                   | 7                         | 3921.15                   | 00002213                  |
| 470  | 0001       | 00002240  | สมาชิก (เฉลี่ยคืน) | 2555      | 50.00000           | 7.00000                   | 7                         | 3.50                      | 00002240                  |
| 519  | 0001       | 00002393  | สมาชิก (เฉลี่ยคืน) | 2555      | 50.00000           | 7.00000                   | 7                         | 3.50                      | 00002393                  |
| 544  | 0001       | 00002468  | สมาชิก (เฉลี่ยคืน) | 2555      | 2580.00000         | 7.00000                   | 7                         | 180.40                    | 00002468                  |
| 577  | 0001       | 00002579  | สมาชิก (เฉลี่ยคืน) | 2555      | 6560.00000         | 7.00000                   | 7                         | 459.20                    | 00002579                  |
| 610  | 0001       | 00002684  | สมาชิก (เฉลี่ยคืน) | 2555      | 17100.00000        | 7.00000                   | 7                         | 1197.00                   | 00002684                  |
| 614  | 0001       | 00002701  | สมาชิก (เฉลี่ยคืน) | 2555      | 50.00000           | 7.00000                   | 7                         | 3.50                      | 00002701                  |
| 620  | 0001       | 00002709  | สมาชิก (เฉลี่ยคืน) | 2555      | 50.00000           | 7.00000                   | 7                         | 3.50                      | 00002709                  |
| 633  | 0001       | 00002745  | สมาชิก (เฉลี่ยคืน) | 2555      | 27450.00000        | 7.00000                   | 7                         | 1256.88                   | 00002745                  |
| 639  | 0001       | 00002757  | สมาชิก (เฉลี่ยคืน) | 2555      | 300.00000          | 7.00000                   | 7                         | 21.00                     | 00002757                  |
| 703  | 0001       | 00002911  | สมาชิก (เฉลี่ยคืน) | 2555      | 350.00000          | 7.00000                   | 7                         | 24.50                     | 00002911                  |

รูปที่ 2 - 71 แสดงผลการคำนวณเงินปันผลในปีการตรวจสอบ